



# I. Información Contable



UNIVERSIDAD TECNOLÓGICA DE CORREGIDORA

Ejercicio 2021  
ESTADO DE ACTIVIDADES

Del 01 de enero al 31 de agosto de 2021 y 2020  
(Pesos)

Concepto	2021	2020	Concepto	2021	2020
<b>INGRESOS Y OTROS BENEFICIOS</b>			<b>GASTOS Y OTRAS PERDIDAS</b>		
Ingresos de Gestión	4,634,418	2,696,683	Gastos de Funcionamiento	18,262,083	17,013,472
Impuestos	0	0	Servicios Personales	13,239,405	12,417,645
Cuotas y Aportaciones de Seguridad Social	0	0	Materiales y Suministros	773,195	844,101
Contribuciones de Mejoras	0	0	Servicios Generales	4,249,483	3,751,726
Derechos	0	0	Transferencias, Asignaciones, Subsidios y Otras Ayudas	0	176,000
Productos	47,121	68,080	Transferencias Internas y Asignaciones al Sector Público	0	0
Aprovechamientos	0	0	Transferencias al Resto del Sector Público	0	0
Ingresos por Venta de Bienes y Prestación de Servicios	4,587,297	2,628,603	Subsidios y Subvenciones	0	0
Participaciones, Aportaciones, Convenios, Incentivos Derivados de la Colaboración Fiscal, Fondos Distintos de Aportaciones, Transferencias, Asignaciones, Subsidios y Subvenciones, y Pensiones y Jubilaciones	20,381,917	16,621,331	Ayudas Sociales	0	176,000
Participaciones, Aportaciones, Convenios, Incentivos Derivados de la Colaboración Fiscal y Fondos Distintos de Aportaciones	9,680,126	7,359,442	Pensiones y Jubilaciones	0	0
Transferencias, Asignaciones, Subsidios y Subvenciones, y Pensiones y Jubilaciones	10,701,791	9,262,389	Transferencias a Fideicomisos, Mandatos y Contratos Análogos	0	0
Otros Ingresos y Beneficios	242,330	29,506	Transferencias a la Seguridad Social	0	0
Ingresos Financieros	0	0	Donativos	0	0
Incremento por Variación de Inventarios	0	0	Transferencias al Exterior	0	0
Disminución del Exceso de Estimaciones por Pérdida o Deterioro u Obsolescencia	0	0	Participaciones y Aportaciones	0	0
Disminución del Exceso de Provisiones	0	0	Participaciones	0	0
Otros Ingresos y Beneficios Varios	242,330	29,506	Aportaciones	0	0
<b>Total de Ingresos y Otros Beneficios</b>	<b>25,258,665</b>	<b>19,348,020</b>	Convenios	0	0
			Intereses, Comisiones y Otros Gastos de la Deuda Pública	0	0
			Intereses de la Deuda Pública	0	0
			Comisiones de la Deuda Pública	0	0
			Gastos de la Deuda Pública	0	0
			Costo por Coberturas	0	0
			Apoyos Financieros	0	0
			Otros Gastos y Pérdidas Extraordinarias	1,930,477	1,715,084
			Estimaciones, Depreciaciones, Deterioros, Obsolescencia y Amortizaciones	1,930,477	1,715,084
			Provisiones	0	0
			Disminución de Inventarios	0	0
			Aumento por Insuficiencia de Estimaciones por Pérdida o Deterioro y Obsolescencia	0	0
			Aumento por Insuficiencia de Provisiones	0	0
			Otros Gastos	0	0
			Inversión Pública	0	0
			Inversión Pública no Capitalizable	0	0
			<b>Total de Gastos y Otras Pérdidas</b>	<b>20,192,560</b>	<b>18,904,556</b>
			<b>Resultados del Ejercicio (Ahorro/Desahorro)</b>	<b>5,066,106</b>	<b>443,464</b>

M. en E. Arturo Adolfo Vallejo Casanueva  
RECTOR

C. P. Fabiola Velázquez Chaparro  
DIRECCIÓN DE ADMINISTRACIÓN Y FINANZAS

Bajo protesta de decir verdad declaramos que los Estados Financieros y sus notas, son razonablemente correctos y son responsabilidad del emisor.



Ejercicio 2021  
ESTADO DE SITUACIÓN FINANCIERA  
Al 31 de agosto 2021 y 2020  
(Pesos)

Concepto	2021	2020	Concepto	2021	2020
<b>ACTIVO</b>					
<b>Activo Circulante</b>					
Efectivo y Equivalentes	8,702,287	5,440,281	Cuentas por Pagar a Corto Plazo	726,511	1,696,080
Derechos a Recibir Efectivo o Equivalentes	120,660	99,980	Documentos por Pagar a Corto Plazo	0	0
Derechos a Recibir Bienes o Servicios	166,453	43,025	Porción a Corto Plazo de la Deuda Pública a Largo Plazo	0	0
Inventarios	0	0	Títulos y Valores a Corto Plazo	0	0
Almacenes	0	0	Pasivos Diferidos a Corto Plazo	0	0
Estimación por Pérdida o Deterioro de Activos Circulantes	0	0	Fondos y Bienes de Terceros en Garantía y/o Administración a Corto Plazo	0	0
Otros Activos Circulantes	0	0	Provisiones a Corto Plazo	0	0
Otros Pasivos a Corto Plazo	0	0	Otros Pasivos a Corto Plazo	0	0
<b>Total de Activos Circulantes</b>	<b>8,989,401</b>	<b>5,583,285</b>	<b>Total de Pasivos Circulantes</b>	<b>726,511</b>	<b>1,696,080</b>
<b>Activo No Circulante</b>					
Inversiones Financieras a Largo Plazo	0	0	<b>Pasivo No Circulante</b>		
Derechos a Recibir Efectivo o Equivalentes a Largo Plazo	0	0	Cuentas por Pagar a Largo Plazo	0	0
Bienes Inmuebles, Infraestructura y Construcciones en Proceso	52,053,054	52,053,054	Documentos por Pagar a Largo Plazo	0	0
Bienes Muebles	20,266,854	20,230,254	Deuda Pública a Largo Plazo	0	0
Activos Intangibles	38,679	1,516,131	Pasivos Diferidos a Largo Plazo	0	0
Depreciación, Deterioro y Amortización Acumulada de Bienes	(27,790,906)	(26,696,598)	Fondos y Bienes de Terceros en Garantía y/o en Administración a Largo Plazo	0	0
Activos Diferidos	0	0	Provisiones a Largo Plazo	0	0
Estimación por Pérdida o Deterioro de Activos no Circulantes	0	0	<b>Total de Pasivos No Circulantes</b>	<b>0</b>	<b>0</b>
Otros Activos no Circulantes	0	0	<b>Total del Pasivo</b>	<b>726,511</b>	<b>1,696,080</b>
<b>Total de Activos No Circulantes</b>	<b>44,567,682</b>	<b>47,102,841</b>	<b>HACIENDA PÚBLICA/PATRIMONIO</b>		
<b>Total del Activo</b>	<b>53,557,083</b>	<b>52,686,127</b>	Hacienda Pública/Patrimonio Contribuido	64,964,027	66,146,301
			Aportaciones	64,964,027	66,146,301
			Donaciones de Capital	0	0
			Actualización de la Hacienda Pública/Patrimonio	0	0
			Hacienda Pública/Patrimonio Generado	(12,133,455)	(15,156,255)
			Resultados del Ejercicio (Ahorro/ Desahorro)	5,066,106	443,464
			Resultados de Ejercicios Anteriores	(17,199,561)	(15,599,720)
			Revalúos	0	0
			Reservas	0	0
			Rectificaciones de Resultados de Ejercicios Anteriores	0	0
			Exceso o Insuficiencia en la Actualización de la Hacienda Pública/Patrimonio	0	0
			Resultado por Posición Monetaria	0	0
			Resultado por Tenencia de Activos no Monetarios	0	0
			<b>Total Hacienda Pública/Patrimonio</b>	<b>52,830,572</b>	<b>50,990,046</b>
			<b>Total del Pasivo y Hacienda Pública/Patrimonio</b>	<b>53,557,083</b>	<b>52,686,127</b>

*[Handwritten signatures]*

M. en E. Arturo Adolfo Vallejo Casarova  
RECTOR

C. P. Fabiola Velázquez Chaparro  
DIRECCIÓN DE ADMINISTRACIÓN Y FINANZAS

Bajo protesta de decir verdad declaramos que los Estados Financieros y sus notas, son razonablemente correctos y son responsabilidad del emisor.



UNIVERSIDAD TECNOLÓGICA DE CORREGIDORA

Ejercicio 2021  
ESTADO DE VARIACIÓN EN LA HACIENDA PÚBLICA  
Del 01 de enero al 31 de agosto de 2021  
(Pesos)

Concepto	Hacienda Pública/Patrimonio Contribuido	Hacienda Pública/Patrimonio Generado de Ejercicios Anteriores	Hacienda Pública/Patrimonio Generado del Ejercicio	Exceso o Insuficiencia en la Actualización de la Hacienda Pública / Patrimonio	Total
Hacienda Pública / Patrimonio Contribuido Neto de 2020	66,146,301	0	0	0	66,146,301
Aportaciones	66,146,301	0	0	0	66,146,301
Donaciones de Capital	0	0	0	0	0
Actualización de la Hacienda Pública/Patrimonio	0	0	0	0	0
Hacienda Pública / Patrimonio Generado Neto de 2020	0	(14,934,625)	(3,440,506)	0	(18,375,131)
Resultados del Ejercicio (Ahorro/ Desahorro)	0	0	(3,440,506)	0	(3,440,506)
Resultados de Ejercicios Anteriores	0	(14,934,625)	0	0	(14,934,625)
Revalúos	0	0	0	0	0
Reservas	0	0	0	0	0
Rectificaciones de Resultados de Ejercicios Anteriores	0	0	0	0	0
Exceso o Insuficiencia en la Actualización de la Hacienda Pública / Patrimonio Neto de 2020	0	0	0	0	0
Resultado por Posición Monetaria	0	0	0	0	0
Resultado por Tenencia de Activos no Monetarios	0	0	0	0	0
<b>Hacienda Pública/Patrimonio Neto Final 2020</b>	<b>66,146,301</b>	<b>(14,934,625)</b>	<b>(3,440,506)</b>	<b>0</b>	<b>47,771,171</b>
Cambios en la Hacienda Pública/Patrimonio Contribuido Neto de 2021	(1,182,274)	0	0	0	(1,182,274)
Aportaciones	(1,182,274)	0	0	0	(1,182,274)
Donaciones de Capital	0	0	0	0	0
Actualización de la Hacienda Pública/Patrimonio	0	0	0	0	0
Variaciones de la Hacienda Pública / Patrimonio Generado Neto de 2021	0	(2,264,935)	8,506,611	0	6,241,676
Resultados del Ejercicio (Ahorro/ Desahorro)	0	0	5,066,106	0	5,066,106
Resultados de Ejercicios Anteriores	0	(2,264,935)	3,440,506	0	1,175,570
Revalúos	0	0	0	0	0
Reservas	0	0	0	0	0
Rectificaciones de Resultados de Ejercicios Anteriores	0	0	0	0	0
Cambios en el Exceso o Insuficiencia en la Actualización de la Hacienda Pública / Patrimonio Neto de 2021	0	0	0	0	0
Resultado por Posición Monetaria	0	0	0	0	0
Resultado por Tenencia de Activos no Monetarios	0	0	0	0	0
<b>Hacienda Pública/Patrimonio Neto Final 2021</b>	<b>64,964,027</b>	<b>(17,199,561)</b>	<b>5,066,106</b>	<b>0</b>	<b>52,830,572</b>

*(Handwritten signatures)*

M. en E. Arturo Adolfo Valdejo Casanueva  
RECTOR

C. P. Fabiola Velázquez Chaparro  
DIRECCIÓN DE ADMINISTRACIÓN Y FINANZAS

Bajo protesta de decir verdad declaramos que los Estados Financieros y sus notas, son razonablemente correctos y son responsabilidad del emisor.



Concepto	ORIGEN	APLICACIÓN	Concepto	ORIGEN	APLICACIÓN
<b>ACTIVO</b>	<b>2,571,760</b>	<b>3,442,716</b>	<b>PASIVO</b>	<b>0</b>	<b>969,570</b>
<b>Activo Circulante</b>	<b>0</b>	<b>3,406,116</b>	<b>Activo Circulante</b>	<b>0</b>	<b>969,570</b>
Efectivo y Equivalentes	0	3,262,007	Cuentas por Pagar a Corto Plazo	0	969,570
Derechos a Recibir Efectivo o Equivalentes	0	20,681	Documentos por Pagar a Corto Plazo	0	0
Derechos a Recibir Bienes o Servicios	0	123,428	Porción a Corto Plazo de la Deuda Pública a Largo Plazo	0	0
Inventarios	0	0	Títulos y Valores a Corto Plazo	0	0
Almacenes	0	0	Pasivos Diferidos a Corto Plazo	0	0
Estimación por Pérdida o Deterioro de Activos	0	0	Fondos y Bienes de Terceros en Garantía y/o Administración a Corto Plazo	0	0
Circulantes	0	0	Provisiones a Corto Plazo	0	0
Otros Activos Circulantes	0	0	Otros Pasivos a Corto Plazo	0	0
<b>Activo No Circulante</b>	<b>2,571,760</b>	<b>36,600</b>	<b>Activo No Circulante</b>	<b>0</b>	<b>0</b>
Inversiones Financieras a Largo Plazo	0	0	Cuentas por Pagar a Largo Plazo	0	0
Derechos a Recibir Efectivo o Equivalentes a Largo Plazo	0	0	Documentos por Pagar a Largo Plazo	0	0
Bienes Inmuebles, Infraestructura y Construcciones en Proceso	0	0	Deuda Pública a Largo Plazo	0	0
Bienes Muebles	0	36,600	Pasivos Diferidos a Largo Plazo	0	0
Activos Intangibles	1,477,452	0	Fondos y Bienes de Terceros en Garantía y/o en Administración a Largo Plazo	0	0
Depreciación, Deterioro y Amortización Acumulada de Bienes	1,094,308	0	Provisiones a Largo Plazo	0	0
Bienes	0	0			
Activos Diferidos	0	0			
Estimación por Pérdida o Deterioro de Activos no Circulantes	0	0			
Otros Activos no Circulantes	0	0			
			<b>HACIENDA PÚBLICA/PATRIMONIO</b>	<b>4,622,641</b>	<b>2,782,115</b>
			<b>Hacienda Pública/Patrimonio Contribuido</b>	<b>0</b>	<b>1,182,274</b>
			Aportaciones	0	1,182,274
			Donaciones de Capital	0	0
			Actualización de la Hacienda Pública/Patrimonio	0	0
			<b>Hacienda Pública/Patrimonio Generado</b>	<b>4,622,641</b>	<b>1,599,841</b>
			Resultados del Ejercicio (Ahorro/ Desahorro)	4,622,641	0
			Resultados de Ejercicios Anteriores	0	1,599,841
			Revalúos	0	0
			Reservas	0	0
			Rectificaciones de Resultados de Ejercicios Anteriores	0	0
			<b>Exceso o Insuficiencia en la Actualización de la Hacienda Pública/Patrimonio</b>	<b>0</b>	<b>0</b>
			Resultado por Posición Monetaria	0	0
			Resultado por Tenencia de Activos no Monetarios	0	0

*(Handwritten signatures)*



UNIVERSIDAD TECNOLÓGICA DE CORREGIDORA

Ejercicio 2021

INFORME SOBRE PASIVOS CONTINGENTES  
Del 01 de enero al 31 de agosto de 2021

(Pesos)

Denominación del Pasivo Contingente	Saldos Inicial 1	Movimientos del Periodo 2	Saldos Final 3=(1+2)
<b>A FONDOS CONTINGENTES A CORTO PLAZO PROVISIONES A CORTO PLAZO</b>	0	0	0
PROVISIÓN PARA DEMANDAS Y JUICIOS A CORTO PLAZO	0	0	0
Provisión para Demandas y Juicios a Corto Plazo	0	0	0
PROVISIÓN PARA CONTINGENCIAS A CORTO PLAZO	0	0	0
Provisión para Contingencias a Corto Plazo	0	0	0
<b>B FONDOS CONTINGENTES A LARGO PLAZO PROVISIONES A LARGO PLAZO</b>	0	0	0
PROVISIÓN PARA DEMANDAS Y JUICIOS A LARGO PLAZO	0	0	0
Provisión para Demandas y Juicios a Largo Plazo	0	0	0
PROVISIÓN PARA PENSIONES A LARGO PLAZO	0	0	0
Provisión para Pensiones a Largo Plazo	0	0	0
PROVISIÓN PARA CONTINGENCIAS A LARGO PLAZO	0	0	0
Provisión para Contingencias a Largo Plazo	0	0	0
<b>TOTAL PASIVOS CONTINGENTES</b>	<b>0</b>	<b>0</b>	<b>0</b>

*(Signature)*

*(Signature)*

M. en E. Arturo Adolfo Vallejo Casanova  
RECTOR

C. P. Fabiola Velázquez Chaparro  
DIRECCIÓN DE ADMINISTRACIÓN Y FINANZAS

Bajo protesta de decir verdad declaramos que los Estados Financieros y sus notas, son razonablemente correctos y son responsabilidad del emisor.



UNIVERSIDAD TECNOLÓGICA DE CORREGIDORA

Ejercicio 2021

ESTADO DE FLUJOS DE EFECTIVO

Del 01 de agosto al 31 de agosto de 2021 y 2020

Concepto	2021	2020	Concepto	2021	2020
<b>Flujos de Efectivo de las Actividades de Operación</b>			<b>Flujos de Efectivo de las Actividades de Inversión</b>		
Origen	25,251,961	19,348,020	Origen		
Impuestos	0	0	Bienes Inmuebles, Infraestructura y Construcciones en Proceso	0	1,715,084
Cuotas y Aportaciones de Seguridad Social	0	0	Bienes Muebles	0	0
Contribuciones de Mejoras	0	0	Otros Orígenes de Inversión	0	1,715,084
Derechos	0	0	o Aplicación	598,154	526,766
Productos	47,121	68,080	Bienes Inmuebles, Infraestructura y Construcciones en Proceso	0	0
Aprovechamientos	0	0	Bienes Muebles	19,973	131,481
Ingresos por Venta de Bienes y Prestación de Servicios	4,587,287	2,628,803	Otras Aplicaciones de Inversión	578,181	395,285
Participaciones, Aportaciones, Convenios, Incentivos Derivados de la Colaboración Fiscal y Fondos Distintos de Aportaciones	9,680,126	7,359,442	<b>Flujos Netos de Efectivo por Actividades de Inversión</b>	<b>-598,154</b>	<b>1,188,318</b>
Transferencias, Asignaciones, Subsidios y Subvenciones, y Pensiones y Jubilaciones	10,701,791	9,262,389			
Otros Orígenes de Operación	235,626	28,506	<b>Flujos de Efectivo de las Actividades de Financiamiento</b>		
Aplicación	18,262,083	19,304,556	Origen		
Servicios Personales	13,239,405	12,417,646	Endeudamiento Neto	0	0
Materiales y Suministros	773,185	844,101	Interno	0	0
Servicios Generales	4,249,483	3,751,728	Externo	0	0
Transferencias Internas y Asignaciones al Sector Público	0	0	Otros Orígenes de Financiamiento	0	0
Transferencias al Resto del Sector Público	0	0	o Aplicación	0	0
Subsidios y Subvenciones	0	0	o Servicios de la Deuda	0	0
Ayudas Sociales	0	176,000	Interno	0	0
Pensiones y Jubilaciones	0	0	Externo	0	0
Transferencias a Fideicomisos, Mandatos y Contratos Análogos	0	0	Otras Aplicaciones de Financiamiento	0	0
Transferencias a la Seguridad Social	0	0	<b>Flujos Netos de Efectivo por Actividades de Financiamiento</b>	<b>0</b>	<b>0</b>
Donativos	0	0			
Transferencias al Exterior	0	0	Incrementos/Disminución Neta en el Efectivo y Equivalentes al Efectivo	6,391,724	1,631,782
Participaciones	0	0			
Aportaciones	0	0	Efectivo y Equivalentes al Inicio del Ejercicio	2,310,563	3,808,498
Convenios	0	0			
Otras Aplicaciones de Operación	0	1,715,084	Efectivo y Equivalente al Final del Ejercicio	6,702,287	5,440,281
<b>Flujos Netos de Efectivo por Actividades de Operación</b>	<b>6,989,878</b>	<b>443,484</b>			

*[Handwritten signature]*

M. en E. Arturo Adolfo Vallejo Casanova  
DIRECTOR

C. P. Fabiola Velázquez Chaparro  
DIRECCIÓN DE ADMINISTRACIÓN Y FINANZAS

Bajo protesta de decir verdad declaramos que los Estados Financieros y sus Notas son razonablemente correctos y responsabilidad del emisor

### NOTAS A LOS ESTADOS FINANCIEROS DE LA UNIVERSIDAD TECNOLÓGICA DE CORREGIDORA

Con el propósito de dar cumplimiento a los artículos 46 y 49 de la Ley General de Contabilidad Gubernamental (LCGG), así como a la normatividad emitida por el Consejo Nacional de Armonización Contable (CONAC), en seguida, se presentan las notas a los estados financieros correspondientes al ejercicio fiscal 2021, teniendo presente los postulados de revelación suficiente e importancia relativa con la finalidad de que la información sea de mayor utilidad para los usuarios. Los tres tipos de notas que acompañan a los estados financieros, son:

- a) Notas de Desglose
- b) Notas de Memoria
- c) Notas de Gestión Administrativa

**a) Notas de Desglose:**

**I) Notas al Estado de Situación Financiera**

**Activo**

- **Efectivo y equivalentes**

En este apartado que se muestra en el Estado de Situación Financiera, se informa e integra por recursos propios y federales por un importe de **\$8,702,287.42**, siendo fondos con afectación específica al 31 de Agosto de 2021, los siguientes:

(Pesos)

FONDOS CON AFECTACIÓN ESPECÍFICA:	TIPO	MONTO
Recurso Promep cta. 0194024583	Cuenta corriente	753,653.99
Recurso Federal 2021 cta. 0116215513	Cuenta corriente	1,438,839.52
Regularización Voltaje CFE cta. 0116936342	Cuenta corriente	351,298.61
<b>TOTAL</b>		<b>2,543,792.12</b>

Asimismo, se informa el tipo, el monto y el plazo de las inversiones temporales menores a tres meses al 31 de Agosto de 2021:

(Pesos)

INVERSIONES FINANCIERAS HASTA TRES MESES:	TIPO	MONTO	PLAZO
Fondo de Inversión Prodep 2044150449	Cuenta Corriente	0.00	1 mes

*"Bajo protesta de decir verdad declaramos que los Estados Financieros y sus notas, son razonablemente correctos y son responsabilidad del emisor"*

# UNIVERSIDAD TECNOLÓGICA DE CORREGIDORA

**AGOSTO 2021**

Fondos de Inversión Rec. Propios 2047451776	Cuenta Corriente	0.00	1 mes
Fondo de Inversión Rec títulos y cédulas 2049094156	Cuenta Corriente	0.00	1 mes
Fondo de Inversión Rec Estatal 2051787705	<b>Cuenta Corriente</b>	<b>0.00</b>	<b>1 mes</b>
<b>TOTAL</b>		<b>\$ 0.00</b>	

- **Derechos a recibir efectivo o equivalentes y bienes o servicios a recibir:**

Corresponde integrar en este apartado, por tipo de contribución, los montos al 31 de Agosto de 2021 que se encuentren pendientes de cobro y por recuperar de hasta cinco ejercicios anteriores. Asimismo, se informa los montos sujetos a algún tipo de juicio con una antigüedad mayor a cinco ejercicios anteriores y la factibilidad de cobro:

(Pesos)

CONTRIBUCIÓN PENDIENTE DE COBRO Y DE RECUPERAR HASTA POR CINCO EJERCICIOS:	TIPO	MONTO	MONTO SUJETO A JUICIO MAYOR A CINCO EJERCICIOS	FACTIBILIDAD DE COBRO
IMPUESTOS		0.00		
CUOTAS Y APORTACIONES DE SEGURIDAD		0.00		
CONTRIBUCIONES DE MEJORAS		0.00		
DERECHOS		0.00		
PRODUCTOS		0.00		
APROVECHAMIENTOS		0.00		
INGRESOS POR VENTAS DE BIENES Y SERVICIOS		0.00		
PARTICIPACIONES Y APORTACIONES		0.00		
TRANSFERENCIAS, ASIGNACIONES, SUBSIDIOS Y OTRAS AYUDAS		0.00		
<b>TOTAL</b>		<b>\$ 0.00</b>		

Se informa de manera agrupada, el monto al 31 de Agosto de 2021 de los derechos a recibir efectivo y equivalentes (excepto cuentas por cobrar de contribuciones o fideicomisos que se encuentran dentro de inversiones financieras, participaciones y aportaciones de capital) en una desagregación por su vencimiento en días a 90, 180, menor o igual a 365 y mayor a 365. Adicionalmente se informa de las características cualitativas relevantes que les afectan a estas cuentas:

*"Bajo protesta de decir verdad declaramos que los Estados Financieros y sus notas, son razonablemente correctos y son responsabilidad del emisor"*

# UNIVERSIDAD TECNOLÓGICA DE CORREGIDORA

AGOSTO 2021

(Pesos)

DERECHOS A RECIBIR EFECTIVO O EQUIVALENTES (excepto cuentas por cobrar de contribuciones o fideicomisos que se encuentran dentro de inversiones financieras, participaciones y aportaciones de capital):	MONTO	CARACTERÍSTICAS CUALITATIVAS
a) Menor o igual a 90 días SUBSIDIO AL EMPLEO	0.40	2179-001 José Alonso Fernández López \$25,000.00 2179-002 Carla Cristina Camacho Gallegos \$20,000.00 2179-003 José Martínez Rojas \$20,000.00 2179-004 Roberto Ayala Magaña \$15,000.00 2179-005 Raymundo Velázquez López \$20,000.00 4885-102 Arturo Adolfo Vallejo Casanova \$10,700.00 4885-108 Jesús Sergio Torres Valdivia \$ 1,880.00 4885-110 Agustín Velázquez Ayala \$ 4,140.00 5416-252 Mariano Huerta Botello \$ 3,940.00 5416-222 Oxxo Express SA de CV \$ 45,000.00 5416-254 Pase, Servicios Electrónicos SA de CV \$ 1,500.00 5416-282 Oxxo Express SA de CV \$ 30,000.00 4885-104 Quálitas Compañía de Seguros, SA CV \$ 5,997.23 4885-105 Quálitas Compañía de Seguros, SA CV \$ 17,664.25 4885-106 Quálitas Compañía de Seguros, SA CV \$ 6,579.98 4885-107 Seguros Afirme SA de CV \$ 59,711.72
DEUDORES DIVERSOS POR COBRAR	120,660.00	
ANTICIPO A PROVEEDORES	166,453.18	
PRESTAMOS OTORGADOS	0.00	
OTROS DERECHOS A RECIBIR EFECTIVO	0.00	
<b>Sub-Total</b>	<b>\$ 287,113.58</b>	
b) Mayor a 90 días y menor o igual a 180 días CUENTAS POR COBRAR	0.00	
DEUDORES DIVERSOS POR COBRAR	0.00	
DEUDORES POR ANTIPO DE LA TESORERIA	0.00	
PRESTAMOS OTORGADOS	0.00	
OTROS DERECHOS A RECIBIR EFECTIVO	0.00	
<b>Sub-Total</b>	<b>\$ 0.00</b>	
c) Mayor a 180 días y menor o igual a 365 días CUENTAS POR COBRAR	0.00	
DEUDORES DIVERSOS POR COBRAR	0.00	
DEUDORES POR ANTIPO DE LA TESORERIA	0.00	
PRESTAMOS OTORGADOS	0.00	
OTROS DERECHOS A RECIBIR EFECTIVO	0.00	
<b>Sub-Total</b>	<b>\$ 0.00</b>	
d) Mayor a 365 días DOCUMENTOS POR COBRAR	0.00	
DEUDORES DIVERSOS	0.00	
PRESTAMOS OTORGADOS	0.00	
OTROS DERECHOS A RECIBIR EFECTIVO	0.00	

"Bajo protesta de decir verdad declaramos que los Estados Financieros y sus notas, son razonablemente correctos y son responsabilidad del emisor"

# UNIVERSIDAD TECNOLÓGICA DE CORREGIDORA

AGOSTO 2021

Sub-Total  
TOTAL

\$ 0.00
\$ 287,113.58

Se informa de manera agrupada, el monto al 31 de Agosto de 2021 de los derechos a recibir bienes o servicios (excepto cuentas por cobrar de contribuciones o fideicomisos que se encuentran dentro de inversiones financieras, participaciones y aportaciones de capital) en una desagregación por su vencimiento en días a 90, 180, menor o igual a 365 y mayor a 365. Adicionalmente se informa de las características cualitativas relevantes que les afectan a estas cuentas:

(Pesos)

DERECHOS A RECIBIR BIENES O SERVICIOS:	MONTO	CARACTERÍSTICAS CUALITATIVAS
a) Menor o igual a 90 días		
ANTICIPO A PROVEEDORES POR ADQUISICIÓN DE BIENES Y PRESTACIÓN DE SERVICIOS	0.00	
ANTICIPO A PROVEEDORES POR ADQUISICIÓN DE BIENES INMUEBLES Y MUEBLES	0.00	
ANTICIPO A PROVEEDORES POR ADQUISICIÓN DE BIENES INTANGIBLES	0.00	
ANTICIPO A CONTRATISTAS POR OBRAS PUBLICAS	0.00	
OTROS DERECHOS A RECIBIR BIENES O SERVICIOS	0.00	
<b>Sub-Total</b>	<b>\$ 0.00</b>	
b) Mayor a 90 días y menor o igual a 180 días		
ANTICIPO A PROVEEDORES POR ADQUISICIÓN DE BIENES Y PRESTACIÓN DE SERVICIOS	0.00	
ANTICIPO A PROVEEDORES POR ADQUISICIÓN DE BIENES INMUEBLES Y MUEBLES	0.00	
ANTICIPO A PROVEEDORES POR ADQUISICIÓN DE BIENES INTANGIBLES	0.00	
ANTICIPO A CONTRATISTAS POR OBRAS PUBLICAS	0.00	
OTROS DERECHOS A RECIBIR BIENES O SERVICIOS	0.00	
<b>Sub-Total</b>	<b>\$ 0.00</b>	
c) Mayor a 180 días y menor o igual a 365 días		
ANTICIPO A PROVEEDORES POR ADQUISICIÓN DE BIENES Y PRESTACIÓN DE SERVICIOS	0.00	
ANTICIPO A PROVEEDORES POR ADQUISICIÓN DE BIENES INMUEBLES Y MUEBLES	0.00	
ANTICIPO A PROVEEDORES POR ADQUISICIÓN DE BIENES INTANGIBLES	0.00	

\*Bajo protesta de decir verdad declaramos que los Estados Financieros y sus notas, son razonablemente correctos y son responsabilidad del emisor\*

# UNIVERSIDAD TECNOLÓGICA DE CORREGIDORA

AGOSTO 2021

ANTICIPO A CONTRATISTAS POR OBRAS PUBLICAS	0.00
OTROS DERECHOS A RECIBIR BIENES O SERVICIOS	0.00
<b>Sub-Total</b>	<b>0.00</b>
<b>TOTAL</b>	<b>\$ 0.00</b>

• **Bienes disponibles para su transformación o consumo (Inventarios)**

Se clasifican como bienes disponibles para su transformación, aquellos que se encuentran dentro de la cuenta de inventarios. En esta nota, se informa del sistema de conteo y el método de valuación aplicado a los inventarios, así como la conveniencia de su aplicación dada la naturaleza de los mismos. Adicionalmente se revela el impacto en la información financiera por cambios en el método o sistema:

CUENTA DE INVENTARIO DE ARTÍCULOS DE TRANSFORMACIÓN Y/O ELABORACIÓN	SISTEMA DE COSTEO	MÉTODO DE VALUACIÓN	CONVENIENCIA DEL MÉTODO	IMPACTO FINANCIERO POR CAMBIO DE MÉTODO
INVENTARIO DE MERCANCIAS PARA VENTA	N/A	N/A	N/A	N/A
INVENTARIO DE MERCANCIAS TERMINADAS	N/A	N/A	N/A	N/A
INVENTARIO DE MERCANCIAS EN PROCESO DE ELABORACIÓN	N/A	N/A	N/A	N/A
INVENTARIO DE MATERIAS PRIMAS, MATERIALES Y SUMINISTROS PARA PRODUCCIÓN	N/A	N/A	N/A	N/A
BIENES EN TRANSITO	N/A	N/A	N/A	N/A

De la cuenta de almacén se informa acerca del método de valuación, así como la conveniencia de su aplicación. Adicionalmente, se revela el impacto en la información financiera por cambios en el método:

CUENTA DE ALMACÉN	MÉTODO DE VALUACIÓN	CONVENIENCIA DEL MÉTODO	IMPACTO FINANCIERO POR CAMBIO DE MÉTODO
MATERIALES DE ADMINISTRACIÓN, EMISIÓN DE DOCUMENTOS Y ARTÍCULOS OFICIALES	N/A	N/A	N/A
ALIMENTOS Y UTENSILIOS	N/A	N/A	N/A
MATERIALES Y ARTÍCULOS DE CONSTRUCCIÓN Y DE REPARACIÓN	N/A	N/A	N/A
PRODUCTOS QUÍMICOS, FARMACÉUTICOS Y DE LABORATORIO	N/A	N/A	N/A
COMBUSTIBLES, LUBRICANTES Y ADITIVOS	N/A	N/A	N/A

"Bajo protesta de decir verdad declaramos que los Estados Financieros y sus notas, son razonablemente correctos y son responsabilidad del emisor"

# UNIVERSIDAD TECNOLÓGICA DE CORREGIDORA

AGOSTO 2021

VESTUARIO, BLANCOS, PRENDAS DE PROTECCIÓN Y ARTÍCULOS DEPORTIVOS	N/A	N/A	N/A
MATERIALES Y SUMINISTROS DE SEGURIDAD	N/A	N/A	N/A
HERRAMIENTAS, REFACCIONES Y ACCESORIOS MENORES PARA CONSUMO	N/A	N/A	N/A

- Inversiones Financieras**

De la cuenta de inversiones financieras, que considera los fideicomisos, se informa de éstos, los recursos asignados por tipo, monto al 31 de Agosto de 2021 y características significativas que tengan o puedan tener alguna incidencia en las mismas

(Pesos)

FIDEICOMISO	TIPO	MONTO	CARACTERÍSTICAS SIGNIFICATIVAS
FIDEICOMISOS, MANDATOS Y CONTRATOS ANALÓGOS DEL PODER EJECUTIVO	N/A	N/A	N/A
FIDEICOMISOS, MANDATOS Y CONTRATOS ANALÓGOS DEL PODER LEGISLATIVO	N/A	N/A	N/A
FIDEICOMISOS, MANDATOS Y CONTRATOS ANALÓGOS DEL PODER JUDICIAL	N/A	N/A	N/A
FIDEICOMISOS, MANDATOS Y CONTRATOS ANALÓGOS PÚBLICOS NO EMPRESARIALES Y NO FINANCIEROS	N/A	N/A	N/A
FIDEICOMISOS, MANDATOS Y CONTRATOS ANALÓGOS PÚBLICOS EMPRESARIALES Y NO FINANCIEROS	N/A	N/A	N/A
FIDEICOMISOS, MANDATOS Y CONTRATOS ANALÓGOS PÚBLICOS FINANCIEROS	N/A	N/A	N/A
FIDEICOMISOS, MANDATOS Y CONTRATOS ANALÓGOS DE ENTIDADES FEDERATIVAS	N/A	N/A	N/A
FIDEICOMISOS, MANDATOS Y CONTRATOS ANALÓGOS DE MUNICIPIOS	N/A	N/A	N/A
FIDEICOMISOS, MANDATOS Y CONTRATOS ANALÓGOS DE EMPRESAS PRIVADAS Y PARTICULARES	N/A	N/A	N/A
<b>TOTAL</b>		<b>\$ 0.00</b>	

Se informa de las inversiones financieras, los saldos al 31 de Agosto de 2021 de las participaciones y aportaciones de capital:

"Bajo protesta de decir verdad declaramos que los Estados Financieros y sus notas, son razonablemente correctos y son responsabilidad del emisor"

# UNIVERSIDAD TECNOLÓGICA DE CORREGIDORA

AGOSTO 2021

(Pesos)

PARTICIPACIONES Y APORTACIONES DE CAPITAL	SALDO
PARTICIPACIONES Y APORTACIONES DE CAPITAL A LARGO PLAZO EN EL SECTOR PÚBLICO	N/A
PARTICIPACIONES Y APORTACIONES DE CAPITAL A LARGO PLAZO EN EL SECTOR PRIVADO	N/A
PARTICIPACIONES Y APORTACIONES DE CAPITAL A LARGO PLAZO EN EL SECTOR EXTERNO	N/A
<b>TOTAL</b>	<b>\$ 0.00</b>

- **Bienes muebles, inmuebles e intangibles**

Se informa de manera agrupada por cuenta, los rubros de bienes muebles, el monto al 31 de Agosto de 2021 de la depreciación del ejercicio y la acumulada, el método de depreciación, tasas aplicadas y los criterios de aplicación de los mismos. Asimismo, se informa de las características significativas del estado en que se encuentran los activos:

(Pesos)

CUENTA DE BIENES MUEBLES	MONTO DE DEPRECIACIÓN DEL EJERCICIO	MONTO DE DEPRECIACIÓN ACUMULADA	MÉTODO DE DEPRECIACIÓN	TASA APLICADA	CRITERIO DE APLICACIÓN	CARACTERÍSTICAS SIGNIFICATIVAS DEL ESTADO EN QUE ENCUENTREN
MOBILIARIO Y EQUIPO DE ADMINISTRACIÓN	272,638.41	8,264,553.89	Línea Recta	10% - 33%	Parámetros de estimación de vida útil DOF 15 ago. 2012	En estado óptimo para su operación
MOBILIARIO Y EQUIPO EDUCACIONAL Y RECREATIVO	15,588.80	1,888,175.15	Línea Recta	20% - 33%	Parámetros de estimación de vida útil DOF 15 ago. 2012	En estado óptimo para su operación
EQUIPO E INSTRUMENTAL MEDICO Y DE LABORATORIO	58,304.82	2,204,134.35	Línea Recta	20%	Parámetros de estimación de vida útil DOF 15 ago. 2012	En estado óptimo para su operación
EQUIPO DE TRANSPORTE	43,673.52	885,773.26	Línea Recta	20%	Parámetros de estimación de vida útil DOF 15 ago. 2012	En estado óptimo para su operación
EQUIPO DE DEFENSA Y SEGURIDAD	0.00	0.00	Línea Recta	-	Parámetros de estimación de vida útil DOF 15 ago. 2012	N/A
MAQUINARIA, OTROS EQUIPOS Y HERRAMIENTAS	146,252.36	1,654,684.21	Línea Recta	10%	Parámetros de estimación de vida útil DOF 15 ago. 2012	En estado óptimo para su operación
ACTIVOS BIOLÓGICOS	0.00	0.00	Línea Recta	-	Parámetros de estimación de vida útil DOF 15 ago. 2012	N/A
<b>TOTAL</b>	<b>\$ 536,457.91</b>	<b>\$ 14,897,320.86</b>				

"Bajo protesta de decir verdad declaramos que los Estados Financieros y sus notas, son razonablemente correctos y son responsabilidad del emisor"

# UNIVERSIDAD TECNOLÓGICA DE CORREGIDORA

**AGOSTO 2021**

Se informa de manera agrupada por cuenta, los rubros de bienes inmuebles, el monto al 31 de Agosto de 2021 de la depreciación del ejercicio y la acumulada, el método de depreciación, tasas aplicadas y los criterios de aplicación de los mismos. Asimismo, se informa de las características significativas del estado en que se encuentran los activos:

(Pesos)

CUENTA DE BIENES INMUEBLES	MONTO DE DEPRECIACIÓN DEL EJERCICIO	MONTO DE DEPRECIACIÓN ACUMULADA	MÉTODO DE DEPRECIACIÓN	TASA APLICADA	CRITERIO DE APLICACIÓN	CARACTERÍSTICAS SIGNIFICATIVAS DEL ESTADO EN QUE ENCUENTREN
VIVIENDAS						
EDIFICIOS NO HABITACIONALES	1,155,577.84	12,854,909.96	Línea Recta	3.3%	Parámetros de estimación de vida útil DOF 15 ago. 2012	En estado óptimo para su operación
INFRAESTRUCTURA	0.00	0.00				
OTROS BIENES INMUEBLES	0.00	0.00				
<b>TOTAL</b>	<b>\$ 1,155,577.84</b>	<b>\$ 12,854,909.96</b>				

Se informa de manera agrupada por cuenta, los rubros de activos intangibles y diferidos, su monto al 31 de Agosto de 2021, naturaleza, amortización del ejercicio, amortización acumulada, tasa y método aplicados:

(Pesos)

CUENTA DE ACTIVOS INTANGIBLES	MONTO	NATURALEZA	AMORTIZACIÓN DEL EJERCICIO	AMORTIZACIÓN ACUMULADA	TASA APLICADA	MÉTODO APLICADO
SOFTWARE	0.00	Deudora	0.00	38,674.70	25%	Se amortiza por periodo de uso
PATENTES, MARCAS Y DERECHOS	0.00		0.00	0.00		
CONCESIONES Y FRANQUICIAS	0.00		0.00	0.00		
LICENCIAS	0.00	Deudora	17,624.12	0.00	20%	Se amortiza por periodo de uso
<b>OTROS ACTIVOS INTANGIBLES</b>	<b>0.00</b>		<b>\$ 17,624.12</b>	<b>\$ 38,674.70</b>		
<b>TOTAL</b>	<b>\$ 0.00</b>					

"Bajo protesta de decir verdad declaramos que los Estados Financieros y sus notas, son razonablemente correctos y son responsabilidad del emisor"

# UNIVERSIDAD TECNOLÓGICA DE CORREGIDORA

AGOSTO 2021

- **Estimaciones y deterioros**

Se informa los criterios utilizados para la determinación de las estimaciones:

CUENTA	CRITERIOS UTILIZADOS PARA LA DETERMINACIÓN DE LAS ESTIMACIONES
ESTIMACIONES POR PERDIDAS DE CUENTAS INCOBRABLES DE DOCUMENTOS POR COBRAR	N/A
ESTIMACIONES POR PERDIDAS DE CUENTAS INCOBRABLES DE DEUDORES DIVERSOS	N/A
ESTIMACIONES POR PERDIDA DE CUENTAS INCOBRABLES DE INGRESOS POR COBRAR	N/A
ESTIMACIONES POR PERDIDA DE CUENTAS INCOBRABLES DE PRESTAMOS OTORGADOS	N/A
ESTIMACIONES POR PERDIDA DE OTRAS CUENTAS INCOBRABLES	N/A
DETERIOR ACUMULADO DE ACTIVOS BIOLÓGICOS	N/A

- **Otros Activos**

De las cuentas de otros activos, se informa por tipo circulante y no circulante, los montos totales asociados al 31 de Agosto de 2021 y sus características cualitativas significativas que les impacten financieramente:

(Pesos)

CUENTA	MONTO TOTAL	CARACTERÍSTICAS CUALITATIVAS QUE IMPACTEN FINANCIERAMENTE
<b>Activo circulante</b>		
BIENES EN GARANTÍA	0.00	
BIENES DERIVADOS DE EMBARGOS, DECOMISOS, ASEGURAMIENTOS Y DACIÓN EN PAGO	0.00	
<b>Sub-Total</b>	<b>\$ 0.00</b>	
<b>Activo no circulante</b>		
BIENES EN CONCESIÓN	0.00	
BIENES EN ARRENDAMIENTO FINANCIERO	0.00	
BIENES EN COMODATO	0.00	
<b>Sub-Total</b>	<b>\$ 0.00</b>	
<b>TOTAL</b>	<b>\$ 0.00</b>	

"Bajo protesta de decir verdad declaramos que los Estados Financieros y sus notas, son razonablemente correctos y son responsabilidad del emisor"

# UNIVERSIDAD TECNOLÓGICA DE CORREGIDORA

AGOSTO 2021

## Pasivo<sup>1</sup>

Se informa el monto al 31 de Agosto de 2021 de las cuentas por pagar en una desagregación por su vencimiento en días a 90, 180, menor o igual a 365 y mayor a 365. Asimismo, se informa sobre la factibilidad del pago de dichos pasivos:

(Pesos)			
Cuentas por pagar:	Monto	Factibilidad de pago	
a) Menor o igual a 90 días			
SERVICIOS PERSONALES POR PAGAR	0.00	Facturas que se aplicarán contablemente y serán pagadas en el mes de agosto 2021	
		OC-1570 Oxxo Express SA de CV	\$ 0.01
		OC-1612 Enriquez Ortiz José Manuel	\$ - 0.04
		OC-1605 Luna Negra SC	\$ - 0.04
		OC-1664 Quálitas Compañía de Seguros SA de CV	\$ 5,997.24
		OC-1665 Quálitas Compañía de Seguros SA de CV	\$ 17,664.25
		OC-1666 Quálitas Compañía de Seguros SA de CV	\$ 6,579.99
		OC-1663 Seguros Afirme, SA de CV	\$ 59,711.72
		OC-1662 Oxxo Express, SA de CV	\$ 45,000.00
PROVEEDORES POR PAGAR	134,953.13		
CONTRATISTAS POR OBRAS PUBLICAS	0.00		
PARTICIPACIONES Y APORTACIONES	0.00		
TRANSFERENCIAS OTORGADAS	0.00		
INTERESES, COMISIONES Y OTROS GASTOS DE LA DEUDA PUBLICA	0.00		
RETENCIONES Y CONTRIBUCIONES POR PAGAR	517,742.47		
		I.S.P.T. \$ 195,062.85	
		Impuestos y retenciones por pagar en honorarios \$ 18,329.70	
		I.M.S.S. \$ 304,349.92	
DEVOLUCIONES DE LA LEY DE INGRESOS	0.00		
OTRAS CUENTAS POR PAGAR	73,815.00		
		Provisión ISN Agosto 2021 F21 \$ 33,447.00	
		Provisión para compra de equipo de laboratorio 01G \$ 40,368.00	
<b>Sub-Total</b>	<b>\$ 726,510.60</b>		
b) Mayor a 90 días y menor o igual a 180 días			
SERVICIOS PERSONALES POR PAGAR	0.00	Pagos que se efectuarán en el mes de agosto 2021, se paga los días 17 de cada mes	
		Pagos que se efectuarán en 2do semestre 2021	

<sup>1</sup> Con respecto a la información de la deuda pública, ésta se incluye en el informe de deuda pública en la nota 11 "Información sobre la Deuda y el Reporte Analítico de la Deuda" de las notas de Gestión Administrativa "Bajo protesta de decir verdad declaramos que los Estados Financieros y sus notas, son razonablemente correctos y son responsabilidad del emisor"

# UNIVERSIDAD TECNOLÓGICA DE CORREGIDORA

AGOSTO 2021

PROVEEDORES POR PAGAR	0.00
CONTRATISTAS POR OBRAS PUBLICAS	0.00
PARTICIPACIONES Y APORTACIONES	0.00
TRANSFERENCIAS OTORGADAS	0.00
INTERESES, COMISIONES Y OTROS GASTOS DE LA DEUDA PUBLICA	0.00
RETENCIONES Y CONTRIBUCIONES POR PAGAR	0.00
DEVOLUCIONES DE LA LEY DE INGRESOS	0.00
OTRAS CUENTAS POR PAGAR	0.00
<b>Sub-Total</b>	<b>\$ 0.00</b>

c) Mayor a 180 días y menor o igual a 365 días

SERVICIOS PERSONALES POR PAGAR	0.00
PROVEEDORES POR PAGAR	0.00
CONTRATISTAS POR OBRAS PUBLICAS	0.00
PARTICIPACIONES Y APORTACIONES	0.00
TRANSFERENCIAS OTORGADAS	0.00
INTERESES, COMISIONES Y OTROS GASTOS DE LA DEUDA PUBLICA	0.00
RETENCIONES Y CONTRIBUCIONES POR PAGAR	0.00
DEVOLUCIONES DE LA LEY DE INGRESOS	0.00
OTRAS CUENTAS POR PAGAR	0.00
<b>Sub-Total</b>	<b>\$ 0.00</b>

d) Mayor a 365 días


PROVEEDORES POR PAGAR	0.00
CONTRATISTAS POR OBRAS PUBLICAS	0.00
<b>Sub-Total</b>	<b>\$ 0.00</b>
<b>TOTAL</b>	<b>\$ 726,510.60</b>

### Pasivos Contingentes

Se cuenta con el estudio actuarial y se solicitó a la Secretaría de Planeación y Finanzas el recurso para la provisión correspondiente mediante los oficios Núm. REC/JUTC/250/2018, REC/JUTC/177/2019 y REC/JUTC/299/2019, al día de hoy no se cuenta con el dinero para el registro en la contabilidad, sin embargo se informa de pasivos por demandas de juicios laborales de empleados contra el Organismo, registrándose en cuenta de orden.

Cabe aclarar que por el momento no se tiene ningún juicio en Tribunales de Conciliación y Arbitraje.

*"Bajo protesta de decir verdad declaramos que los Estados Financieros y sus notas, son razonablemente correctos y son responsabilidad del emisor"*



# UNIVERSIDAD TECNOLÓGICA DE CORREGIDORA

AGOSTO 2021

Se informa el monto al 31 de Agosto de 2021 de los documentos por pagar en una desagregación por su vencimiento en días a 90, 180, menor o igual a 365 y mayor a 365. Asimismo, se informa sobre la factibilidad del pago de dichos pasivos:

La Universidad Tecnológica de Corregidora al 31 de Agosto de 2021 no existen saldos que reportar

(Pesos)

DOCUMENTOS POR PAGAR:	MONTO	FACTIBILIDAD DE PAGO
a) Menor o igual a 90 días		
DOCUMENTOS COMERCIALES	0.00	0.00
DOCUMENTOS CON CONTRATISTAS POR OBRAS PUBLICAS	0.00	0.00
OTROS DOCUMENTOS POR PAGAR	0.00	0.00
<b>Sub-Total</b>	<b>\$ 0.00</b>	
b) Mayor a 90 días y menor o igual a 180 días		
DOCUMENTOS COMERCIALES	0.00	0.00
DOCUMENTOS CON CONTRATISTAS POR OBRAS PUBLICAS	0.00	0.00
OTROS DOCUMENTOS POR PAGAR	0.00	0.00
<b>Sub-Total</b>	<b>\$ 0.00</b>	
c) Mayor a 180 días y menor o igual a 365 días		
DOCUMENTOS COMERCIALES	0.00	0.00
DOCUMENTOS CON CONTRATISTAS POR OBRAS PUBLICAS	0.00	0.00
OTROS DOCUMENTOS POR PAGAR	0.00	0.00
<b>Sub-Total</b>	<b>\$ 0.00</b>	
d) Mayor a 365 días		
DOCUMENTOS COMERCIALES	0.00	0.00
DOCUMENTOS CON CONTRATISTAS POR OBRAS PUBLICAS	0.00	0.00
OTROS DOCUMENTOS POR PAGAR	0.00	0.00
<b>Sub-Total</b>	<b>\$ 0.00</b>	
<b>TOTAL</b>	<b>\$ 0.00</b>	<b>\$ 0.00</b>

\*Bajo protesta de decir verdad declaramos que los Estados Financieros y sus notas, son razonablemente correctos y son responsabilidad del emisor\*

# UNIVERSIDAD TECNOLÓGICA DE CORREGIDORA

AGOSTO 2021

Se informa de manera agrupada el monto al 31 de Agosto de 2021 de los recursos localizados en fondos de bienes de terceros en administración y/o garantía a corto y largo plazo. Así como la naturaleza de dichos recursos y sus características cualitativas significativas que les afecten o pudieran afectarles financieramente:

La Universidad Tecnológica de Corregidora al 31 de Agosto de 2021 no existen saldos que reportar

(Pesos)

A CORTO PLAZO:	MONTO	NATURALEZA	CARACTERÍSTICAS CUALITATIVAS QUE AFECTEN FINANCIERAMENTE
FONDOS EN GARANTÍA	0.00		
FONDOS EN ADMINISTRACIÓN	0.00		
FONDOS CONTINGENTES	0.00		
FONDOS DE FIDEICOMISOS	0.00		
OTROS FONDOS DE TERCEROS	0.00		
VALORES Y BIENES EN GARANTÍA	0.00		
<b>Sub-Total</b>	<b>\$ 0.00</b>		

A LARGO PLAZO:	MONTO	NATURALEZA	CARACTERÍSTICAS CUALITATIVAS QUE AFECTEN FINANCIERAMENTE
FONDOS EN GARANTÍA	0.00		
FONDOS EN ADMINISTRACIÓN	0.00		
FONDOS CONTINGENTES	0.00		
FONDOS DE FIDEICOMISOS	0.00		
OTROS FONDOS DE TERCEROS	0.00		
VALORES Y BIENES EN GARANTÍA	0.00		
<b>Sub-Total</b>	<b>\$ 0.00</b>		
<b>TOTAL</b>	<b>\$ 0.00</b>		

"Bajo protesta de decir verdad declaramos que los Estados Financieros y sus notas, son razonablemente correctos y son responsabilidad del emisor"

# UNIVERSIDAD TECNOLÓGICA DE CORREGIDORA

AGOSTO 2021

Se informa de las cuentas de los pasivos diferidos y otros, su tipo, naturaleza, y monto al 31 de Agosto de 2021. Asimismo, las características significativas que les impacten o pudieran impactarles financieramente.

La Universidad Tecnológica de Corregidora no existen saldos que reportar

(Pesos)

TIPO	MONTO	NATURALEZA	CARACTERÍSTICAS CUALITATIVAS QUE AFECTEN FINANCIERAMENTE
CRÉDITOS DIFERIDOS	0.00		
INTERESES COBRADOS POR ADELANTADO	0.00		
OTROS PASIVOS DIFERIDOS	0.00		
<b>TOTAL</b>	<b>\$ 0.00</b>		

*\*Bajo protesta de decir verdad declaramos que los Estados Financieros y sus notas, son razonablemente correctos y son responsabilidad del emisor\**

II) Notas al Estado de Actividades



UNIVERSIDAD TECNOLÓGICA DE CORREGIDORA

Ejercicio 2021  
ESTADO DE ACTIVIDADES  
Del 01 de enero al 31 de agosto de 2021 y 2020  
(Pesos)

Concepto	2021	2020	Concepto	2021	2020
<b>INGRESOS Y OTROS BENEFICIOS</b>			<b>GASTOS Y OTRAS PÉRDIDAS</b>		
Ingresos de Gestión	4,834,418	2,656,683	Gastos de Ejecución	18,262,083	17,033,472
Impuestos	0	0	Servicios Financieros	13,290,406	12,417,646
Quotas y Aportaciones de Seguridad Social	0	0	Materiales y Suministros	779,196	844,101
Contribuciones de Mujeres	0	0	Servicios Generales	4,240,483	3,751,720
Directivos	0	0	Ayudas:	0	0
Productos	47,321	66,080	Transferencias Internas y Asignaciones al Sector Público	0	0
Apoyos	0	0	Transferencias al Resto del Sector Público	0	0
Ingresos por Venta de Bienes y Prestación de Servicios	0	0	Subsidios y Subvenciones	0	0
Participaciones, Aportaciones, Convenios, Incentivos	4,587,207	2,628,603	Ayudas Sociales	0	0
Derivados de la Cooperación Fiscal, Fondos Distintos	0	0	Pensiones y Jubilaciones	0	179,000
de Aportaciones, Transferencias, Asignaciones,	20,381,917	15,621,831	Transferencias a Filiales, Mandatos y Contratos	0	0
Subsidios y Subvenciones, y Pensiones y Jubilaciones	0	0	Asignación	0	0
Derivados de la Cooperación Fiscal y Fondos Distintos de	0	0	Transferencias a la Seguridad Social	0	0
Asignaciones	6,660,026	7,359,442	Donativos	0	0
Transferencias, Asignaciones, Subsidios y Subvenciones, y	10,701,791	9,262,369	Transferencias al Exterior	0	0
Pensiones y Jubilaciones	0	0	Participaciones y Aportaciones	0	0
Otros Ingresos y Beneficios	242,330	29,506	Participaciones	0	0
Ingresos Financieros	0	0	Aportaciones	0	0
Incremento por Variación de Inventarios	0	0	Comisiones	0	0
Distribución del Exceso de Estimaciones por Faltas o	0	0	Intereses, Comisiones y Otros Gastos de la Deuda	0	0
Definición o Obsolescencia	0	0	PÚBLICA	0	0
Distribución del Exceso de Provisiones	0	0	Intereses de la Deuda Pública	0	0
Otros Ingresos y Beneficios Varios	242,330	29,506	Comisiones de la Deuda Pública	0	0
<b>Total de Ingresos y Otros Beneficios</b>	<b>26,268,896</b>	<b>19,249,528</b>	Gastos de la Deuda Pública	0	0
			Credito por Coberturas	0	0
			Apoyos Financieros	0	0
			Otros Gastos y Pérdidas Embarazadas:	9,930,477	9,795,294
			Transferencias, Depreciaciones, Deterioros, Obsolescencia y	0	0
			Amortizaciones	1,990,477	1,715,084
			Provisiones	0	0
			Distribución de Inventarios	0	0
			Aumento por Insuficiencia de Estimaciones por Pérdido	0	0
			Definición y Obsolescencia	0	0
			Aumento por Insuficiencia de Provisiones	0	0
			Otros Gastos	0	0
			Inversión Pública	0	0
			Inversión Pública no Capitalizable	0	0
			<b>Total de Gastos y Otras Pérdidas</b>	<b>26,192,600</b>	<b>18,984,666</b>
			<b>Resultados del Ejercicio (Ahorro/Desahorro)</b>	<b>6,988,196</b>	<b>448,484</b>

*[Handwritten signature]*

M. en E. Arturo Adolfo Salazar Cárdenas  
DIRECCIÓN DE ADMINISTRACIÓN Y FINANZAS  
C. P. Fabiola Velázquez Chiquero

Bajo protesta de decir verdad declaramos que los Estados Financieros y sus notas, son razonablemente correctos y son responsabilidad del emisor.

"Bajo protesta de decir verdad declaramos que los Estados Financieros y sus notas, son razonablemente correctos y son responsabilidad del emisor"

# UNIVERSIDAD TECNOLÓGICA DE CORREGIDORA

AGOSTO 2021

## Ingresos de gestión

De los rubros de impuestos, cuotas y aportaciones de seguridad social, contribuciones de mejoras, derechos, productos, aprovechamientos, y de ingresos por venta de bienes y prestación de servicios, los cuales están armonizados con los rubros del Clasificador por Rubros de Ingresos, se informarán los montos totales y cualquier característica significativa.

**Participaciones, Aportaciones, Convenios, Incentivos Derivados de la Colaboración Fiscal, Fondos Distintos de Aportaciones, Transferencias, Asignaciones, Subsidios y Subvenciones, y Pensiones y Jubilaciones se informa los montos totales al 31 de Agosto de 2021 de cada clase, así como de cualquier característica significativa:**

De los rubros de participaciones, aportaciones, convenios, incentivos derivados de la colaboración fiscal, fondos distintos de aportaciones, transferencias, asignaciones, subsidios y subvenciones, y pensiones y jubilaciones, los cuales están armonizados con los rubros del Clasificador por Rubros de Ingresos, se informarán los montos totales y cualquier característica significativa.

## Otros Ingresos y Beneficios

De los rubros de Ingresos Financieros, Incremento por Variación de Inventarios, Disminución del Exceso de Estimaciones por Pérdida o Obsolescencia, Disminución del Exceso de Provisiones, y de Otros Ingresos y Beneficios Varios, se informarán los montos totales y cualquier característica significativa. (Pesos)

(Pesos)

INGRESOS DE LA GESTION	MONTO	CARACTERÍSTICA SIGNIFICATIVA
Productos		
Otros productos		
Productos	47,120.74	Productos Financieros
Ingresos por Venta de Bienes, Prestación de Servicios y otros ingresos		
Ingresos por Venta de Bienes, Prestación de Servicios y otros ingresos	4,587,297.27	Ingresos Propios
<b>TOTAL</b>	<b>\$ 4,634,418.01</b>	

"Bajo protesta de decir verdad declaramos que los Estados Financieros y sus notas, son razonablemente correctos y son responsabilidad del emisor"

# UNIVERSIDAD TECNOLÓGICA DE CORREGIDORA

AGOSTO 2021

PARTICIPACIONES, APORTACIONES, CONVENIOS, INCENTIVOS DERIVADOS DE LA COLABORACION FISCAL, FONDOS DISTINTOS DE APORTACIONES, TRANSFERENCIAS, ASIGNACIONES, SUBSIDIOS Y SUBVENCIONES, Y PENSIONES Y JUBILACIONES	MONTO	CARACTERÍSTICA SIGNIFICATIVA
TRANSFERENCIAS, ASIGNACIONES, SUBSIDIOS Y SUBVENCIONES, Y PENSIONES Y JUBILACIONES	20,381,917.37	La UTC al 31 de Agosto ha recibido Ministraciones Estatales por medio del Poder Ejecutivo del Estado de Querétaro por un importe de \$ 10,701,791.00 y por parte de la Federación ha recibido \$8,404,179.00 y de Gasto Social (Fortalecimiento Financiero) \$ 1,275,947.37

Se informa de manera agrupada, el tipo, el monto al 31 de Agosto de 2021, y naturaleza de la cuenta de otros ingresos, asimismo se informa de sus características significativas:

(Pesos)

OTROS INGRESOS Y BENEFICIOS VARIOS:	TIPO	MONTO	NATURALEZA	CARACTERÍSTICAS SIGNIFICATIVAS
OTROS INGRESOS DE EJERCICIOS ANTERIORES		0.00		
BONIFICACIONES Y DESCUENTOS OBTENIDOS		0.00		
DIFERENCIAS POR TIPO DE CAMBIO A FAVOR		0.00		
DIFERENCIAS DE COTIZACIONES A FAVOR EN VALORES NEGOCIABLES		0.00		
RESULTADO POR POSICIÓN MONETARIA		0.00		
UTILIDADES POR PARTICIPACIÓN PATRIMONIAL		0.00		
OTROS INGRESOS Y BENEFICIOS VARIOS		242,329.96		Incapacidades Trabajadores
<b>TOTAL</b>		<b>\$ 242,329.96</b>		

**Gastos y otras pérdidas.**

Se explican aquellas cuentas de gastos de funcionamiento, transferencias, subsidios y otras ayudas, participaciones y aportaciones, otros gastos y pérdidas extraordinarias, que en lo individual representen el 10% o más del total de los gastos al 31 de Agosto de 2021:

- Honorarios, representa el 53% ya que la plantilla docente para impartir clases al alumnado está por servicios profesionales en la UTC
- IENTC, S DE RL DE CV, representa el 9% que corresponde a servicios de internet en la UTC
- Roberto Salvador Castro Cruz, representa el 8% que corresponde al servicio de personal de vigilancia en la UTC

*"Bajo protesta de decir verdad declaramos que los Estados Financieros y sus notas, son razonablemente correctos y son responsabilidad del emisor"*

# UNIVERSIDAD TECNOLÓGICA DE CORREGIDORA

AGOSTO 2021

-Javier Vargas Rivera, representa el 5% que corresponde al servicio de personal de limpieza en la UTC

## GASTOS Y OTRAS PERDIDAS PLAN DE CUENTAS 511

Representa el importe de los gastos y otras pérdidas de la UTC incurridos por gastos de funcionamiento, intereses, transferencias, participaciones, aportaciones otorgadas, otras pérdidas de la gestión y extraordinarias entre otras.

<b>MONTO TOTAL DE GASTOS</b>	<b>\$ 13,239,405.43</b>
------------------------------	-------------------------

CUENTA	MONTO INDIVIDUAL	PORCENTAJE DEL TOTAL DEL GASTO
51110 Remuneraciones al Personal de Carácter Permanente	9,716,554.55	73.39%
51120 Remuneraciones al Personal de Carácter Transitorio	0.00	
51130 Remuneraciones Adicionales y Especiales (prestaciones)	605,604.67	4.57%
51140 Seguridad Social	1,965,777.13	14.85%
51150 Otras Prestaciones Sociales y Económicas (excepto Antigüedad y Liquid)	791,525.67	5.98%
51150 Antigüedad y liquidaciones	159,943.41	1.21%
51160 Previsiones	0.00	

Las remuneraciones al personal con carácter permanente corresponden a los sueldos y salarios, prestaciones que la UTC, tiene obligación de pagar  
 Otras prestaciones sociales y económicas corresponden al importe del gasto a favor al personal de la UTC de acuerdo con las disposiciones legales vigentes y/o acuerdos contractuales respectivos.

(Pesos)

<b>MONTO TOTAL DE GASTOS</b>	<b>\$ 18,262,082.98</b>
------------------------------	-------------------------

CUENTA	MONTO INDIVIDUAL	PORCENTAJE DEL TOTAL DEL GASTO
Servicios Personales	13,239,405.43	72.50 %
Materiales y Suministro	773,194.54	4.23 %
Servicios Generales	4,249,483.01	23.27 %
Transferencias, Asignaciones, Subsidios Y Otras Ayudas	0.00	0 %

"Bajo protesta de decir verdad declaramos que los Estados Financieros y sus notas, son razonablemente correctos y son responsabilidad del emisor"

# UNIVERSIDAD TECNOLÓGICA DE CORREGIDORA

AGOSTO 2021

Las siguientes erogaciones representan un importe mayor o igual al 10% del total de las mismas:

- Honorarios.- la plantilla docente para impartir clases al alumnado está por servicios profesionales en la UTC
- IENTC, S DE RL DE CV.- corresponde a servicios de internet en la UTC
- Roberto Salvador Castro Cruz.- corresponde al servicio de personal de vigilancia en la UTC
- Javier Vargas Rivera.- corresponde al servicio de personal de limpieza en la UTC
- Oxxo Express SA de CV.- corresponde al consumo de gasolina para las actividades de la UTC

### III) Notas al Estado de Variación en la Hacienda Pública.

Se informa de manera agrupada, acerca de las modificaciones al patrimonio contribuido por tipo, naturaleza y monto al 31 de Agosto del 2021:  
La Universidad Tecnológica de Corregidora no existen saldos que reportar

(Pesos)

CUENTA	MONTO	NATURALEZA
<b>APORTACIONES</b>	\$0.00	
Inversiones Financieras a Largo Plazo	0.00	
Bienes Inmuebles e Infraestructura	0.00	ACREEDORA
Bienes Muebles	0.00	ACREEDORA
Bienes Intangibles	0.00	ACREEDORA
<b>DONACIONES DE CAPITAL</b>		
Inversiones Financieras a Largo Plazo	(\$0.00)	
Bienes Inmuebles e Infraestructura	0.00	
Bienes Muebles	0.00	
Bienes Intangibles	0.00	
<b>ACTUALIZACIÓN DE LA HACIENDA PÚBLICA/PATRIMONIO</b>		
Inversiones Financieras a Largo Plazo	(\$0.00)	
Bienes Inmuebles e Infraestructura	0.00	
Bienes Muebles	0.00	
Bienes Intangibles	0.00	

"Bajo protesta de decir verdad declaramos que los Estados Financieros y sus notas, son razonablemente correctos y son responsabilidad del emisor"

# UNIVERSIDAD TECNOLÓGICA DE CORREGIDORA

**AGOSTO 2021**

Se informa de manera agrupada, acerca del monto al 31 de Agosto de 2021 así como la procedencia de los recursos que modifican al patrimonio generado:

(Pesos)

CUENTA	MONTO	PROCEDENCIA DEL RECURSO
RESULTADO DEL EJERCICIO	5,066,106	EL RESULTADO CORRESPONDE A LA OPERACIÓN NORMAL DE LA UNIVERSIDAD Y LO MÁS REPRESENTATIVO SE DEBE A LAS REINSCRIPCIONES DE ALUMNOS
RESULTADOS DE EJERCICIOS ANTERIORES	(3,440,506)	EL RESULTADO CORRESPONDE A INGRESOS PROPIOS GENERADOS POR LA UNIVERSIDAD Y A RECURSOS ETIQUETADOS
NETO DE VARIACIONES DEL PATRIMONIO	5,066,106	
<b>REVALÚOS</b>	<b>\$ 0.00</b>	
Revalúo de Bienes Inmuebles	0	
Revalúo de Bienes Muebles	0	
Revalúo de Bienes Intangibles	0	
Otros Revalúos	0	
<b>RESERVAS</b>	<b>\$ 0.00</b>	
Reservas de Patrimonio	0	
Reservas Territoriales	0	
Reservas por Contingencias	0	
<b>RECTIFICACIONES DE RESULTADOS DE EJERCICIOS ANTERIORES</b>	<b>\$ 0.00</b>	
Cambios en Políticas Contables		
Cambios por Errores Contables		

**Notas al Estado de Flujos de Efectivo.  
Efectivo y equivalentes.**

*"Bajo protesta de decir verdad declaramos que los Estados Financieros y sus notas, son razonablemente correctos y son responsabilidad del emisor"*

# UNIVERSIDAD TECNOLÓGICA DE CORREGIDORA

AGOSTO 2021

El análisis de los saldos inicial y final que figuran en la última parte del Estado de Flujo de Efectivo en la cuenta de efectivo y equivalentes es como sigue:

(Pesos)

CUENTA	Ago – 2021	Dic – 2020
Efectivo	15,000.00	0.00
Efectivo en Bancos – Tesorería	2,156,399.53	1,177,959.43
Efectivo en Bancos- Dependencias	2,237,095.77	86,490.26
Inversiones Temporales (hasta 3 meses)	0.00	
Fondos con Afectación Específica	2,192,493.51	1,046,113.37
Depósitos de Fondos de Terceros y Otros	2,101,298.61	
Otros Efectivos y Equivalentes		
<b>Total de Efectivo y Equivalentes</b>	<b>8,702,287.42</b>	<b>2,310,563.06</b>

Se detallan las adquisiciones de bienes muebles e inmuebles con su monto global al 31 de Agosto de 2021 y, en su caso, el porcentaje de ciertas adquisiciones que fueron realizadas mediante subsidios de capital del sector central.

(Pesos)

ADQUISICIONES POR ACTIVIDADES DE INVERSIÓN	MONTO GLOBAL	PORCENTAJE DE ADQUISICIÓN CON SUBSIDIOS DE SECTOR CENTRAL	IMPORTE DE PAGOS POR LA COMPRA
Bienes Inmuebles, Infraestructura y Construcciones en Proceso	0		
Bienes Muebles	0	ADQUISICIÓN DE BIENES MUEBLES POR UN IMPORTE DE \$ 19,972.88 PRODEP 19	\$ 19,972.88

"Bajo protesta de decir verdad declaramos que los Estados Financieros y sus notas, son razonablemente correctos y son responsabilidad del emisor"

# UNIVERSIDAD TECNOLÓGICA DE CORREGIDORA

AGOSTO 2021

A continuación, se expone la conciliación de los Flujos de Efectivos Netos de las Actividades de Operación y la cuenta de Ahorro/Desahorro antes de Rubros Extraordinarios:

(Pesos)

	Ago - 2021	Dic - 2020
Ahorro/Desahorro antes de Rubros Extraordinarios	5,066,106.00	-3,440,506.00
Movimientos de partidas (o rubros) que no afectan al efectivo	1,709,659.87	2,697,344.01
Depreciación	1,692,035.75	2,610,541.77
Amortización	17,624.12	86,802.24
Incrementos en las provisiones		
Incremento en inversiones producido por revaluación		
Ganancia/pérdida en venta de propiedad, planta y equipo		
Incremento en cuentas por cobrar		
Partidas extraordinarias		
Otros ingresos y beneficios		
<b>Flujos de Efectivo Netos de las Actividades de Operación</b>		

#### IV) Conciliación entre los Ingresos Presupuestarios y Contables, así como ente los Egresos Presupuestarios y los Gastos Contables.

La conciliación se presenta atendiendo a lo dispuesto por el Acuerdo por el que se emite el formato de conciliación entre los ingresos presupuestarios y contables, así como entre los egresos presupuestarios y los gastos contables:

#### A. Conciliación entre los Ingresos Presupuestarios y Contables:

Universidad Tecnológica de Corregidora Conciliación entre los Ingresos Presupuestarios y Contables Correspondientes del 1° de Agosto al 31 de Agosto de 2021 (Pesos)	
1. Ingresos Presupuestarios	\$ 25,258,665.34
2. Más ingresos contables no presupuestarios Ingresos Financieros	\$ 0

"Bajo protesta de decir verdad declaramos que los Estados Financieros y sus notas, son razonablemente correctos y son responsabilidad del emisor"

Incremento por variación de inventarios	
Disminución del exceso de estimaciones por pérdida o deterioro u obsolescencia	
Disminución del exceso de provisiones	
Otros ingresos y beneficios varios	
Otros ingresos contables no presupuestarios	
<b>3. Menos ingresos presupuestarios no contables</b>	<b>\$ 0</b>
Aprovechamientos capital	
Ingresos derivados de financiamientos	
Otros Ingresos presupuestarios no contables	
<b>4. Ingresos Contables (4 = 1 + 2 - 3)</b>	<b>\$ 25,258,665.34</b>

**Notas:**

1. Se deberán incluir los Ingresos Contables No Presupuestales que no se regularizaron presupuestariamente durante el ejercicio
2. Los Ingresos Financieros y Otros Ingresos se regularizarán presupuestariamente de acuerdo a la legislación aplicable

**B. Conciliación entre los Egresos Presupuestarios y los Gastos Contables:**

Universidad Tecnológica de Corregidora Conciliación entre los Egresos Presupuestarios y los Gastos Contables Correspondientes del 1° de Agosto al 31 de Agosto de 2021 (Cifras en Pesos)
---

<b>1. Egresos Presupuestarios</b>	<b>\$ 18,282,055.86</b>
<b>2. Menos egresos presupuestarios no contables</b>	<b>0.00</b>
2.1. Materias Primas y Materiales de Producción y Comercialización	
2.2. Materiales y Suministros	
2.3. Mobiliario y equipo de administración	
2.4. Mobiliario y equipo educacional y recreativo	
2.5. Equipo e instrumental médico y de laboratorio	
2.6. Vehículos y equipo de transporte	
Equipo de defensa y seguridad	
2.7. Maquinaria, otros equipos y herramientas	

*"Bajo protesta de decir verdad declaramos que los Estados Financieros y sus notas, son razonablemente correctos y son responsabilidad del emisor"*

# UNIVERSIDAD TECNOLÓGICA DE CORREGIDORA

AGOSTO 2021

2.8. Activos biológicos	
2.1. Otros Bienes inmuebles	
2.11. Activos intangibles	
2.12. Obra pública en bienes de dominio público	
2.13. Obra pública en bienes propios	
2.14. Acciones y Participaciones de Capital	
2.15. Compra de Títulos y Valores	
2.16. Concesión de Préstamos	
2.17. Inversiones en Fideicomisos, Mandatos y Otros Análogos	
2.18. Provisiones para Contingencias y Otras Erogaciones Especiales	
2.19. Amortización de la deuda pública	
2.2. Adeudos de ejercicios fiscales anteriores (ADEFAS)	
2.21. Otros Egresos Presupuestales No Contables	

<b>3. Más Gasto Contables No Presupuestales</b>		<b>\$ 211,004.36</b>
3.1. Estimaciones, depreciaciones, deterioros, obsolescencia y amortizaciones	211,004.36	
3.2. Provisiones		
3.3. Disminución de inventarios		
3.4. Aumento por insuficiencia de estimaciones por pérdida o deterioro u obsolescencia		
3.5. Aumento por insuficiencia de provisiones		
3.6. Otros Gastos		
3.7. Otros Gastos Contables No Presupuestales		
<b>4. Total de Gasto Contable (4 = 1 - 2 + 3)</b>		<b>\$ 18,493,060.22</b>




*"Bajo protesta de decir verdad declaramos que los Estados Financieros y sus notas, son razonablemente correctos y son responsabilidad del emisor"*

**Notas de Memoria:**

**V) Notas al Estado de Situación Financiera.**

Las cuentas de orden se utilizan para registrar movimientos de valores que no afecten o modifiquen el balance del ente contable, sin embargo, su incorporación en libros es necesaria con fines de recordatorio contable, de control y en general sobre los aspectos administrativos, o bien, para consignar sus derechos o responsabilidades contingentes que puedan, o no, presentarse en el futuro.

Las cuentas que se manejan para efectos de estas Notas son las siguientes:

Cuentas de Orden Contables y Presupuestarias:

Contables:

Valores

Emisión de obligaciones

Avales y garantías

Juicios

Contratos para Inversión Mediante Proyectos para Prestación de Servicios (PPS) y Similares

Bienes concesionados o en comodato

Presupuestarias:

Cuentas de ingresos

Cuentas de egresos

Se informará, de manera agrupada, en las Notas a los Estados Financieros las cuentas de orden contables y cuentas de orden presupuestario, considerando al menos lo siguiente:



*"Bajo protesta de decir verdad declaramos que los Estados Financieros y sus notas, son razonablemente correctos y son responsabilidad del emisor"*

# UNIVERSIDAD TECNOLÓGICA DE CORREGIDORA

AGOSTO 2021

## Cuentas de orden contables.

La Universidad Tecnológica de Corregidora al 31 de Agosto de 2021 no existen saldos que reportar

(Pesos)

### A. Valores:

	TIPO	MONTO
Valores en Custodia	N/A	0
Instrumentos de Crédito Prestados a Formadores de Mercado	N/A	0
Instrumentos de Crédito Recibidos en Garantía de los Formadores de Mercado	N/A	0

Por tipo de emisión de instrumento, tasa y vencimiento la Universidad Tecnológica de Corregidora al 31 de Agosto de 2021 no existen saldos que reportar

(Pesos)

### B. Emisión de Obligaciones:

	TIPO	MONTO	TASA	VENCIMIENTO
Autorización para la Emisión de Bonos, Títulos y Valores de la Deuda Pública Interna	N/A	0	N/A	N/A
Autorización para la Emisión de Bonos, Títulos y Valores de la Deuda Pública Externa	N/A	0	N/A	N/A
Suscripción de Contratos de Préstamos y Otras Obligaciones de la Deuda Pública Interna	N/A	0	N/A	N/A
Suscripción de Contratos de Préstamos y Otras Obligaciones de la Deuda Pública Externa	N/A	0	N/A	N/A

La Universidad Tecnológica de Corregidora al 31 de Agosto de 2021 no existen saldos que reportar

(Pesos)

"Bajo protesta de decir verdad declaramos que los Estados Financieros y sus notas, son razonablemente correctos y son responsabilidad del emisor"

# UNIVERSIDAD TECNOLÓGICA DE CORREGIDORA

## AGOSTO 2021

**C. Avaluos y Garantías:**

	TIPO	MONTO	TASA	VENCIMIENTO
Avales Autorizados	N/A	0	N/A	N/A
Fianzas y Garantías Recibidas por Deudas a Cobrar	N/A	0	N/A	N/A
Fianzas Otorgadas para Respaldo Obligaciones no Fiscales del Gobierno	N/A	0	N/A	N/A

La Universidad Tecnológica de Corregidora al 31 de Agosto de 2021 no existen saldos que reportar

(Pesos)

**D. Juicios:**

	TIPO	MONTO
Juicio	N/A	0

La Universidad Tecnológica de Corregidora al 31 de Agosto de 2021 no existen saldos que reportar

(Pesos)

**E. Contratos para Inversión Mediante Proyectos para Prestación de Servicios (PPS) y Similares:**

	TIPO	MONTO	VENCIMIENTO
Contratos para Inversión Mediante Proyectos para Prestación de Servicios (PPS) y Similares	N/A	0	N/A

La Universidad Tecnológica de Corregidora al 31 de Agosto de 2021 no existen saldos que reportar

(Pesos)

**F. Bienes en Concesión o en Comodato:**

	TIPO	MONTO	VENCIMIENTO
Bienes Bajo Contrato en Concesión	N/A	0	N/A
Bienes Bajo Contrato en Comodato	N/A	0	N/A

\*Bajo protesta de decir verdad declaramos que los Estados Financieros y sus notas, son razonablemente correctos y son responsabilidad del emisor\*

La Universidad Tecnológica de Corregidora al 31 de Agosto 2021 no existen saldos que reportar

(Pesos)

**G. Bienes Arqueológicos, Artísticos e Históricos:**

	TIPO	MONTO	OBSERVACIÓN
Bienes Arqueológicos Muebles	N/A	0	N/A
Bienes Arqueológicos Inmuebles	N/A	0	N/A
Bienes Arqueológicos Restos Humanos, de la Flora y de la Fauna	N/A	0	N/A
Bienes Artísticos Muebles	N/A	0	N/A
Bienes Artísticos Inmuebles	N/A	0	N/A
Bienes Históricos Muebles	N/A	0	N/A
Bienes Históricos Inmuebles	N/A	0	N/A
Bienes Históricos Documentos y Expedientes	N/A	0	N/A
Bienes Históricos Colecciones	N/A	0	N/A

La Universidad Tecnológica de Corregidora al 31 de Agosto de 2021 no existen saldos que reportar en cuentas de orden contables

(Pesos)

**H. Otras Cuentas de Orden:**

	TIPO	MONTO	OBSERVACIÓN
Control y Seguimiento	N/A	0	N/A

4. El avance que se registra en las cuentas de orden presupuestarias, previo al cierre presupuestario de cada periodo que se reporte.

**Cuentas de orden presupuestario.**

Se informa del monto al 31 de Agosto de 2021 de las cuentas de orden presupuestario:

*"Bajo protesta de decir verdad declaramos que los Estados Financieros y sus notas, son razonablemente correctos y son responsabilidad del emisor"*

# UNIVERSIDAD TECNOLÓGICA DE CORREGIDORA

AGOSTO 2021

(Pesos)

**A. Ingresos:**

	MONTO	OBSERVACIÓN
811 Ley de Ingresos Estimada	28,995,181.00	
812 Ley de Ingresos por Ejercer	-7,051,913.73	
813 Modificaciones a la Ley de Ingresos Estimada	3,315,398.07	
814 Ley de Ingresos Devengada	0.00	
815 Ley de Ingresos Recaudada	-25,258,665.34	
<b>Total</b>	<b>\$ 0.00</b>	

**B. Egresos:**

	MONTO	OBSERVACIÓN
821 Presupuesto de Egresos Aprobado	-28,995,181.00	
822 Presupuesto de Egresos por Ejercer	-27,162,889.60	
823 Modificaciones al Presupuesto de Egresos Aprobado	-5,018,262.50	
824 Presupuesto de Egresos Comprometido	42,894,277.24	
825 Presupuesto de Egresos Devengado	134,953.30	
826 Presupuesto de Egresos Ejercido	282,497.28	
827 Presupuesto de Egresos Pagado	17,864,605.28	
<b>Total</b>	<b>\$ 0.00</b>	

**b) Notas de Gestión Administrativa:**

**1. Introducción.**

Los Estados Financieros de los entes públicos, proveen de información financiera a los principales usuarios de la misma, al Congreso y a los ciudadanos.

El objetivo del presente documento es la revelación del contexto y de los aspectos económicos-financieros más relevantes que influyeron en las decisiones del período, y que deberán ser considerados en la elaboración de los estados financieros para la mayor comprensión de los mismos y sus particularidades.

De esta manera, se informa y explica la respuesta del gobierno a las condiciones relacionadas con la información financiera de cada período de gestión; además, de exponer aquellas políticas que podrían afectar la toma de decisiones en períodos posteriores.

*"Bajo protesta de decir verdad declaramos que los Estados Financieros y sus notas, son razonablemente correctos y son responsabilidad del emisor"*

### 2. Panorama Económico y Financiero.

La Universidad Tecnológica de Corregidora recibe aportaciones Estatales y Federales que son destinadas para el ejercicio de sus atribuciones constitucionales y su debido funcionamiento. Recibe las ministraciones estatales y federales a través del Poder Ejecutivo del Estado de Querétaro, asimismo tiene personalidad jurídica y patrimonio propio bajo los conceptos de servicios escolares, servicios profesionales por cursos especiales a empresas o alumnos coordinados por la Dirección de Vinculación.

La situación Financiera de La Universidad se ha visto afectada, ya que no contábamos con el recurso financiero suficiente para cumplir con todas nuestras erogaciones y pasivos, por lo que tuvimos que solicitar un complemento a la Secretaría de Finanzas del Poder Ejecutivo del Estado de Querétaro.

### 3. Autorización e Historia.

La Universidad Tecnológica de Corregidora (UTC), es un Organismo Público Descentralizado del Estado de Querétaro con personalidad jurídica y patrimonio propios, creado mediante el "Decreto por el que se crea la Universidad Tecnológica de Corregidora" publicada en el Periódico Oficial del Estado de Querétaro "La Sombra de Arteaga" el día 12 de Julio de 2013.

Como parte del plan de desarrollo estatal, en el rubro de educación, durante la administración del Lic. José Eduardo Calzada Roviroa, se creó el proyecto de la Universidad Tecnológica de Corregidora, el cual buscaba satisfacer la necesidad creciente de profesionales que cubran el perfil que requiere la planta productiva del Estado, para ello se iniciaron labores provisionalmente en la casa particular con domicilio en Callejón de Mendoza No. 42, en el Pueblito, cabecera municipal de Corregidora, Qro., ofertando inicialmente las carreras de TSU en: Mecatrónica Área Sistemas de Manufactura Flexible, Mantenimiento Área Instalaciones, Tecnologías de la Información y Comunicaciones (TIC) Área Multimedia y Comercio Electrónico.

Posteriormente como parte del proceso de consolidación del proyecto se le otorgo la figura de Organismo Público descentralizado con personalidad jurídica y patrimonio propio, dotado de autonomía técnica y de gestión, para el cumplimiento de sus objetivos y atribuciones, con una estructura orgánica que le permitiera funcionar de manera eficiente, a través del Decreto por el cual se crea de manera oficial la Universidad tecnológica de Corregidora que se publica en "La Sombra de Arteaga" que es el Periódico Oficial del Estado de Querétaro.

En Julio del 2013, es nombrado el M. en E. Arturo Adolfo Vallejo Casanova siendo el segundo rector, dando inicio a nuevos procesos de consolidación, siendo uno de los más importantes el hecho de ser representante Legal de la Universidad Tecnológica de Corregidora de conformidad con dispuesto por el artículo 17º fracción XI, del Decreto de Creación, otro de los avances que se dieron en ese periodo fue el cambio de domicilio que paso de ser una casa adaptada a un edificio de academia a partir de ciclo escolar 2012-2013 en un predio de 20 hectáreas ubicado en Carretera Estatal No. 413, Querétaro Coronado km 11.2, el Pueblito, Municipio de Corregidora, Querétaro, Código Postal 76900 aunado a ello y debido al crecimiento de la matrícula estudiantil se requirió la contratación de profesores y personal administrativo que permitió un crecimiento sensible en los servicios ofertados a los estudiantes.

La Universidad Tecnológica de Corregidora, en el año 2014 inicia el TSU en Turismo Área Productos Alternativos y la Ingeniería en Química Área Biotecnología, derivado del potencial que se tiene en la región de influencia de la Universidad, aunado a esto se consolidan las gestiones para la construcción de un nuevo edificio que genera espacios administrativos y de academia, así como una biblioteca y laboratorios de computo que permiten mejorar los servicios a los alumnos, derivado del cambio en la administración se nombra como nuevo rector al M. en E. Arturo Adolfo Vallejo Casanova y con ello se retomaron proyectos importantes como la consolidación de la Ingeniería en Arquitectura de Software dando con ello un nuevo impulso a la Universidad.

El proceso de crecimiento de la Universidad Tecnológica de Corregidora no ha sido sencillo pero con el compromiso de los que integran esta Institución se ha podido ir consolidando paso a paso como una Institución Educativa de Calidad, inmersa en un proceso de mejora continua, para tal efecto ofrece una formación profesional cuyo distintivo es la estrecha relación con el sector productivo, para ello se tienen convenios con empresas de los diferentes ramos productivos que tiene relación con nuestras carreras de TSU o Ingenierías,

*"Bajo protesta de decir verdad declaramos que los Estados Financieros y sus notas, son razonablemente correctos y son responsabilidad del emisor"*

esto con la finalidad que nuestros estudiantes tengan las experiencias necesarias que enriquezcan su formación académica, por otra parte también se imparte estudios en el nivel 5B, identificado así por el sistema de Clasificación Internacional Normalizada de la Educación (UNESCO, 1997), se cursan en dos años, se requiere de bachillerato como antecedente académico. Sus egresados obtienen el grado de Técnico Superior Universitario.

En esencia, esta Universidad orienta su quehacer Institucional a la Formación Integral de profesionistas que satisfagan con calidad las necesidades de los sectores social y productivo, pero busca a la vez responder a las expectativas de los jóvenes interesados en incorporarse al mercado laboral más y mejor preparados. Para tal efecto, actualmente ofrece Programas Educativos en: TSU en Mecatrónica Área Sistemas de Manufactura Flexible, TSU en Mantenimiento Área Instalaciones, TSU en Tecnologías de la Información (TI) Área Entornos Virtuales y Negocios Digitales, TSU en Turismo Área Desarrollo de Productos Alternativos y TSU en Química Área Biotecnología, así como los programas de Ingeniería en Biotecnología y Arquitectura de Software.

A través de la evolución que ha tenido la Universidad Tecnológica de Corregidora podemos notar que no ha sido una tarea fácil de llevar a cabo, pero con el trabajo Institucional, apogados al modelo de competencias y con una visión a futuro, basada en un trabajo constante e intenso en el presente se pretende ser una de las opciones educativas del Estado de Querétaro más importantes y reconocidas, entendiendo que nuestra carta de presentación son nuestros egresados.

#### 4. Organización y Objeto Social.

Atribuciones referidas en el Decreto por el que se crea el organismo público descentralizado denominado Universidad Tecnológica de Corregidora, publicado en el periódico oficial de Gobierno del Estado "Sombra de Arteaga" en fecha 12 de Julio del 2013, en su Título Primero Disposiciones Generales, Capítulo Único De la Naturaleza y Objeto, Artículo 4.

Artículo 4. La Universidad tiene por objeto:

- I. Impartir educación superior perteneciente al Sector Público, en sus diferentes modalidades, en los niveles de Técnico Superior Universitario, Licenciatura Profesional, Licenciatura y Posgrado con la finalidad de preparar profesionales aptos para la aplicación de conocimientos y la solución creativa de problemas, con un sentido de innovación e incorporando avances científicos y tecnológicos en beneficio de los sectores público, privado y social;
- II. Ofrecer programas cortos de educación superior, de dos años, así como ofrecer la continuidad de estudios para la obtención del nivel de Licenciatura Profesional o Licenciatura, con las características de intensidad, pertinencia, flexibilidad y calidad;
- III. Formar, a partir de egresados del bachillerato, técnicos superiores universitarios aptos para la aplicación de conocimientos y la solución de problemas, con un sentido de innovación en la incorporación de los avances científicos y tecnológicos;
- IV. Ofrecer programas de continuidad de estudios para sus egresados y para egresados del nivel de Técnico Superior Universitario o Profesional Asociado y otras instituciones de educación superior, que permitan a los estudiantes alcanzar los niveles académicos de Ingeniería Técnica (Licenciatura Profesional), Licenciatura y Posgrado;
- V. Promover con instituciones de educación superior, la celebración de convenios orientados a establecer equivalencias de estudio entre los realizados en la Universidad y los correspondientes a carreras profesionales afines que se impartan en aquellas, a la obtención de créditos adicionales y al acceso a centros o laboratorios para participar en proyectos de apoyo recíproco, con el propósito de facilitar a sus egresados que así lo deseen, continuar o realizar estudios conducentes a la obtención de otros grados académicos, los cuales podrán ser otorgados por las instituciones de educación superior, previamente cumplidos los requisitos que éstas establezcan;
- VI. Desarrollar estudios, capacitación o proyectos en las áreas de su competencia, que se traduzcan en aportaciones concretas que contribuyan al mejoramiento y mayor eficiencia de la producción de bienes o servicios y a la elevación de la calidad de vida de la comunidad;
- VII. Desarrollar programas de apoyo técnico en beneficio de la comunidad;
- VIII. Fomentar el desarrollo de nuevos perfiles académicos en educación superior, en el ámbito de la ciencia y la tecnología, con el fin de formar profesionales capaces, que participen en el desarrollo de la entidad;
- IX. Promover la cultura científica y tecnológica en el Estado, mediante la investigación aplicada y el intercambio académico con otras instituciones educativas estatales, nacionales o extranjeras; y
- X. Desarrollar las funciones de vinculación con los sectores público, privado y social, para contribuir al desarrollo tecnológico y social de la comunidad.

*"Bajo protesta de decir verdad declaramos que los Estados Financieros y sus notas, son razonablemente correctos y son responsabilidad del emisor"*

4.3. Ejercicio Fiscal: 01 de enero al 31 de Diciembre de 2021.

4.4. Régimen jurídico:

Organismo Público Descentralizado del Estado de Querétaro con personalidad jurídica y patrimonio propios

4.5. Consideraciones Fiscales del ente:

La UTC Tributa en el Título II del Régimen Fiscal para Personas Morales con Fines No Lucrativos (No Contribuyentes) de la Ley del Impuesto sobre la renta.

4.6. Estructura Organizacional Básica:

<b>RECTORIA</b>
Oficina del C. Rector
Abogado General
Órgano Interno de Control
Departamento de Planeación y Evaluación
Departamento de Prensa, Difusión y Actividades Culturales
Departamento de Servicios Escolares
<b>DIRECCIÓN DE DIVISIÓN DE CARRERA.</b>
Oficina del C. Director de División de Carrera.
<b>DIRECCIÓN DE VINCULACIÓN</b>
Oficina del C. Director de Vinculación
<b>DIRECCIÓN DE ADMINISTRACIÓN Y FINANZAS</b>
Oficina del C. Director de Administración y Finanzas
Departamento de Recursos Financieros, Programación y Contabilidad
Departamento de Recursos Humanos, Materiales y Servicios Generales

4.7. Fideicomisos, mandatos y análogos de los cuales es fideicomitente y fideicomisario.

N/A

**5. Bases de Preparación de los Estados Financieros.**

Se informará sobre:

Las principales políticas contables para la elaboración de los estados financieros, son las siguientes:

Los estados financieros de la UTC, se prepararon de conformidad con las disposiciones normativas que le son aplicables en su carácter de Entidad Paraestatal de Gobierno del Estado de Querétaro y que están incluidas en la Ley General de Contabilidad Gubernamental y en los Postulados Básicos de Contabilidad Gubernamental.

La UTC ha aplicado la normatividad para el reconocimiento, valuación y revelación de los diferentes rubros de la información financiera, así como las bases de medición utilizadas para la elaboración de los estados financieros, por ejemplo: costo histórico, valor de realización, valor razonable, valor de recuperación o cualquier otro método empleado y los criterios de aplicación de los mismos, de conformidad a lo siguiente:

*"Bajo protesta de decir verdad declaramos que los Estados Financieros y sus notas, son razonablemente correctos y son responsabilidad del emisor"*

Ley General de Contabilidad Gubernamental (LGCG).

El 31 de diciembre de 2008, se publicó en el Diario Oficial de la Federación la LGCG, que entró en vigor el 1 de enero de 2009, y es de observancia obligatoria para los poderes Ejecutivo, Legislativo y Judicial de la Federación, Los Estados y el Distrito Federal; los Ayuntamientos de los Municipios; los Órganos Político-Administrativo de la Demarcaciones Territoriales del Distrito Federal, estatales o municipales y los órganos Autónomos Federales y Estatales.

La LGCG tiene como objetivo establecer los criterios generales que regirán la contabilidad gubernamental y la emisión de la información financiera de los entes públicos, con la finalidad de lograr la armonización contable a nivel nacional, para la cual fue creado al Consejo Nacional de Armonización Contable (CONAC) como órgano de coordinación para la armonización de la contabilidad gubernamental, el cual tiene por objeto la emisión de las normas contables y las disposiciones presupuestales que se aplicarán para la generación de información financiera y presupuestal que emitirá los entes públicos.

En 2009, 2010 y 2011, el CONAC emitió diversas disposiciones regulatorias en materia de contabilidad gubernamental y de presupuestos, en las cuales se establecieron diversas fechas para el inicio de su aplicación efectiva.

Con la finalidad de dar cumplimiento al objetivo de la armonización contable y establecer los ejercicios sociales en que tendrá aplicación efectiva el conjunto de normas aplicables, el 15 de diciembre de 2010 el CONAC emitió el Acuerdo de interpretación sobre las obligaciones establecidas en los artículos transitorios de la LGCG, en la cual interpretó que las entidades federativas, las entidades y los órganos Autónomos de las entidades federativas, entre otros, tienen la obligación, a partir del 1 de enero de 2012, de realizar registros contables con base acumulativa, apegándose al marco conceptual y a los postulados básicos de contabilidad gubernamental, así como a las normas y metodologías que establezcan los momentos contables, los clasificadores y de acuerdo con las respectivas matrices de conversión con las características señaladas en los artículos 40 y 41 de la LGCG.

Consecuentemente, a partir de la fecha señalada tienen la obligación de emitir información contable, presupuestaria y programática sobre la base técnica prevista en los documentos técnico-contables siguientes:

Marco Conceptual

Postulados básicos de contabilidad

Clasificador por objeto de gasto

Clasificador por tipo de gasto

Clasificador por rubro de ingresos

Momentos contables de egresos

Momentos contables de ingresos

Los Principios de la Contabilidad Gubernamental son los fundamentos que configuran el sistema de información contable y rigen al ambiente bajo el cual opera. Estos inciden en la identificación, análisis, interpretación, captación, procesamiento y reconocimiento de las transacciones, transformaciones internas y de otros eventos económicos que se llevan a cabo en la Universidad Tecnológica de Corregidora.

Cabe destacar que con fecha 20 de agosto de 2009, fue publicado el acuerdo por el CONAC emiten los Postulados Básicos de Contabilidad Gubernamental, disponiendo que deben ser aplicado por los entes públicos.

*"Bajo protesta de decir verdad declaramos que los Estados Financieros y sus notas, son razonablemente correctos y son responsabilidad del emisor"*

- a. La Universidad Tecnológica de Corregidora ha observado la normatividad emitida por el CONAC y las disposiciones legales aplicables.
- b. La Universidad Tecnológica de Corregidora ha aplicado la normatividad para el reconocimiento, valuación y revelación de los diferentes rubros de la información financiera, así como las bases de medición utilizadas para la elaboración de los estados financieros; por ejemplo: costo histórico, valor de realización, valor razonable, valor de recuperación o cualquier otro método empleado y los criterios de aplicación de los mismos. De conformidad a lo siguiente: • El 31 de diciembre de 2008 se publicó en el Diario Oficial de la Federación la LGCG, que entró en vigor el 1 de enero de 2009, y es de observancia obligatoria para los poderes Ejecutivo, Legislativo y Judicial de la Federación, los Estados y el Distrito Federal; los Ayuntamientos de los Municipios; los órganos Político Administrativos de las Demarcaciones Territoriales del Distrito Federal; las Entidades de la Administración Pública Paraestatal, ya sean federales, estatales o municipales y los órganos Autónomos Federales y Estatales.
- c. La Universidad Tecnológica de Corregidora aplica los Postulados Básicos de Contabilidad Gubernamental conforme a lo siguiente:
  1. Son los elementos fundamentales que configuran el Sistema de Contabilidad Gubernamental (SCG), teniendo incidencia en la identificación, el análisis, la interpretación, la captación, el procesamiento y el reconocimiento de las transformaciones, transacciones y otros eventos que afectan el ente público.
  2. Los postulados sustentan de manera técnica el registro de las operaciones, la elaboración y presentación de estados financieros; basados en su razonamiento, eficiencia demostrada, respaldo en legislación especializada y aplicación de la Ley General de Contabilidad Gubernamental (Ley de Contabilidad), con la finalidad de uniformar los métodos, procedimientos y prácticas contables.
- d. La Universidad Tecnológica de Corregidora no ha aplicado ninguna normatividad supletoria.

### 6. Políticas de Contabilidad Significativas.

#### a. Actualización:

La Universidad Tecnológica de Corregidora (UTC) tiene como propósito establecer el correcto lineamiento a las políticas, los procedimientos y las reglas sobre las que se basa el registro, clasificación y evaluación contable de las operaciones, así como para obtener y emitir la información que se deriva de la contabilidad, conforme a la normatividad de la Ley General Gubernamental, la cual tiene como objeto, establecer los criterios generales que regirán la contabilidad gubernamental y la emisión de información financiera de los entes públicos, con el fin de lograr su adecuada armonización.

Seguir las mejores prácticas contables nacionales e internacionales en apoyo a las tareas de plantación financiera, control de recursos, análisis y fiscalización y determinar la valuación del patrimonio del estado y su expresión en los Estados Financieros. Con el fin que gire a un entorno donde el sistema contable tenga como fin primordial la generación de información para apoyar la toma de decisiones sobre las finanzas públicas y poder generar reportes periódicos. Para el logro de dicho objetivo el manual contiene los siguientes apartados; aspectos generales de la contabilidad gubernamental, plan de cuentas, instructivos de manejo de cuentas, clasificador por rubro de ingresos, clasificador por tipo de gasto, normas y metodología para la determinación de los momentos contables, postulados básicos y marco conceptual de contabilidad gubernamental.

*"Bajo protesta de decir verdad declaramos que los Estados Financieros y sus notas, son razonablemente correctos y son responsabilidad del emisor"*

Los objetivos específicos que se pretenden alcanzar son los siguientes:

- Registrar en forma veraz y oportuna las operaciones realizadas durante el periodo operativo.
  - Facilitar el registro de las operaciones y el análisis de la información que genera.
  - Asegurar la consistencia en la forma de registrar las operaciones.
  - Detallar el registro por ciclo de operaciones.
  - Realizar las funciones y actividades en forma sistematizada.
  - Generar información financiera y contable en forma oportuna, con el fin de hacer más eficiente la toma de decisiones.
- El Congreso de la Unión aprobó la Ley General de Contabilidad Gubernamental (LGCG) que rige en la materia a los tres órdenes de Gobierno y crea el CONAC. Dicha ley, asigna al CONAC el carácter de órgano de Coordinación para la Armonización de la Contabilidad gubernamental y lo faculta para la emisión de normas contables y lineamientos para la generación de información financiera que aplicarán los entes públicos.

La Universidad Tecnológica de Corregidora (UTC) aplicará la contabilidad gubernamental para facilitar el registro y la fiscalización de los activos, pasivos, ingresos y gastos y, en general, contribuir a medir la eficacia, economía y eficiencia del gasto e ingresos públicos, la administración de la deuda pública, incluyendo las obligaciones contingentes y el patrimonio del Estado. Asimismo, deberá seguir las mejores prácticas contables nacionales e internacionales en apoyo a las tareas de planeación financiera, control de recursos, análisis y fiscalización

b. Informar sobre la realización de operaciones en el extranjero y de sus efectos en la información financiera gubernamental.

Se informa que esta casa de estudios no cuenta con operaciones en moneda extranjera

c. Método de valuación de la inversión en acciones de Compañías subsidiarias no consolidadas y asociadas.

Se informa que esta casa de estudios no cuenta con inversiones en acciones

d. Sistema y método de valuación de inventarios y costo de lo vendido.

Se informa que esta casa de estudios no cuenta con esta actividad

e. Beneficios a empleados:

Los empleados de la UTC cuentan con Apoyo de Lentes, Ayuda por Defunción

La Universidad está gestionando con la Autoridades correspondientes apoyo económico para la realización del estudio actuarial de pasivos laborales y poder hacer el registro en la contabilidad

f. Provisiones:

Al cierre del 31 de Agosto de 2021 se hicieron las siguientes provisiones:

Descripción	Monto
a) ISN Agosto 2021	33,447.00
	<b>33,447.00</b>

*"Bajo protesta de decir verdad declaramos que los Estados Financieros y sus notas, son razonablemente correctos y son responsabilidad del emisor"*

a) La provisión del ISN de Agosto 2021.- se hace la estimación de cuanto se pagará en el mes siguiente.

g. Reservas: objetivo de su creación, monto y plazo.

Se informa que esta casa de estudios no cuenta con reservas

h. Cambios en políticas contables y corrección de errores junto con la revelación de los efectos que se tendrá en la información financiera del ente público, ya sea retrospectivos o prospectivos.

Se informa que esta casa de estudios no realiza cambios en políticas contables

i. Reclasificaciones: se deben revelar todos aquellos movimientos entre cuentas por efectos de cambios en los tipos de operaciones.

En el sistema financiero Oracle, se tiene la información disponible para su revisión según sea el caso

j. Depuración y cancelación de saldos.

En el sistema financiero Oracle, se tiene la información disponible para su revisión según sea el caso

### 7. Posición en Moneda Extranjera y Protección por Riesgo Cambiario.

Se informa que esta casa de estudios no cuenta con:

- a. Activos en moneda extranjera.
- b. Pasivos en moneda extranjera.
- c. Posición en moneda extranjera.
- d. Tipo de cambio.
- e. Equivalente en moneda nacional.

Al 31 de Agosto de 2021 la UTC no tiene activos, ni pasivos en moneda extranjera.

*"Bajo protesta de decir verdad declaramos que los Estados Financieros y sus notas, son razonablemente correctos y son responsabilidad del emisor."*

8. Reporte Analítico del Activo.

- a) Los porcentajes de la depreciación se rigen bajo "Guía de vida útil estimada y porcentajes de depreciación" CONAC

Parámetros de Estimación de Vida Útil.

PARÁMETROS DE ESTIMACIÓN DE VIDA ÚTIL

Con la finalidad de apoyar en la transición para la aplicación de la Ley General de Contabilidad Gubernamental se emite a manera de recomendación la "Guía de vida útil estimada y porcentajes de depreciación", considerando un uso normal y adecuado a las características del bien.

Cuando el ente público no cuente con los elementos para estimar la vida útil, de conformidad con las Principales Reglas de Registro y Valoración del Patrimonio (Elementos Generales) publicadas en el Diario Oficial de la Federación (DOF) el 27 de diciembre de 2010 y con las Reglas Específicas del Registro y Valoración del Patrimonio publicadas en el DOF el 13 de diciembre de 2011, la estimación de la vida útil de un bien será una cuestión de criterio basada en la experiencia que el ente público tenga con activos similares o de la aplicación, de manera excepcional de esta Guía.

"Guía de Vida Útil Estimada y Porcentajes de Depreciación"


Cuenta	Concepto	Años de vida útil	% de depreciación anual
<b>1.2.3</b>	<b>BIENES INMUEBLES, INFRAESTRUCTURA Y CONSTRUCCIONES EN PROCESO</b>		
1.2.3.2	Viviendas	50	2
1.2.3.3	Edificios No Habitacionales	30	3.3
1.2.3.4	Infraestructura	25	4
1.2.3.9	Otros Bienes Inmuebles	20	5
<b>1.2.4</b>	<b>BIENES MUEBLES</b>		
<b>1.2.4.1</b>	<b>Mobiliario y Equipo de Administración</b>		
1.2.4.1.1	Muebles de Oficina y Estantería	10	10
1.2.4.1.2	Muebles, Excepto De Oficina Y Estantería	10	10
1.2.4.1.3	Equipo de Cómputo y de Tecnologías de la Información	3	33.3
1.2.4.1.9	Otros Mobiliarios y Equipos de Administración	10	10
<b>1.2.4.2</b>	<b>Mobiliario y Equipo Educativo y Recreativo</b>		
1.2.4.2.1	Equipos y Aparatos Audiovisuales	3	33.3
1.2.4.2.2	Aparatos Deportivos	5	20
1.2.4.2.3	Cámaras Fotográficas y de Video	3	33.3
1.2.4.2.9	Otro Mobiliario y Equipo Educativo y Recreativo	5	20
<b>1.2.4.3</b>	<b>Equipo e Instrumental Médico y de Laboratorio</b>		
1.2.4.3.1	Equipo Médico y de Laboratorio	5	20
1.2.4.3.2	Instrumental Médico y de Laboratorio	5	20
<b>1.2.4.4</b>	<b>Equipo de Transporte</b>		
1.2.4.4.1	Automóviles y Equipo Terrestre	5	20
1.2.4.4.2	Carrucerías y Remolques	5	20

"Bajo protesta de decir verdad declaramos que los Estados Financieros y sus notas, son razonablemente correctos y son responsabilidad del emisor"

# UNIVERSIDAD TECNOLÓGICA DE CORREGIDORA

AGOSTO 2021

Cuenta	Concepto	Años de vida útil	% de depreciación anual
1.2.4.4.3	Equipo Aeroespacial	5	20
1.2.4.4.4	Equipo Ferroviario	5	20
1.2.4.4.5	Embarcaciones	5	20
1.2.4.4.9	Otros Equipos de Transporte	5	20
1.2.4.5	Equipo de Defensa y Seguridad <sup>1</sup>	*	*
<b>1.2.4.6</b>	<b>Maquinaria, Otros Equipos y Herramientas</b>		
1.2.4.6.1	Maquinaria y Equipo Agropecuario	10	10
1.2.4.6.2	Maquinaria y Equipo Industrial	10	10
1.2.4.6.3	Maquinaria y Equipo de Construcción	10	10
1.2.4.6.4	Sistemas de Aire Acondicionado, Calefacción y de Refrigeración Industrial y Comercial	10	10
1.2.4.6.5	Equipo de Comunicación y Telecomunicación	10	10
1.2.4.6.6	Equipos de Generación Eléctrica, Aparatos y Accesorios Eléctricos	10	10
1.2.4.6.7	Herramientas y Máquinas-Herramienta	10	10
1.2.4.6.9	Otros Equipos	10	10
<b>1.2.4.8</b>	<b>Activos Biológicos</b>		
1.2.4.8.1	Bovinos	5	20
1.2.4.8.2	Porcinos	5	20
1.2.4.8.3	Aves	5	20
1.2.4.8.4	Ovinos y Caprinos	5	20
1.2.4.8.5	Peces y Acuicultura	5	20
1.2.4.8.6	Equinos	5	20
1.2.4.8.7	Especies Menores y de Zoológico	5	20
1.2.4.8.8	Arboles y Plantas	5	20
1.2.4.8.9	Otros Activos Biológicos	5	20



*"Bajo protesta de decir verdad declaramos que los Estados Financieros y sus notas, son razonablemente correctos y son responsabilidad del emisor"*

Debe mostrar la siguiente información:

- a) Vida útil o porcentajes de depreciación, deterioro o amortización utilizados en los diferentes tipos de activos. Los porcentajes de depreciación aplicados en la institución se realizan de acuerdo a los establecido por el CONAC, (Guía de vida útil estimada y porcentajes de depreciación).
- b) Cambios en el porcentaje de depreciación o valor residual de los activos. Al 31 de Agosto de 2021, no se presentaron cambios en los porcentajes de depreciación.
- c) Importe de los gastos capitalizados en el ejercicio, tanto financieros como de investigación y desarrollo. Al 31 de Agosto de 2021, no se realizaron gastos de capitalización.
- d) Riesgos por tipo de cambio o tipo de interés de las inversiones financieras. La UTC no tiene riesgos por tipo de cambio.
- e) Valor activado en el ejercicio de los bienes construidos por la entidad. No aplica para la UTC.
- f) Otras circunstancias de carácter significativo que afecten el activo, tales como bienes en garantía, señalados en embargos, litigios, títulos de inversiones entregados en garantías, baja significativa del valor de inversiones financieras, etc. Al 31 de Agosto de 2021, nada que informar.
- g) Desmantelamiento de Activos, procedimientos, implicaciones, efectos contables. Al 31 de Agosto de 2021 la UTC no tuvo desmantelamiento de activos.
- h) Administración de activos; planeación con el objetivo de que el ente los utilice de manera más efectiva. Al 31 de Agosto de 2021, nada que manifestar.

Adicionalmente, se deben incluir las explicaciones de las principales variaciones en el activo, en cuadros comparativos como sigue:

- a) Inversiones en valores.

CUENTA CONTABLE	CUENTA BANCARIA	INSTITUCION BANCARIA	MONTO A AGOSTO 2021	TIPO DE RECURSO
1114003	0194024885	BBVA BANCOMER	893,096.02	PROPIO
1114004	0194024583	BBVA BANCOMER	753,653.99	ETIQ FEDRAL
1114024	0112137836	BBVA BANCOMER	1,263,303.51	PROPIO
1114042	0116215416	BBVA BANCOMER	2,237,095.77	ESTATAL
1114043	0116215513	BBVA BANCOMER	1,438,839.52	FEDERAL
1114044	0116936342	BBVA BANCOMER	351,298.61	FEDERAL
1114045	0117238061	BBVA BANCOMER	1,750,000.00	REC. PROPIO CONACYT 316007_2021
1114046	0117122179	BBVA BANCOMER	0.00	PROPIO CONCYTEQ 23_2021

"Bajo protesta de decir verdad declaramos que los Estados Financieros y sus notas, son razonablemente correctos y son responsabilidad del emisor"

TOTAL \$ 8,687,287.42

- b) Patrimonio de Organismos descentralizados de Control Presupuestario Indirecto. Este apartado no aplica para la UTC
- c) Inversiones en empresas de participación mayoritaria. Este apartado no aplica para la UTC
- d) Inversiones en empresas de participación minoritaria. Este apartado no aplica para la UTC
- e) Patrimonio de organismos descentralizados de control presupuestario directo, según corresponda. Este apartado no aplica para la UTC

En cuanto a la vida útil, porcentajes de depreciación y amortización de los activos no circulantes se encuentran revelados en las Notas de desglose, en el apartado de Bienes Muebles, Inmuebles e Intangibles.

**No existe ninguna otra información que revelar.**

**Fideicomisos, Mandatos y Análogos.**

Se deberá informar:

- a) Por ramo administrativo que los reporta.
  - b) Enlistar los de mayor monto de disponibilidad, relacionando aquéllos que conforman el 80% de las disponibilidades.
- Se informa que no existen Fideicomisos, Mandatos y análogos en esta casa de estudios.

**9. Reporte de la Recaudación.**

- a. Análisis del comportamiento de la recaudación correspondiente al ente público o cualquier tipo de ingreso, de forma separada los ingresos locales de los federales.
- b. Proyección de la recaudación e ingresos en el mediano plazo.



*"Bajo protesta de decir verdad declaramos que los Estados Financieros y sus notas, son razonablemente correctos y son responsabilidad del emisor"*

INGRESOS PROPIOS APROBADO	\$ 3,213,338.00
INGRESOS PROPIOS RECAUDADOS AL 31 de Agosto de 2021	\$ 4,613,162.86
INGRESOS ESTATAL APROBADO	\$ 14,945,390.00
INGRESOS ESTATAL RECAUDADOS AL 31 de Agosto de 2021	\$ 10,949,811.15
INGRESOS FEDERAL APROBADO	\$ 10,836,453.00
INGRESOS FEDERAL RECAUDADOS AL 31 de Agosto de 2021	\$ 8,404,276.56
INGRESOS GASTO SOCIAL RECAUDADO AL 31 de Agosto de 2021	\$ 1,275,947.37

#### 10. Información sobre la Deuda y el Reporte Analítico de la Deuda.

- Utilizar al menos los siguientes indicadores: deuda respecto al PIB y deuda respecto a la recaudación tomando, como mínimo, un período igual o menor a 5 años.
- Información de manera agrupada por tipo de valor gubernamental o instrumento financiero en la que se consideren intereses, comisiones, tasa, perfil de vencimiento y otros gastos de la deuda.

Se informa que al 31 de Agosto de 2021 no existe deuda.

#### 11. Calificaciones otorgadas.

Informar, tanto del ente público como cualquier transacción realizada, que haya sido sujeta a una calificación crediticia.

No aplica para esta casa de estudios

#### 12. Proceso de Mejora.

Se informará de:

Intensificar con la participación de los directivos y trabajadores de la entidad en el control interno a través de una correcta y permanente auto control para obtener aceptable control interno.

Se han atendido diversas observaciones y recomendaciones de auditoría emitidas por parte del Órgano Interno de Control, también se han llevado a cabo reuniones con el Departamento de Planeación y Evaluación para trabajar con la mejora de nuestros procesos internos, así como reuniones mensuales con Jefes de las diferentes oficinas de la Dirección de Administración y Finanzas con el fin de tener una mejor comunicación y desempeño en las actividades de la UTC.

#### 13. Información por Segmentos.

Se entrega la información contable y presupuestal de manera mensual al Poder Ejecutivo de Estado de Querétaro y Coordinación General de Universidades Tecnológicas y Politécnicas.

*"Bajo protesta de decir verdad declaramos que los Estados Financieros y sus notas, son razonablemente correctos y son responsabilidad del emisor"*

Este apartado no aplica para la UTC.

#### 14. Eventos Posteriores al Cierre.

Derivado de la epidemia de enfermedad por el virus SARS-CoV2 (COVID-19) en México, la Universidad puede estar en riesgo en sus operaciones financieramente dentro del rubro de sus ingresos propios, por la situación económica que está pasando nuestro país.


#### 15. Partes Relacionadas.

Al 31 de Agosto de 2021, no existen partes relacionadas que ejerzan influencia significativa sobre la toma de decisiones financieras y operativas.

#### 16. Responsabilidad Sobre la Presentación Razonable de la Información Contable.

La Información Contable deberá estar firmada en cada página de la misma e incluir al final la siguiente leyenda: "Bajo protesta de decir verdad declaramos que los Estados Financieros y sus notas, son razonablemente correctos y son responsabilidad del emisor". Lo anterior, no será aplicable para la información contable consolidada.

Estas notas, son parte integrante de los estados financieros adjuntos.



M. en E. Arturo Adolfo Vallejo Casanova  
Rector



C. P. Fabiola Velázquez Chaparro  
Dirección de Administración y Finanzas

"Bajo protesta de decir verdad declaramos que los Estados Financieros y sus notas, son razonablemente correctos y son responsabilidad del emisor"

### UNIVERSIDAD TECNOLÓGICA DE CORREGIDORA

(UTC)

Notas a los Estados Presupuestales  
Por el periodo comprendido del  
1° de Enero al 31 de Agosto de 2021.  
(Cifras expresadas en pesos)

#### 1. Constitución y objeto:

##### a) Constitución.

La Universidad Tecnológica de Corregidora (UTC), es un Organismo Público Descentralizado del Estado de Querétaro con personalidad jurídica y patrimonio propios, creado mediante la "Decreto por el que se crea la Universidad Tecnológica de Corregidora" publicada en el Periódico Oficial del Estado de Querétaro "La Sombra de Arteaga" el día 12 de Julio de 2013.

##### b) Objeto.

- Impartir educación superior, en sus diferentes modalidades, en los niveles de Técnico Superior Universitario e Ingeniería, con la finalidad de preparar profesionales aptos para la aplicación de conocimientos y la solución creativa de problemas, con un sentido de innovación e incorporando avances científicos y tecnológicos en beneficio de los sectores público, privado y social;
- Ofrecer programas cortos de educación superior, de dos años, así como ofrecer la continuidad de estudios para la obtención del nivel de Ingeniería, con las características de intensidad, pertenencia, flexibilidad y calidad;
- Formar, a partir de egresado del bachillerato, técnicos superiores universitarios aptos para la aplicación de conocimientos y la solución de problemas, con sentido de innovación en la incorporación de los avances científicos y tecnológicos;
- Ofrecer programas de continuidad de estudios para sus egresados y para egresados del nivel Técnico Superior Universitario o Ingeniería y otras instituciones de educación superior, que permitan a los estudiantes alcanzar los niveles académicos de Ingeniería.
- Promover con instituciones de educación superior, la celebración de convenios orientados a establecer equivalencias de estudio entre los realizados en la Universidad y los correspondientes a carreras profesionales afines que se impartan en aquéllas, a la obtención de créditos adicionales y al acceso a centros o laboratorios para participar en proyectos de apoyo recíproco, con el propósito de facilitar a sus egresados que así lo deseen, continuar o realizar estudios conducentes a la obtención de otros grados académicos, los cuales podrán ser otorgados por las instituciones de educación superior, previamente cumplidos los requisitos que éstas establezcan;
- Desarrollar estudios, capacitación o proyectos en las áreas de su competencia, que se traduzcan en aportaciones concretas que contribuyan al mejoramiento y mayor eficiencia de la producción de bienes o servicios y a la elevación de la calidad de vida de la comunidad;
- Desarrollar programas de apoyo técnico en beneficio de la comunidad;
- Fomentar el desarrollo de nuevos perfiles académicos en educación superior, en el ámbito de la ciencia y la tecnología, con el fin formar profesionales capaces, que participen en el desarrollo de la Entidad;

"Bajo protesta de decir verdad declaramos que los Estados Financieros y sus notas, son razonablemente correctos y son responsabilidad del emisor"

- Promover la cultura científica y tecnológica en el Estado, mediante la investigación aplicada y el intercambio académico con otras instituciones educativas estatales nacionales o extranjeras; y
- Desarrollar las funciones de vinculación con los sectores público, privado y social para contribuir con el desarrollo tecnológico y social de la comunidad.

### 2. Normatividad Gubernamental.

Los estados financieros presupuestarios han sido preparados en apego a las disposiciones establecidas en la Ley General de Contabilidad Gubernamental, así como la normatividad emitida por el Consejo Nacional de Armonización Contable, en cuanto al registro y preparación de dichos estados e información financiera presupuestaria.

### 3. Estados de ingresos y egresos presupuestarios.

Los Estados de Ingresos y Egresos Presupuestarios fueron preparados sobre la base de devengado y, adicionalmente se presentan en flujo de efectivo, estos últimos, muestran en las columnas de Recaudado y Pagado, los montos efectivamente cobrados y desembolsados, en efectivo o cualquier otro medio por la Universidad, respectivamente.

Los Estados de Ingresos y Egresos Presupuestarios reportan información presupuestal de ingresos cuya obtención, clasificación y registro, se apega a las disposiciones normativas a que se refiere el primer párrafo de esta nota; asimismo, los egresos del gasto corriente e inversión física se presentan y revelan en los capítulos, conceptos y partidas correspondientes, conforme al Clasificador por Objeto del Gasto emitido por el CONAC.

### 4. Variaciones en el ejercicio presupuestal.

#### 4.1.- Modificaciones al presupuesto.

La Universidad tuvo que hacer modificación en la clave de fuente de financiamiento del Recurso Federal por Indicaciones de Planeación y Finanzas del Estado de Querétaro.

#### 4.2.- Análisis del ejercicio presupuestal.

A continuación, se presenta un análisis detallado de los ingresos y egresos presupuestales, y de las variaciones que surgen entre la comparación de los recursos recaudados y el presupuesto original autorizado, así como de los recursos devengados y el presupuesto original autorizado.

*"Bajo protesta de decir verdad declaramos que los Estados Financieros y sus notas, son razonablemente correctos y son responsabilidad del emisor"*

# UNIVERSIDAD TECNOLÓGICA DE CORREGIDORA

**AGOSTO 2021**

## INGRESOS PRESUPUESTALES

CONCEPTO	ORIGINAL	AMPLIACIONES/ (REDUCCIONES)	MODIFICADO	DEVENGADO	RECAUDADO
INGRESOS POR VENTA DE SERVICIOS	3,213,338	1,992,330	5,205,668	4,829,627	4,829,627
PRODUCTOS PRODUCTOS TIPO CORRIENTE	0	47,121	47,121	47,121	47,121
TRANSFERENCIAS, ASIGNACIONES, SUBSIDIOS Y OTRAS AYUDAS	25,781,843	1,275,947	27,057,790	20,381,917	20,381,917
<b>SUMAS</b>	<b>28,995,181</b>	<b>3,315,398</b>	<b>32,310,579</b>	<b>25,258,665</b>	<b>25,258,665</b>

### 4.2.1 Ingresos por venta de bienes y servicios.

Al 31 de Agosto de 2021 se obtuvieron ingresos por rendimientos bancarios generados por el manejo de las cuentas bancarias, incapacidades devueltas de algunos empleados por parte de la Secretaría de Finanzas y por ingresos de los diferentes conceptos de pago de cuotas del alumnado.

## EGRESOS PRESUPUESTALES.

CONCEPTO	APROBADO	AMPLIACIÓN (REDUCCIÓN)	MODIFICADO	DEVENGADO	PAGADO	SUBEJERCICIO
SERVICIOS PERSONALES	22,975,527	(1,141,579)	21,833,948	13,239,405	13,239,405	8,594,543
MATERIALES Y SUMINISTROS	636,959	832,917	1,469,876	773,195	677,900	696,682
SERVICIOS GENERALES	5,291,040	4,382,235	9,673,275	4,249,483	3,927,327	5,423,792
TRANSFERENCIAS, ASIGNACIONES	91,655	42,000	133,655	0	0	133,655
BIENES MUEBLES	0.00	902,689	902,689	19,973	19,973	882,717
<b>SUMAS</b>	<b>28,995,181</b>	<b>5,018,263</b>	<b>34,013,444</b>	<b>18,282,056</b>	<b>17,864,605</b>	<b>15,731,388</b>

"Bajo protesta de decir verdad declaramos que los Estados Financieros y sus notas, son razonablemente correctos y son responsabilidad del emisor"

### 4.2.2 Servicios generales.

El ejercicio del gasto servicios generales se integra principalmente de los siguientes:

- Gastos relacionados con el servicio de internet en las instalaciones de la Universidad,
- Erogaciones por concepto de conservación y mantenimiento de las instalaciones de la Universidad.
- Gastos relacionados con los servicios de vigilancia y limpieza de las instalaciones de la universidad.
- Pagos por concepto de impuestos y derechos derivados de nóminas.

### 4.2.3 Transferencias, asignaciones, subsidios y otras ayudas.

En este rubro se erogan recursos principalmente para el otorgamiento de becas a estudiantes por su desempeño o por su participación en proyectos de la universidad.

### 4.2.4 Bienes muebles, inmuebles e intangibles.

La Universidad no tiene nada que manifestar

### 5. Sistema integral de información.

A la fecha de este informe la Universidad está en la implementación del módulo de activos fijos para que forme parte integral del Sistema Financiero Oracle.


### 6. Tesorería de la Federación.

En virtud de los objetivos para los cuales fue creada la Universidad y a la naturaleza propia de sus operaciones, al 31 de Agosto de 2021, no se generaron remanentes de efectivo que deban enterarse a la Tesorería de la Federación de recursos disponibles.

### 7. ADEFAS

La Universidad no tiene nada que manifestar

Estas notas forman parte integrante de los estados presupuestales que se acompañan, las cuales fueron emitidas el 31 de Agosto de 2021 por los funcionarios legalmente autorizados que suscriben abajo.



M. en E. Arturo Adolfo Vallejo-Casanova  
Rector



C.P. Fabiola Velázquez Chaparro  
Dirección de Administración y Finanzas

*"Bajo protesta de decir verdad declaramos que los Estados Financieros y sus notas, son razonablemente correctos y son responsabilidad del emisor"*

# UNIVERSIDAD TECNOLÓGICA DE CORREGIDORA

## RELACIÓN DE BIENES MUEBLES DE LA UTC

Con el propósito de dar cumplimiento al artículo 23 y 27 de la Ley General de Contabilidad Gubernamental (LGCG), en seguida, se presenta la relación de bienes muebles al 31 de Agosto de 2021 que componen el patrimonio del presente organismo:

(Pesos)

Fecha Informe:  
01-SEP-2021  
14:03

### Informe Activos por Categoría

Libro: UTC\_MUEBLES  
Divisa: MXN  
LIBRO: 27

Categoría	Número Activo	Descripción	Número Serie	Número Etiqueta	Costo	Fecha Puesta En Servicio
1M/1	UTC00001	- ARCHIVERO METÁLICO DE 2 G		UTC00001	4,974.08	01-ene-11
	UTC00002	- ARCHIVERO METÁLICO DE 2 G		UTC00002	4,974.08	01-ene-11
	UTC00003	- ARCHIVERO METÁLICO DE 2 G		UTC00003	4,974.08	01-ene-11
	UTC00004	- ARCHIVERO METÁLICO DE 2 G		UTC00004	4,974.08	01-ene-11
	UTC00005	- ARCHIVERO METÁLICO DE 2 G		UTC00005	5,516.38	01-ene-11
	UTC00006	- ARCHIVERO METÁLICO DE 2 G		UTC00006	5,516.38	01-ene-11
	UTC00007	- ARMARIO METÁLICO CON 2 PU		UTC00007	3,828.00	01-ene-11
	UTC00008	- ARMARIO METÁLICO CON 2 PU		UTC00008	3,828.00	01-ene-11
	UTC00009	- ARMARIO METÁLICO CON 2 PU		UTC00009	3,828.00	01-ene-11
	UTC00010	- CASA DE ALMACENAMIENTO		UTC00010	12,274.98	01-ene-12
	UTC00011	- ARAÑA 3.6X2.26		UTC00011	5,336.00	01-ene-12
	UTC00012	- EXTINTOR 4.5 KG CO2		UTC00012	3,248.00	01-ene-12
	UTC00013	- EXTINTOR 4.5 KG CO2		UTC00013	3,248.00	01-ene-12
	UTC00014	- MESA REDONDA DE 1.20 PARA		UTC00014	2,338.56	01-ene-13
	UTC00015	- SILLÓN GERENCIAL		UTC00015	2,900.00	01-ene-12
	UTC00016	- SILLÓN GERENCIAL		UTC00016	2,900.00	01-ene-12
	UTC00017	- SILLÓN GERENCIAL		UTC00017	2,900.00	01-ene-12
	UTC00018	- SILLÓN GERENCIAL		UTC00018	2,900.00	01-ene-12

"Bajo protesta de decir la verdad declaramos que la información son razonablemente correctos y son responsabilidad del emisor"

# AGOSTO 2021

UTC00019	- SILLÓN GERENCIAL	UTC00019	2,900.00	01-ene-12
UTC00020	- SILLÓN GERENCIAL	UTC00020	2,900.00	01-ene-12
UTC00021	- SILLÓN GERENCIAL	UTC00021	2,900.00	01-ene-12
UTC00022	- SILLÓN GERENCIAL	UTC00022	2,900.00	01-ene-12
UTC00023	- SILLÓN GERENCIAL	UTC00023	2,900.00	01-ene-12
UTC00024	- SILLÓN GERENCIAL	UTC00024	2,900.00	01-ene-12
UTC00025	- SILLÓN GERENCIAL	UTC00025	2,900.00	01-ene-12
UTC00026	- SILLÓN GERENCIAL	UTC00026	2,900.00	01-ene-12
UTC00027	- SILLÓN GERENCIAL	UTC00027	2,900.00	01-ene-12
UTC00028	- SILLÓN GERENCIAL	UTC00028	2,900.00	01-ene-12
UTC00029	- SILLÓN GERENCIAL	UTC00029	2,900.00	01-ene-12
UTC00030	- SILLÓN GERENCIAL	UTC00030	2,900.00	01-ene-12
UTC00031	- SILLÓN GERENCIAL	UTC00031	2,900.00	01-ene-12
UTC00032	- SILLÓN GERENCIAL	UTC00032	2,900.00	01-ene-12
UTC00033	- SILLÓN GERENCIAL	UTC00033	2,900.00	01-ene-12
UTC00034	- SILLÓN GERENCIAL	UTC00034	2,900.00	01-ene-12
UTC00035	- SILLÓN GERENCIAL	UTC00035	2,900.00	01-ene-12
UTC00036	- SILLÓN GERENCIAL	UTC00036	2,900.00	01-ene-12
UTC00037	- SILLÓN GERENCIAL	UTC00037	2,900.00	01-ene-12
UTC00038	- SILLÓN GERENCIAL	UTC00038	2,900.00	01-ene-12
UTC00039	- SILLÓN GERENCIAL	UTC00039	2,900.00	01-ene-12
UTC00040	- SILLÓN GERENCIAL	UTC00040	2,900.00	01-ene-12
UTC00041	- SILLÓN GERENCIAL	UTC00041	2,900.00	01-ene-12
UTC00042	- SILLÓN GERENCIAL	UTC00042	2,900.00	01-ene-12
UTC00043	- SILLÓN GERENCIAL	UTC00043	2,900.00	01-ene-12
UTC00044	- SILLÓN GERENCIAL	UTC00044	2,900.00	01-ene-12
UTC00045	- SILLÓN GERENCIAL	UTC00045	2,900.00	01-ene-12
UTC00046	- SILLÓN GERENCIAL	UTC00046	2,900.00	01-ene-12
UTC00047	- CONJUNTO DIRECTIVO 1.80x1	UTC00047	8,998.12	01-ene-12
UTC00048	- CONJUNTO DIRECTIVO 1.80x1	UTC00048	8,998.12	01-ene-12
UTC00049	- CONJUNTO DIRECTIVO 1.80x1	UTC00049	8,998.12	01-ene-12
UTC00050	- CONJUNTO DIRECTIVO 1.80x1	UTC00050	8,998.12	01-ene-12
UTC00051	- CONJUNTO DIRECTIVO 1.80x1	UTC00051	8,998.12	01-ene-12
UTC00052	- CONJUNTO DIRECTIVO 1.80x1	UTC00052	8,998.12	01-ene-12
UTC00053	- CONJUNTO DIRECTIVO 1.80x1	UTC00053	8,998.12	01-ene-12
UTC00054	- CONJUNTO DIRECTIVO 1.80x1	UTC00054	8,998.12	01-ene-12
UTC00055	- CONJUNTO DIRECTIVO 1.80x1	UTC00055	8,998.12	01-ene-12

1M/1

"Bajo protesta de decir la verdad declaramos que la información son razonablemente correctos y son responsabilidad del emisor"

NOTAS A LOS ESTADOS FINANCIEROS

# UNIVERSIDAD TECNOLÓGICA DE CORREGIDORA

UTC00056	- CONJUNTO DIRECTIVO 1.80x1	UTC00056	8,998.12	01-ene-12
UTC00057	- CONJUNTO DIRECTIVO 1.80x1	UTC00057	8,998.12	01-ene-12
UTC00058	- CONJUNTO DIRECTIVO 1.80x1	UTC00058	8,998.12	01-ene-12
UTC00059	- CONJUNTO DIRECTIVO 1.80x1	UTC00059	8,998.12	01-ene-12
UTC00060	- CONJUNTO DIRECTIVO 1.80x1	UTC00060	8,998.12	01-ene-12
UTC00061	- CONJUNTO DIRECTIVO 1.80x1	UTC00061	8,998.12	01-ene-12
UTC00062	- CONJUNTO DIRECTIVO 1.80x1	UTC00062	8,998.12	01-ene-12
UTC00063	- CONJUNTO DIRECTIVO 1.80x1	UTC00063	8,998.12	01-ene-12
UTC00064	- CONJUNTO DIRECTIVO 1.80x1	UTC00064	8,998.12	01-ene-12
UTC00065	- CONJUNTO DIRECTIVO 1.80x1	UTC00065	8,998.12	01-ene-12
UTC00066	- CONJUNTO DIRECTIVO 1.80x2	UTC00066	9,996.88	01-ene-12
UTC00067	- CONJUNTO DIRECTIVO 1.80x2	UTC00067	9,996.88	01-ene-12
UTC00068	- CONJUNTO DIRECTIVO 1.80x2	UTC00068	9,996.88	01-ene-12
UTC00069	- CONJUNTO DIRECTIVO 1.80x2	UTC00069	9,996.88	01-ene-12
UTC00070	- MÓDULO RECEPCIÓN 150x 240	UTC00070	9,999.20	01-ene-12
UTC00071	- MÓDULO T CON 2 PUESTOS D	UTC00071	24,650.00	01-ene-12
UTC00072	- MÓDULO INDIVIDUAL IZQUIER	UTC00072	18,679.48	01-ene-12
UTC00073	- MÓDULO INDIVIDUAL IZQUIER	UTC00073	18,679.48	01-ene-12
UTC00074	- MÓDULO INDIVIDUAL IZQUIE	UTC00074	18,679.48	01-ene-12
UTC00075	- MÓDULO INDIVIDUAL IZQUIER	UTC00075	18,679.48	01-ene-12
UTC00076	- MÓDULO INDIVIDUAL IZQUIER	UTC00076	18,679.48	01-ene-12
UTC00077	- MÓDULO INDIVIDUAL DERECHO	UTC00077	18,679.48	01-ene-12
UTC00078	- MÓDULO INDIVIDUAL DERECHO	UTC00078	18,679.48	01-ene-12
UTC00079	- MÓDULO INDIVIDUAL DERECHO	UTC00079	18,679.48	01-ene-12
UTC00080	- MÓDULO INDIVIDUAL DERECHO	UTC00080	18,679.48	01-ene-12
UTC00081	- MÓDULO T CON 2 PUESTOS DE	UTC00081	22,849.68	01-ene-12
UTC00082	- MÓDULO T CON 2 PUESTOS DE	UTC00082	22,849.68	01-ene-12
UTC00083	- MÓDULO INDIVIDUAL IZQUI	UTC00083	14,906.00	01-ene-12
UTC00084	- MÓDULO INDIVIDUAL TIPO CA	UTC00084	12,474.64	01-ene-12
UTC00085	- MÓDULO INDIVIDUAL TIPO CA	UTC00085	12,474.64	01-ene-12
UTC00086	- MÓDULO INDIVIDUAL TIPO CA	UTC00086	12,474.64	01-ene-12
UTC00087	- MÓDULO DE 5 PUESTOS DE TR	UTC00087	62,449.76	01-ene-12
UTC00088	- MÓDULO DE 5 PUESTOS DE TR	UTC00088	62,449.76	01-ene-12
UTC00089	- MÓDULO DE 4 PUESTOS DE TR	UTC00089	49,880.00	01-ene-12
UTC00090	- MÓDULO ADOSADO DE 2 PUEST	UTC00090	24,899.40	01-ene-12
UTC00091	- MÓDULO ADOSADO DE 2 PUEST	UTC00091	24,899.40	01-ene-12
UTC00092	- MÓDULO DE 7 PUESTOS DE T	UTC00092	87,399.04	01-ene-12
UTC00093	- MÓDULO RECEPCION VIGILADA	UTC00093	33,326.80	01-ene-12

"Bajo protesta de decir la verdad declaramos que la información son razonablemente correctos y son responsabilidad del emisor"

UTC00094	-	MÓDULO RECEPCION VIGILADA	UTC00094	29,941.20	01-ene-12
UTC00095	-	MÓDULO DOBLE	UTC00095	29,395.92	01-ene-12
UTC00096	-	MÓDULO DOBLE	UTC00096	29,393.92	01-ene-12
UTC00097	-	SILLÓN GERENCIAL NEUMÁTIC	UTC00097	4,289.68	01-ene-13
UTC00098	-	ARCHIVERO VERTICAL METÁLI	UTC00098	2,883.76	01-ene-13
UTC00099	-	MESA PENTAGONAL	UTC00099	10,437.68	01-ene-13
UTC00100	-	MESA PENTAGONAL	UTC00100	10,437.68	01-ene-13
UTC00101	-	MESA PENTAGONAL	UTC00101	10,437.68	01-ene-13
UTC00102	-	MESA PENTAGONAL	UTC00102	10,437.68	01-ene-13
UTC00103	-	MESA PENTAGONAL	UTC00103	10,437.68	01-ene-13
UTC00104	-	MESA PENTAGONAL	UTC00104	10,437.68	01-ene-13
UTC00105	-	ESTANTE ABIERTO 1.20x0.40	UTC00105	9,814.76	01-ene-13
UTC00106	-	ESTANTE ABIERTO 1.20x0.40	UTC00106	9,814.76	01-ene-13
UTC00107	-	BATERÍA DE 2 ESTANTES CON	UTC00107	32,983.44	01-ene-12
UTC00108	-	BATERÍA DE 3 ESTANTES CON	UTC00108	41,413.16	01-ene-12
UTC00109	-	BATERÍA DE 3 ESTANTES CON	UTC00109	41,413.16	01-ene-12
UTC00110	-	BATERÍA DE 3 ESTANTES DOB	UTC00110	60,285.20	01-ene-12
UTC00111	-	BATERÍA DE 3 ESTANTES DOB	UTC00111	60,285.20	01-ene-12
UTC00122	-	DEMOSTRADOR X-PENDER, PES	UTC00122	3,813.50	01-ene-13
UTC00774	-	NICHO DE MADERA CON 3 CRI	UTC00774	5,138.80	01-may-14
UTC00776	-	ROTULADOR ELECTRÓNICO IN BAZ445285	UTC00776	3,046.16	01-jul-14
UTC00778	-	TRITURADORA	UTC00778	3,495.00	01-jul-14
UTC00790	-	VITRINA DE ALUMINIO NATUR	UTC00790	18,618.00	01-jul-14
UTC00798	-	EXTINTOR CO2 10 LIBRAS	UTC00798	3,480.00	01-sep-14
UTC00874	-	ARCHIVERO VERTICAL METÁLI	UTC00874	3,280.00	01-oct-14
UTC00875	-	ARCHIVERO VERTICAL METÁLI	UTC00875	3,280.00	01-oct-14
UTC00876	-	ARCHIVERO VERTICAL METÁLI	UTC00876	3,280.00	01-oct-14
UTC00877	-	ARCHIVERO VERTICAL METÁLI	UTC00877	3,280.00	01-oct-14
UTC00878	-	ARCHIVERO VERTICAL METÁLI	UTC00878	3,280.00	01-oct-14
UTC00879	-	ARCHIVERO VERTICAL METÁLI	UTC00879	3,280.00	01-oct-14
UTC00880	-	ARCHIVERO VERTICAL METÁLI	UTC00880	3,280.00	01-oct-14
UTC00881	-	ARCHIVERO VERTICAL METÁLI	UTC00881	3,280.00	01-oct-14
UTC00882	-	ARCHIVERO VERTICAL METÁLI	UTC00882	3,280.00	01-oct-14
UTC00910	-	GÓNDOLA DE PARED PARA BIB	UTC00910	2,668.00	01-jun-15
UTC00911	-	GÓNDOLA DE PARED PARA BIB	UTC00911	2,668.00	01-jun-15
UTC00912	-	GÓNDOLA DE PARED PARA BIB	UTC00912	2,668.00	01-jun-15
UTC00913	-	GÓNDOLA DE DOBLE VISTA PA	UTC00913	4,744.40	01-jun-15

1M/1

"Bajo protesta de decir la verdad declaramos que la información son razonablemente correctos y son responsabilidad del emisor"

NOTAS A LOS ESTADOS FINANCIEROS

# UNIVERSIDAD TECNOLÓGICA DE CORREGIDORA

UTC00914	-	GÓNDOLA DE DOBLE VISTA PA	UTC00914	4,744.40	01-jun-15
UTC00915	-	GÓNDOLA DE DOBLE VISTA PA	UTC00915	4,744.40	01-jun-15
UTC00916	-	GÓNDOLA DE DOBLE VISTA PA	UTC00916	4,744.40	01-jun-15
UTC00917	-	GÓNDOLA DE DOBLE VISTA PA	UTC00917	4,744.40	01-jun-15
UTC00918	-	GÓNDOLA DE DOBLE VISTA PA	UTC00918	4,744.40	01-jun-15
UTC00919	-	GÓNDOLA DE DOBLE VISTA PA	UTC00919	4,744.40	01-jun-15
UTC00920	-	GÓNDOLA DE DOBLE VISTA PA	UTC00920	4,744.40	01-jun-15
UTC00921	-	GÓNDOLA DE DOBLE VISTA PA	UTC00921	4,744.40	01-jun-15
UTC00922	-	GÓNDOLA DE DOBLE VISTA PA	UTC00922	4,744.40	01-jun-15
UTC00923	-	GÓNDOLA DE DOBLE VISTA PA	UTC00923	4,744.40	01-jun-15
UTC00924	-	GÓNDOLA DE DOBLE VISTA PA	UTC00924	4,744.40	01-jun-15
UTC00925	-	GÓNDOLA DE DOBLE VISTA PA	UTC00925	4,744.40	01-jun-15
UTC00926	-	GÓNDOLA DE DOBLE VISTA PA	UTC00926	4,744.40	01-jun-15
UTC00927	-	GÓNDOLA DE DOBLE VISTA PA	UTC00927	4,744.40	01-jun-15
UTC00928	-	GÓNDOLA DE DOBLE VISTA PA	UTC00928	4,744.40	01-jun-15
UTC00929	-	GÓNDOLA DE DOBLE VISTA PA	UTC00929	4,744.40	01-jun-15
UTC00930	-	MÓDULO RECEPCIÓN	UTC00930	19,140.00	01-jun-15
UTC00931	-	MÓDULO RECEPCIÓN	UTC00931	19,140.00	01-jun-15
UTC00932	-	MÓDULO RECEPCIÓN	UTC00932	19,140.00	01-jun-15
UTC00933	-	MÓDULO RECEPCIÓN	UTC00933	19,140.00	01-jun-15
UTC00934	-	MOCHILERO DE 36 ESPACIOS	UTC00934	8,352.00	01-jun-15
UTC00935	-	MOCHILERO DE 36 ESPACIOS	UTC00935	8,352.00	01-jun-15
UTC00936	-	MOCHILERO DE 36 ESPACIOS	UTC00936	8,352.00	01-jun-15
UTC00937	-	MUEBLE DE CONSULTA DE BIB	UTC00937	2,610.00	01-jun-15
UTC00938	-	MUEBLE DE CONSULTA DE BIB	UTC00938	2,610.00	01-jun-15
UTC00939	-	CARRO TRANSPORTADOR DE LI	UTC00939	2,610.00	01-jun-15
UTC01073	-	MESA BINARIA CON PORTATEC	UTC01073	2,505.60	01-sep-15
UTC01074	-	MESA BINARIA CON PORTATEC	UTC01074	2,505.60	01-sep-15
UTC01075	-	MESA BINARIA CON PORTATEC	UTC01075	2,505.60	01-sep-15
UTC01076	-	MESA BINARIA CON PORTATEC	UTC01076	2,505.60	01-sep-15
UTC01077	-	MESA BINARIA CON PORTATEC	UTC01077	2,505.60	01-sep-15
UTC01078	-	MESA BINARIA CON PORTATEC	UTC01078	2,505.60	01-sep-15
UTC01079	-	MESA BINARIA CON PORTATEC	UTC01079	2,505.60	01-sep-15
UTC01080	-	MESA BINARIA CON PORTATEC	UTC01080	2,505.60	01-sep-15
UTC01081	-	MESA BINARIA CON PORTATEC	UTC01081	2,505.60	01-sep-15
UTC01082	-	MESA BINARIA CON PORTATEC	UTC01082	2,505.60	01-sep-15
UTC01083	-	MESA BINARIA CON PORTATEC	UTC01083	2,505.60	01-sep-15
UTC01084	-	MESA BINARIA CON PORTATEC	UTC01084	2,505.60	01-sep-15

1M/1

"Bajo protesta de decir la verdad declaramos que la información son razonablemente correctos y son responsabilidad del emisor"

UTC01085	- MESA BINARIA CON PORTATEC	UTC01085	2,505.60	01-sep-15
UTC01086	- MESA BINARIA CON PORTATEC	UTC01086	2,505.60	01-sep-15
UTC01087	- MESA BINARIA CON PORTATEC	UTC01087	2,505.60	01-sep-15
UTC01088	- MESA BINARIA CON PORTATEC	UTC01088	2,505.60	01-sep-15
UTC01089	- MESA BINARIA CON PORTATEC	UTC01089	2,505.60	01-sep-15
UTC01090	- MESA BINARIA CON PORTATEC	UTC01090	2,505.60	01-sep-15
UTC01091	- MESA BINARIA CON PORTATEC	UTC01091	2,505.60	01-sep-15
UTC01092	- MESA BINARIA CON PORTATEC	UTC01092	2,505.60	01-sep-15
UTC01093	- MESA BINARIA CON PORTATEC	UTC01093	2,505.60	01-sep-15
UTC01094	- MESA BINARIA CON PORTATEC	UTC01094	2,505.60	01-sep-15
UTC01095	- MESA BINARIA CON PORTATEC	UTC01095	2,505.60	01-sep-15
UTC01096	- MESA BINARIA CON PORTATEC	UTC01096	2,505.60	01-sep-15
UTC01097	- MESA BINARIA CON PORTATEC	UTC01097	2,505.60	01-sep-15
UTC01098	- MESA BINARIA CON PORTATEC	UTC01098	2,505.60	01-sep-15
UTC01099	- MESA BINARIA CON PORTATEC	UTC01099	2,505.60	01-sep-15
UTC01100	- MESA BINARIA CON PORTATEC	UTC01100	2,505.60	01-sep-15
UTC01101	- MESA BINARIA CON PORTATEC	UTC01101	2,505.60	01-sep-15
UTC01102	- MESA BINARIA CON PORTATEC	UTC01102	2,505.60	01-sep-15
UTC01103	- MESA BINARIA CON PORTATEC	UTC01103	2,505.60	01-sep-15
UTC01104	- MESA BINARIA CON PORTATEC	UTC01104	2,505.60	01-sep-15
UTC01105	- MESA BINARIA CON PORTATEC	UTC01105	2,505.60	01-sep-15
UTC01106	- CREDENZA	UTC01106	3,836.12	01-sep-15
UTC01107	- SILLA SECRETARIAL	UTC01107	3,737.89	01-sep-15
UTC01111	- MÓDULO PARA CPU CON PORTA	UTC01111	8,352.00	01-sep-15
UTC01112	- MÓDULO PARA CPU CON PORTA	UTC01112	8,352.00	01-sep-15
UTC01113	- MÓDULO PARA CPU CON PORTA	UTC01113	8,352.00	01-sep-15
UTC01114	- MÓDULO PARA CPU CON PORTA	UTC01114	8,352.00	01-sep-15
UTC01115	- MÓDULO PARA CPU CON PORTA	UTC01115	8,352.00	01-sep-15
UTC01116	- MÓDULO PARA CPU CON PORTA	UTC01116	8,352.00	01-sep-15
UTC01167	- PIZARRÓN BLANCO METALICO	UTC01167	4,134.30	01-ago-16
UTC01168	- PIZARRÓN BLANCO METALICO	UTC01168	4,134.30	01-ago-16
UTC01169	- PIZARRÓN BLANCO METALICO	UTC01169	4,134.30	01-ago-16
UTC01170	- PIZARRÓN BLANCO METALICO	UTC01170	4,134.30	01-ago-16
UTC01171	- PIZARRÓN BLANCO METALICO	UTC01171	4,134.30	01-ago-16
UTC01172	- PIZARRÓN BLANCO METALICO	UTC01172	4,134.30	01-ago-16
UTC01173	- PIZARRÓN BLANCO METALICO	UTC01173	4,134.30	01-ago-16
UTC01174	- PIZARRÓN BLANCO METALICO	UTC01174	4,134.30	01-sep-16

"Bajo protesta de decir la verdad declaramos que la información son razonablemente correctos y son responsabilidad del emisor"

# UNIVERSIDAD TECNOLÓGICA DE CORREGIDORA

UTC01175	- PIZARRÓN BLANCO METALICO	UTC01175	4,134.30	01-sep-16
UTC01176	- PIZARRÓN BLANCO METALICO	UTC01176	4,134.30	01-sep-16
UTC01177	- PIZARRÓN BLANCO METALICO	UTC01177	4,134.30	01-sep-16
UTC01178	- PIZARRÓN BLANCO METALICO	UTC01178	4,134.30	01-sep-16
UTC01179	- PIZARRÓN BLANCO METALICO	UTC01179	4,134.30	01-sep-16
UTC01180	- PIZARRÓN BLANCO METALICO	UTC01180	4,134.30	01-sep-16
UTC01181	- PIZARRÓN BLANCO METALICO	UTC01181	4,134.30	01-sep-16
UTC01198	- ESTANTE METÁLICO	UTC01198	4,298.50	01-ene-17
UTC01199	- ESTANTE METÁLICO	UTC01199	4,298.50	01-ene-17
UTC01308	- ARCHIVERO 4 GAVETAS	UTC01308	7,567.03	01-nov-18
UTC01312	- ESTANTE METÁLICO CON 5 CH	UTC01312	5,800.00	01-nov-18
UTC01313	- ESTANTE METÁLICO CON 5 CH	UTC01313	5,800.00	01-nov-18
UTC01314	- ESTANTE METÁLICO CON 5 CH	UTC01314	5,800.00	01-nov-18
UTC01315	- ARCHIVERO METÁLICO DE 4 G	UTC01315	6,832.40	01-nov-18
UTC01316	- ARCHIVERO METÁLICO DE 4 G	UTC01316	6,832.00	01-nov-18
UTC01317	- ARCHIVERO METÁLICO DE 4 G	UTC01317	6,832.00	01-nov-18

**1M/1**

**Total Categoría**

**1M/1:**

**1,954,910.62**

UTC00112	- SILLÓN DE PIEL INDIVIDUAL	UTC00112	3,349.50	01-ene-13
UTC00113	- SILLÓN DE PIEL INDIVIDUAL	UTC00113	3,349.50	01-ene-13
UTC00114	- SILLÓN DE PIEL INDIVIDUAL	UTC00114	3,349.50	01-ene-13
UTC00115	- SILLÓN DE PIEL INDIVIDUAL	UTC00115	3,349.50	01-ene-13
UTC00652	- TARJA DE LAVADO	UTC00652	5,595.84	01-ene-13
UTC00653	- TARJA DE LAVADO	UTC00653	5,595.84	01-ene-13
UTC00654	- TARJA DE LAVADO	UTC00654	5,595.84	01-ene-13
UTC00655	- TARJA DE LAVADO	UTC00655	5,595.84	01-ene-13
UTC00656	- TARJA DE LAVADO	UTC00656	5,595.84	01-ene-13
UTC00657	- TARJA DE LAVADO	UTC00657	5,595.84	01-ene-13
UTC00760	- PODIUM COMBINACIÓN DE MTL	UTC00760	14,952.40	01-mar-14
UTC00770	- RACKS PARA AUDIO 10 ESPAC	UTC00770	2,610.00	01-mar-14
UTC00782	- TEMPLETE 5X8 M FABRICADO	UTC00782	62,918.00	01-ago-14
UTC00783	- CARPA PARA 300 PERSONAS,	UTC00783	142,680.00	01-ago-14
UTC00789	- PODIUM ELABORADO EN MADER	UTC00789	15,602.00	01-ago-14
UTC01066	- TARJA DOBLE ACERO INOXIDA	UTC01066	10,324.00	01-may-15
UTC01067	- ESTUFA DE 4 QUEMADORES	UTC01067	8,584.00	01-may-15
UTC01068	- PLANCHA FUNCIONAL ACERO I	UTC01068	9,860.00	01-may-15

**1M/2**

"Bajo protesta de decir la verdad declaramos que la información son razonablemente correctos y son responsabilidad del emisor"

UTC01069	-	CAMPANA ACERO INOXIDABLE	UTC01069	8,784.00	01-may-15
UTC01070	-	VENTANA ACERO INOXIDABLE	UTC01070	16,112.40	01-may-15
UTC01071	-	MESA DE TRABAJO C/RES Y 2	UTC01071	12,748.40	01-may-15
UTC01072	-	LAVAMANOS TINA CORRIDA 15	UTC01072	33,587.21	01-may-15
UTC01190	-	ARBOL DE NAVIDAD	UTC01190	2,900.00	01-nov-16
UTC01201	-	BUTACA INYECTADA DE POLIP	UTC01201	7,482.00	01-mar-17
UTC01202	-	BUTACA INYECTADA DE POLIP	UTC01202	7,482.00	01-mar-17
UTC01203	-	BUTACA INYECTADA DE POLIP	UTC01203	7,482.00	01-mar-17
UTC01204	-	BUTACA INYECTADA DE POLIP	UTC01204	7,482.00	01-mar-17
UTC01205	-	BUTACA INYECTADA DE POLIP	UTC01205	7,482.00	01-mar-17
UTC01206	-	BUTACA INYECTADA DE POLIP	UTC01206	7,482.00	01-mar-17
UTC01207	-	BUTACA INYECTADA DE POLIP	UTC01207	7,482.00	01-mar-17
UTC01208	-	BUTACA INYECTADA DE POLIP	UTC01208	7,482.00	01-mar-17
UTC01209	-	BUTACA INYECTADA DE POLIP	UTC01209	7,482.00	01-mar-17
UTC01210	-	BUTACA INYECTADA DE POLIP	UTC01210	7,482.00	01-mar-17
UTC01211	-	BUTACA INYECTADA DE POLIP	UTC01211	7,482.00	01-mar-17
UTC01212	-	BUTACA INYECTADA DE POLIP	UTC01212	7,482.00	01-mar-17
UTC01213	-	BUTACA INYECTADA DE POLIP	UTC01213	7,482.00	01-mar-17
UTC01214	-	BUTACA INYECTADA DE POLIP	UTC01214	7,482.00	01-mar-17
UTC01215	-	BUTACA INYECTADA DE POLIP	UTC01215	7,482.00	01-mar-17
UTC01216	-	BUTACA INYECTADA DE POLIP	UTC01216	7,482.00	01-mar-17
UTC01217	-	BUTACA INYECTADA DE POLIP	UTC01217	7,482.00	01-mar-17
UTC01218	-	BUTACA INYECTADA DE POLIP	UTC01218	7,482.00	01-mar-17
UTC01219	-	BUTACA INYECTADA DE POLIP	UTC01219	7,482.00	01-mar-17
UTC01220	-	BUTACA INYECTADA DE POLIP	UTC01220	7,482.00	01-mar-17
UTC01221	-	BUTACA INYECTADA DE POLIP	UTC01221	7,482.00	01-mar-17
UTC01222	-	BUTACA INYECTADA DE POLIP	UTC01222	7,482.00	01-mar-17
UTC01223	-	BUTACA INYECTADA DE POLIP	UTC01223	7,482.00	01-mar-17
UTC01224	-	BUTACA INYECTADA DE POLIP	UTC01224	7,482.00	01-mar-17
UTC01225	-	BUTACA INYECTADA DE POLIP	UTC01225	7,482.00	01-mar-17
UTC01226	-	BUTACA INYECTADA DE POLIP	UTC01226	7,482.00	01-mar-17
UTC01227	-	BUTACA INYECTADA DE POLIP	UTC01227	7,482.00	01-mar-17
UTC01228	-	BUTACA INYECTADA DE POLIP	UTC01228	7,482.00	01-mar-17
UTC01229	-	BUTACA INYECTADA DE POLIP	UTC01229	7,482.00	01-mar-17
UTC01230	-	BUTACA INYECTADA DE POLIP	UTC01230	7,482.00	01-mar-17
UTC01231	-	BUTACA INYECTADA DE POLIP	UTC01231	7,482.00	01-mar-17
UTC01232	-	BUTACA INYECTADA DE POLIP	UTC01232	7,482.00	01-mar-17

1M/2

"Bajo protesta de decir la verdad declaramos que la información son razonablemente correctos y son responsabilidad del emisor"

# UNIVERSIDAD TECNOLÓGICA DE CORREGIDORA

UTC01233	-	BUTACA INYECTADA DE POLIP	UTC01233	7,482.00	01-mar-17
<b>Total Categoría</b>					
<b>1M/2:</b>					
<b>1M/5</b>	-	MACBOOK PRO 13	UTC00118	16,199.09	01-ene-11
	-	MACBOOK PRO 13	UTC00119	16,199.09	01-ene-11
	-	MACBOOK PRO 13	UTC00120	16,199.09	01-ene-11
	-	MACBOOK PRO 13	UTC00121	16,199.09	01-ene-11
	-	MACBOOK PRO 13	UTC00123	16,199.09	01-ene-11
	-	MACBOOK PRO 13	UTC00125	16,199.09	01-ene-11
	-	MACBOOK PRO 13	UTC00126	16,199.09	01-ene-11
	-	MACBOOK AIR 11	UTC00128	13,499.10	01-ene-11
	-	MACBOOK AIR 11	UTC00131	13,499.10	01-ene-11
	-	MACBOOK AIR 11	UTC00132	13,499.10	01-ene-11
	-	IMPRESORA HP LASERJET CNGS847157	UTC00133	7,805.52	01-ene-11
	-	MACBOOK AIR 11	UTC00135	14,249.05	01-ene-11
	-	IMPRESORA LASER A COLOR CNDFB01655	UTC00140	9,860.00	01-ene-13
	-	Servidor MX2315007E	UTC00141	51,477.46	01-ene-13
	-	NO BREAK AS1307214296	UTC00142	51,477.46	01-ene-13
	-	SWITCH 13131045915V	UTC00143	91,632.11	01-ene-13
	-	SWITCH 13091925916A	UTC00144	91,632.11	01-ene-13
	-	FIREWALL (ANT-VIRUS, ANTI 0017C5E20D24	UTC00145	59,487.12	01-ene-13
	-	SWITCH 13020271906A	UTC00146	91,632.11	01-ene-13
	-	SWITCH S90F13192E98B2	UTC00147	47,258.11	01-ene-13
	-	SWITCH E1KF13172E97C5	UTC00148	47,258.11	01-ene-13
	-	SERVIDOR 18B169987800	UTC00149	47,257.51	01-ene-13
	-	NO BREAK AS1307214249	UTC00150	47,258.11	01-ene-13
	-	CPU 6300 SFF MXL3450W1F	UTC00151	10,706.70	01-ene-13
	-	CPU 6300 SFF MXL3450W1G	UTC00152	10,706.70	01-ene-13
	-	MONITOR 21.5-IN LED 6CM3261Z82	UTC00153	2,465.00	01-ene-13
	-	MONITOR 21.5-IN LED C6M3261Z8F	UTC00154	2,465.00	01-ene-13
	-	MONITOR 21.5-IN LED 6CM3261Z8G	UTC00155	2,465.00	01-ene-13
	-	MONITOR 21.5-IN LED 6CM3261ZPJ	UTC00156	2,465.00	01-ene-13
	-	MONITOR 21.5-IN LED 6CM3261ZPL	UTC00157	2,465.00	01-ene-13
	-	CPU 6300 SFF MXL3450W1B	UTC00158	10,706.70	01-ene-13
	-	CPU 6300 SFF MXL3450W1C	UTC00159	10,706.70	01-ene-13
	-	CPU 6300 SFF MXL3450W1D	UTC00160	10,706.70	01-ene-13

"Bajo protesta de decir la verdad declaramos que la información son razonablemente correctos y son responsabilidad del emisor"

UTC00161	-	LAPTOP PAVILION 14-N009LA 5CD34027YD	UTC00161	9,499.00	01-ene-13
UTC00162	-	LAPTOP PAVILION 14-N009LA 5CD34027YV	UTC00162	9,499.00	01-ene-13
UTC00163	-	LAPTOP PAVILION 14-N009LA 5CD34027Y1	UTC00163	9,499.00	01-ene-13
UTC00164	-	LAPTOP PAVILION 14-N009LA 5CD3407ZQ	UTC00164	9,499.00	01-ene-13
UTC00165	-	PC PARA EDICIÓN DE VIDEO D25KTOB8DNCW	UTC00165	63,031.05	01-ene-13
UTC00166	-	PC PARA EDICIÓN DE VIDEO C02KV1QXDNWC	UTC00166	63,031.05	01-ene-13
UTC00167	-	CPU MXL3230ZWX	UTC00167	9,804.90	01-ene-13
UTC00168	-	CPU MXL3230ZWM	UTC00168	9,804.90	01-ene-13
UTC00169	-	CPU MXL3230ZV7	UTC00169	9,804.90	01-ene-13
UTC00170	-	CPU MXL3230ZS6	UTC00170	9,804.90	01-ene-13
UTC00171	-	NO BREAK LCD 1500 VA 900W CPACS2007259	UTC00171	3,713.85	01-ene-13
UTC00172	-	NO BREAK LCD 1500 VA 900W CPACS2005362	UTC00172	3,713.85	01-ene-13
UTC00173	-	COMPUTADORA SERVIDOR PARA C07JP03QF4MC	UTC00173	91,045.50	01-ene-13
UTC00174	-	JUEGO DE CIRCUITO CERRADO	UTC00174	4,408.46	01-ene-13
UTC00175	-	PANTALLA LED DE 27" W83221G66IL	UTC00175	21,610.80	01-ene-13
UTC00176	-	PANTALLA LED DE 27" W83300866IL	UTC00176	21,610.80	01-ene-13
UTC00177	-	RACK DE ALMACENAMIENTO DI RYA3451972	UTC00177	24,512.25	01-ene-13
UTC00178	-	RACK DE ALMACENAMIENTO DI RYA3451952	UTC00178	24,512.25	01-ene-13
UTC00179	-	TABLETA TÁCTIL CON SISTEM DQTLDJSHF193	UTC00179	10,505.25	01-ene-13
UTC00181	-	TABLETA TÁCTIL CON SISTEM DQTLD00LF193	UTC00181	10,505.25	01-ene-13
UTC00182	-	TABLETA TÁCTIL CON SISTEM DQTLDDZQF193	UTC00182	10,505.25	01-ene-13
UTC00183	-	TABLETA TÁCTIL CON SISTEM DQTLD2ZVF193	UTC00183	10,505.25	01-ene-13
UTC00184	-	TABLETA TÁCTIL CON SISTEM DLXDTVVF193	UTC00184	10,505.25	01-ene-13
UTC00185	-	TABLETA TÁCTIL CON SISTEM DLXLDSTEF193	UTC00185	10,505.25	01-ene-13
UTC00186	-	TABLETA TÁCTIL CON SISTEM DQTLD102F193	UTC00186	10,505.25	01-ene-13
UTC00187	-	TABLETA TÁCTIL CON SISTEM DQTLD00XNF193	UTC00187	10,505.25	01-ene-13
UTC00188	-	TABLETA TÁCTIL CON SISTEM DQTLD2ZUF193	UTC00188	10,505.25	01-ene-13
UTC00189	-	LAPTOP PANTALLA DE 7.7" C02LD309DV33	UTC00189	17,872.93	01-ene-13
UTC00190	-	MONITOR TOUCH DE 58.42CM	UTC00190	11,205.60	01-ene-13
UTC00190	-	CNOPV35T744453BB201L	UTC00190	11,205.60	01-ene-13
UTC00191	-	MONITOR TOUCH DE 58.42CM	UTC00191	11,205.60	01-ene-13
UTC00191	-	CNOPV35T744453BB306L	UTC00191	11,205.60	01-ene-13
UTC00192	-	MONITOR TOUCH DE 58.42CM	UTC00192	11,205.60	01-ene-13
UTC00192	-	CNOPV35T744453BB330L	UTC00192	11,205.60	01-ene-13
UTC00193	-	MONITOR TOUCH DE 58.42CM	UTC00193	11,205.60	01-ene-13
UTC00193	-	CNOPV35T744453BB331L	UTC00193	11,205.60	01-ene-13
UTC00194	-	MONITOR TOUCH DE 58.42CM	UTC00194	11,205.60	01-ene-13
UTC00194	-	CNOPV35T744453BB437L	UTC00194	11,205.60	01-ene-13

1M/5

"Bajo protesta de decir la verdad declaramos que la información son razonablemente correctos y son responsabilidad del emisor"

# UNIVERSIDAD TECNOLÓGICA DE CORREGIDORA

UTC00195	-	MONITOR TOUCH DE 58.42CM CNOPV35T744453BB322L	UTC00195	11,205.60	01-ene-13
UTC00196	-	MONITOR TOUCH DE 58.42CM CNOPV35T744453BB279L	UTC00196	11,205.60	01-ene-13
UTC00197	-	MONITOR TOUCH DE 58.42CM CNOPV35T744453BB337L	UTC00197	11,205.60	01-ene-13
UTC00198	-	CPU WORKSTATION MÓVIL LCD C9N0CV132266364	UTC00198	22,011.00	01-ene-13
UTC00200	-	UNIFE, CABLEADO (ACORDE A 24A43C08D43	UTC00200	35,017.50	01-ene-13
UTC00201	-	UNIFE, CABLEADO (ACORDE A 24A43C08F22C	UTC00201	35,017.50	01-ene-13
UTC00203	-	MONITORES DE REFERENCIA, UFTN01889	UTC00203	5,322.66	01-ene-13
UTC00204	-	MONITORES DE REFERENCIA, UFTN01699	UTC00204	5,322.66	01-ene-13
UTC00205	-	MONITORES DE REFERENCIA, UFTN01686	UTC00205	5,322.66	01-ene-13
UTC00206	-	MONITORES DE REFERENCIA, UFTN01692	UTC00206	5,322.66	01-ene-13
UTC00207	-	MONITORES DE REFERENCIA, UFTN01706	UTC00207	5,322.66	01-ene-13
UTC00208	-	MONITORES DE REFERENCIA, UFTN01704	UTC00208	5,322.66	01-ene-13
UTC00231	-	RACK 42 U.	UTC00231	11,000.00	01-ene-13
UTC00232	-	CPU Y MONITOR, TERMINALES MXL31129MT	UTC00232	5,800.00	01-ene-13
UTC00233	-	CPU Y MONITOR, TERMINALES MXL31129NV	UTC00233	5,800.00	01-ene-13
UTC00234	-	CPU Y MONITOR, TERMINALES MXL31129P5	UTC00234	5,800.00	01-ene-13
UTC00235	-	CPU Y MONITOR, TERMINALES MXL31129MJ	UTC00235	5,800.00	01-ene-13
UTC00236	-	CPU Y MONITOR, TERMINALES MXL31129NM	UTC00236	5,800.00	01-ene-13
UTC00237	-	CPU Y MONITOR, TERMINALES MXL31129MQ	UTC00237	5,800.00	01-ene-13
UTC00238	-	CPU Y MONITOR, TERMINALES MXL31129NH	UTC00238	5,800.00	01-ene-13
UTC00239	-	CPU Y MONITOR, TERMINALES MXL31129M8	UTC00239	5,800.00	01-ene-13
UTC00240	-	CPU Y MONITOR, TERMINALES MXL31129MS	UTC00240	5,800.00	01-ene-13
UTC00241	-	CPU Y MONITOR, TERMINALES MXL31129NN	UTC00241	5,800.00	01-ene-13
UTC00242	-	CPU Y MONITOR, TERMINALES MXL31129MR	UTC00242	5,800.00	01-ene-13
UTC00243	-	CPU Y MONITOR, TERMINALES MXL31129NP	UTC00243	5,800.00	01-ene-13
UTC00244	-	CPU Y MONITOR, TERMINALES MXL31129NX	UTC00244	5,800.00	01-ene-13
UTC00245	-	CPU Y MONITOR, TERMINALES MXL31129P4	UTC00245	5,800.00	01-ene-13
UTC00246	-	CPU Y MONITOR, TERMINALES MXL31129N0	UTC00246	5,800.00	01-ene-13
UTC00247	-	CPU Y MONITOR, TERMINALES MXL31129M4	UTC00247	5,800.00	01-ene-13
UTC00248	-	CPU Y MONITOR, TERMINALES MXL31129NQ	UTC00248	5,800.00	01-ene-13
UTC00249	-	CPU Y MONITOR, TERMINALES MXL31129NT	UTC00249	5,800.00	01-ene-13
UTC00250	-	CPU Y MONITOR, TERMINALES MXL31129NG	UTC00250	5,800.00	01-ene-13
UTC00251	-	CPU Y MONITOR, TERMINALES MXL31129MF	UTC00251	5,800.00	01-ene-13
UTC00252	-	CPU Y MONITOR, TERMINALES MXL31129MW	UTC00252	5,800.00	01-ene-13
UTC00253	-	CPU Y MONITOR, TERMINALES MXL31129P1	UTC00253	5,800.00	01-ene-13
UTC00254	-	CPU Y MONITOR, TERMINALES MXL31129M7	UTC00254	5,800.00	01-ene-13

"Bajo protesta de decir la verdad declaramos que la información son razonablemente correctos y son responsabilidad del emisor"

UTC00255	- CPU Y MONITOR, TERMINALES MXL31129MN	UTC00255	5,800.00	01-ene-13
UTC00256	- CPU Y MONITOR, TERMINALES MXL31129MK	UTC00256	5,800.00	01-ene-13
UTC00257	- CPU Y MONITOR, TERMINALES MXL31129ML	UTC00257	5,800.00	01-ene-13
UTC00258	- CPU Y MONITOR, TERMINALES MXL31129MY	UTC00258	5,800.00	01-ene-13
UTC00259	- CPU Y MONITOR, TERMINALES MXL31129NS	UTC00259	5,800.00	01-ene-13
UTC00260	- CPU Y MONITOR, TERMINALES MXL31129M3	UTC00260	5,800.00	01-ene-13
UTC00261	- CPU Y MONITOR, TERMINALES MXL31129NW	UTC00261	5,800.00	01-ene-13
UTC00262	- CPU Y MONITOR, TERMINALES MXL31129NJ	UTC00262	5,800.00	01-ene-13
UTC00263	- CPU Y MONITOR, TERMINALES MXL31129MP	UTC00263	5,800.00	01-ene-13
UTC00264	- CPU Y MONITOR DE LA2206X MXL24507G2	UTC00264	22,504.00	01-ene-13
UTC00265	- CPU Y MONITOR DE LA2206X MXL24507FL	UTC00265	22,504.00	01-ene-13
UTC00266	- SWITCH CON 24 PUERTOS FCQ1709X4EP	UTC00266	5,220.00	01-ene-13
UTC00267	- SWITCH CON 24 PUERTOS FCQ1708Y8WW	UTC00267	5,220.00	01-ene-13
UTC00268	- SWITCH CON 24 PUERTOS FCQ1709Y03B	UTC00268	5,220.00	01-ene-13
UTC00269	- RACK DE TELECOMUNICACIONE	UTC00269	3,712.00	01-ene-13
UTC00270	- ROUTER PROTECCIÓN FIREWAL FTX171281QV	UTC00270	10,788.00	01-ene-13
UTC00271	- ROUTER PROTECCIÓN FIREWAL FTX171484CE	UTC00271	10,788.00	01-ene-13
UTC00272	- ROUTER PROTECCIÓN FIREWAL FTX171281QW	UTC00272	10,788.00	01-ene-13
UTC00273	- CPU(PC ESCRITORIO) C02K9P7LDNCR	UTC00273	22,562.00	01-ene-13
UTC00274	- CPU(PC ESCRITORIO) C02K9P8MDNCR	UTC00274	22,562.00	01-ene-13
UTC00275	- CPU(PC ESCRITORIO) C02K9VXYDNCR	UTC00275	22,562.00	01-ene-13
UTC00276	- CPU(PC ESCRITORIO) C02K9RSYDNCR	UTC00276	22,562.00	01-ene-13
UTC00277	- CPU(PC ESCRITORIO) C02K9S4CDNCR	UTC00277	22,562.00	01-ene-13
UTC00278	- CPU(PC ESCRITORIO) C02K9PFDNCR	UTC00278	22,562.00	01-ene-13
UTC00279	- CPU(PC ESCRITORIO) C02K9TBSDNCR	UTC00279	22,562.00	01-ene-13
UTC00280	- CPU(PC ESCRITORIO) C02K9SLADNCR	UTC00280	22,562.00	01-ene-13
UTC00281	- CPU(PC ESCRITORIO) C02K9SHSDNCR	UTC00281	22,562.00	01-ene-13
UTC00282	- CPU(PC ESCRITORIO) C02K9RUFNCR	UTC00282	22,562.00	01-ene-13
UTC00283	- CPU(PC ESCRITORIO) C02K9T3KDNCR	UTC00283	22,562.00	01-ene-13
UTC00284	- CPU(PC ESCRITORIO) C02K9J48DNCR	UTC00284	22,562.00	01-ene-13
UTC00285	- CPU(PC ESCRITORIO) C02K9W2GDNCR	UTC00285	22,562.00	01-ene-13
UTC00286	- CPU(PC ESCRITORIO) C02K9PLYDNCR	UTC00286	22,562.00	01-ene-13
UTC00287	- CPU(PC ESCRITORIO) C02K9NZ8DNCR	UTC00287	22,562.00	01-ene-13
UTC00288	- CPU(PC ESCRITORIO) C02K9VZSDNCR	UTC00288	22,562.00	01-ene-13
UTC00289	- CPU(PC ESCRITORIO) C02K9N7EDNCR	UTC00289	22,562.00	01-ene-13
UTC00290	- CPU(PC ESCRITORIO) C02K9NQ7DNCR	UTC00290	22,562.00	01-ene-13
UTC00291	- CPU(PC ESCRITORIO) C02K9JVUDNCR	UTC00291	22,562.00	01-ene-13

1M/5

“Bajo protesta de decir la verdad declaramos que la información son razonablemente correctos y son responsabilidad del emisor”

# UNIVERSIDAD TECNOLÓGICA DE CORREGIDORA

UTC00292	- CPU(PC ESCRITORIO)	C02K9VXBDNCR	UTC00292	22,562.00	01-ene-13
UTC00293	- CPU(PC ESCRITORIO)	C02K9N2SDNCR	UTC00293	22,562.00	01-ene-13
UTC00294	- CPU(PC ESCRITORIO)	C02K9SHFDNCR	UTC00294	22,562.00	01-ene-13
UTC00295	- CPU(PC ESCRITORIO)	C02K9P13DNCR	UTC00295	22,562.00	01-ene-13
UTC00296	- CPU(PC ESCRITORIO)	C02K9VR2DNCR	UTC00296	22,562.00	01-ene-13
UTC00297	- CPU(PC ESCRITORIO)	C02K9RVSDNCR	UTC00297	22,562.00	01-ene-13
UTC00298	- CPU(PC ESCRITORIO)	C02K9T43DNCR	UTC00298	22,562.00	01-ene-13
UTC00299	- CPU(PC ESCRITORIO)	C02K9PB4DNCR	UTC00299	22,562.00	01-ene-13
UTC00300	- CPU(PC ESCRITORIO)	C02K9NESDNCR	UTC00300	22,562.00	01-ene-13
UTC00301	- CPU(PC ESCRITORIO)	C02K9PD0DNCR	UTC00301	22,562.00	01-ene-13
UTC00302	- CPU(PC ESCRITORIO)	C02K9VXEDNCR	UTC00302	22,562.00	01-ene-13
UTC00303	- CPU Y MONITOR SMALL FORM	MXL2250X1B	UTC00303	16,725.00	01-ene-13
UTC00304	- CPU Y MONITOR SMALL FORM	MXL2250X1P	UTC00304	16,725.00	01-ene-13
UTC00305	- CPU Y MONITOR SMALL FORM	MXL2250X1Z	UTC00305	16,725.00	01-ene-13
UTC00306	- CPU Y MONITOR SMALL FORM	MXL2250X22	UTC00306	16,725.00	01-ene-13
UTC00307	- CPU Y MONITOR SMALL FORM	MXL2250X1W	UTC00307	16,725.00	01-ene-13
UTC00308	- CPU Y MONITOR SMALL FORM	MXL2250X1K	UTC00308	16,725.00	01-ene-13
UTC00309	- CPU Y MONITOR SMALL FORM	MXL2250X1R	UTC00309	16,725.00	01-ene-13
UTC00310	- CPU Y MONITOR SMALL FORM	MXL2250X1C	UTC00310	16,725.00	01-ene-13
UTC00311	- CPU Y MONITOR SMALL FORM	MXL2250X1V	UTC00311	16,725.00	01-ene-13
UTC00312	- CPU Y MONITOR SMALL FORM	MXL2250X1S	UTC00312	16,725.00	01-ene-13
UTC00313	- CPU Y MONITOR SMALL FORM	MXL2250X1H	UTC00313	16,725.00	01-ene-13
UTC00314	- CPU Y MONITOR SMALL FORM	MXL2250X1X	UTC00314	16,725.00	01-ene-13
UTC00315	- CPU Y MONITOR SMALL FORM	MXL2250X1T	UTC00315	16,725.00	01-ene-13
UTC00316	- CPU Y MONITOR SMALL FORM	MXL2250X1F	UTC00316	16,725.00	01-ene-13
UTC00317	- CPU Y MONITOR SMALL FORM	MXL2250X25	UTC00317	16,725.00	01-ene-13
UTC00318	- CPU Y MONITOR SMALL FORM	MXL2250X21	UTC00318	16,725.00	01-ene-13
UTC00319	- CPU Y MONITOR SMALL FORM	MXL2250X1J	UTC00319	16,725.00	01-ene-13
UTC00320	- CPU Y MONITOR SMALL FORM	MXL2250X1Q	UTC00320	16,725.00	01-ene-13
UTC00321	- CPU Y MONITOR SMALL FORM	MXL2250X1Y	UTC00321	16,725.00	01-ene-13
UTC00322	- CPU Y MONITOR SMALL FORM	MXL2250X1D	UTC00322	16,725.00	01-ene-13
UTC00323	- CPU Y MONITOR SMALL FORM	MXL2250X23	UTC00323	16,725.00	01-ene-13
UTC00324	- CPU Y MONITOR SMALL FORM	MXL2250X1N	UTC00324	16,725.00	01-ene-13
UTC00325	- CPU Y MONITOR SMALL FORM	MXL2250X24	UTC00325	16,725.00	01-ene-13
UTC00326	- CPU Y MONITOR SMALL FORM	MXL2250X20	UTC00326	16,725.00	01-ene-13
UTC00327	- CPU Y MONITOR SMALL FORM	MXL2250X1L	UTC00327	16,725.00	01-ene-13
UTC00328	- CPU Y MONITOR SMALL FORM	MXL2250X1M	UTC00328	16,725.00	01-ene-13
UTC00329	- CPU Y MONITOR SMALL FORM	MXL2250X1G	UTC00329	16,725.00	01-ene-13

1M/5

"Bajo protesta de decir la verdad declaramos que la información son razonablemente correctos y son responsabilidad del emisor"

UTC00330	-	LAPTOP MACBOOK AIR, PANTA C02HJ1VVDJYC	UTC00330	15,415.00	01-ene-13
UTC00332	-	LAPTOP MACBOOK AIR, PANTA C02HJ1YMDJYC	UTC00332	15,415.00	01-ene-13
UTC00333	-	LAPTOP MACBOOK AIR, PANTA C02HJ1YVDJYC	UTC00333	15,415.00	01-ene-13
UTC00334	-	LAPTOP MACBOOK AIR, PANTA C02HJ1L5DJYC	UTC00334	15,415.00	01-ene-13
UTC00335	-	LAPTOP MACBOOK AIR, PANTA C02HJ1X5DJYC	UTC00335	15,415.00	01-ene-13
UTC00336	-	LAPTOP MACBOOK AIR, PANTA C02HJ1XZDJYC	UTC00336	15,415.00	01-ene-13
UTC00337	-	LAPTOP MACBOOK AIR, PANTA C02HJ1DADJYC	UTC00337	15,415.00	01-ene-13
UTC00338	-	LAPTOP MACBOOK AIR, PANTA C02HJ1HZDJYC	UTC00338	15,415.00	01-ene-13
UTC00339	-	LAPTOP MACBOOK AIR, PANTA C02HJ1N3DJYC	UTC00339	15,415.00	01-ene-13
UTC00349	-	PANTALLA LCD PARA COMPUTA 130RMKUH9365	UTC00349	3,514.80	01-ene-13
UTC00392	-	MÓDULO DE ENTRADAS PARA A 1766646	UTC00392	6,203.49	01-ene-12
UTC00393	-	MÓDULO DE ENTRADAS PARA A 1734AF6	UTC00393	6,203.49	01-ene-12
UTC00394	-	MÓDULO DE ENTRADAS PARA A 171FCBD	UTC00394	6,203.49	01-ene-12
UTC00395	-	MÓDULO DE ENTRADAS PARA A 17666AA	UTC00395	6,203.49	01-ene-12
UTC00396	-	MÓDULO DE ENTRADAS PARA A 16F0DA8	UTC00396	6,203.49	01-ene-12
UTC00397	-	MÓDULO DE ENTRADAS PARA A 1762E53	UTC00397	6,203.49	01-ene-12
UTC00398	-	MÓDULO DE ENTRADAS PARA A 176663A	UTC00398	6,203.49	01-ene-12
UTC00399	-	MÓDULO DE ENTRADAS PARA A 1766648	UTC00399	6,203.49	01-ene-12
UTC00400	-	MÓDULO DE ENTRADAS PARA A 1762E48	UTC00400	6,203.49	01-ene-12
UTC00401	-	MÓDULO DE ENTRADAS PARA A 171FCB3	UTC00401	6,203.49	01-ene-12
UTC00402	-	MÓDULO DE ENTRADAS PARA A 175A483	UTC00402	6,203.49	01-ene-12
UTC00403	-	MÓDULO DE ENTRADAS PARA A 176669E	UTC00403	6,203.49	01-ene-12
UTC00404	-	MÓDULO DE ENTRADAS PARA A 175A47E	UTC00404	6,203.49	01-ene-12
UTC00405	-	MÓDULO DE ENTRADAS PARA A 175D61C	UTC00405	6,203.49	01-ene-12
UTC00406	-	MÓDULO DE ENTRADAS PARA A 175D5C0	UTC00406	6,203.49	01-ene-12
UTC00407	-	MÓDULO DE SALIDAS PARA AD 1766584	UTC00407	6,203.49	01-ene-12
UTC00408	-	MÓDULO DE SALIDAS PARA AD 17663DC	UTC00408	6,203.49	01-ene-12
UTC00409	-	MÓDULO DE SALIDAS PARA AD 1709FA6	UTC00409	6,203.49	01-ene-12
UTC00410	-	MÓDULO DE SALIDAS PARA AD 175140F	UTC00410	6,203.49	01-ene-12
UTC00411	-	MÓDULO DE SALIDAS PARA AD 16E65A0	UTC00411	6,203.49	01-ene-12
UTC00412	-	MÓDULO DE SALIDAS PARA AD 176657E	UTC00412	6,203.49	01-ene-12
UTC00413	-	MÓDULO DE SALIDAS PARA AD 1729CF8	UTC00413	6,203.49	01-ene-12
UTC00414	-	MÓDULO DE SALIDAS PARA AD 1729D04	UTC00414	6,203.49	01-ene-12
UTC00415	-	MÓDULO DE SALIDAS PARA AD 175140D	UTC00415	6,203.49	01-ene-12
UTC00416	-	MÓDULO DE SALIDAS PARA AD 1729CB8	UTC00416	6,203.49	01-ene-12
UTC00417	-	MÓDULO DE SALIDAS PARA AD 17513AF	UTC00417	6,203.49	01-ene-12
UTC00418	-	MÓDULO DE SALIDAS PARA AD 170A02E	UTC00418	6,203.49	01-ene-12

1M/5

"Bajo protesta de decir la verdad declaramos que la información son razonablemente correctos y son responsabilidad del emisor"

# UNIVERSIDAD TECNOLÓGICA DE CORREGIDORA

UTC00419	-	MÓDULO DE SALIDAS PARA AD 17513E9	UTC00419	6,203.49	01-ene-12
UTC00420	-	MÓDULO DE SALIDAS PARA AD 176657F	UTC00420	6,203.49	01-ene-12
UTC00421	-	MÓDULO DE SALIDAS PARA AD 17513E6	UTC00421	6,203.49	01-ene-12
UTC00422	-	MÓDULO DE ENTRADAS Y SALI 176ED84	UTC00422	6,203.49	01-ene-12
UTC00423	-	MÓDULO DE ENTRADAS Y SALI 176EDF6	UTC00423	6,203.49	01-ene-12
UTC00424	-	MÓDULO DE ENTRADAS Y SALI 176ED7C	UTC00424	6,203.49	01-ene-12
UTC00425	-	MÓDULO DE ENTRADAS Y SALI 175F2F5	UTC00425	6,203.49	01-ene-12
UTC00426	-	MÓDULO DE ENTRADAS Y SALI 176EDDD	UTC00426	6,203.49	01-ene-12
UTC00427	-	MÓDULO DE ENTRADAS Y SALI 1719A4A	UTC00427	6,203.49	01-ene-12
UTC00428	-	MÓDULO DE ENTRADAS Y SALI 176EC79	UTC00428	6,203.49	01-ene-12
UTC00429	-	MÓDULO DE ENTRADAS Y SALI 16A966D	UTC00429	6,203.49	01-ene-12
UTC00430	-	MÓDULO DE ENTRADAS Y SALI 176ECAE	UTC00430	6,203.50	01-ene-12
UTC00431	-	MÓDULO DE ENTRADAS Y SALI 1748F47	UTC00431	6,203.49	01-ene-12
UTC00432	-	MÓDULO DE ENTRADAS Y SALI 176EE2F	UTC00432	6,203.49	01-ene-12
UTC00433	-	MÓDULO DE ENTRADAS Y SALI 176ED8D	UTC00433	6,203.49	01-ene-12
UTC00434	-	MÓDULO DE ENTRADAS Y SALI 176EDF8	UTC00434	6,203.49	01-ene-12
UTC00435	-	MÓDULO DE ENTRADAS Y SALI 1748F2A	UTC00435	6,203.49	01-ene-12
UTC00436	-	MÓDULO DE ENTRADAS Y SALI 17199B8	UTC00436	6,203.49	01-ene-12
UTC00437	-	PAQUETE DE ENTRENAMIENTO ZVCD010569	UTC00437	3,518.91	01-ene-13
UTC00438	-	PAQUETE DE ENTRENAMIENTO ZVCD010556	UTC00438	3,518.91	01-ene-13
UTC00439	-	PAQUETE DE ENTRENAMIENTO ZVCD010552	UTC00439	3,518.91	01-ene-13
UTC00440	-	PAQUETE DE ENTRENAMIENTO ZVCD010561	UTC00440	3,518.91	01-ene-13
UTC00441	-	PAQUETE DE ENTRENAMIENTO ZVCD010560	UTC00441	3,518.91	01-ene-13
UTC00442	-	PAQUETE DE ENTRENAMIENTO ZVCD010547	UTC00442	3,518.91	01-ene-13
UTC00443	-	PAQUETE DE ENTRENAMIENTO ZVCD010554	UTC00443	3,518.91	01-ene-13
UTC00444	-	PAQUETE DE ENTRENAMIENTO ZVCD010551	UTC00444	3,518.91	01-ene-13
UTC00445	-	PAQUETE DE ENTRENAMIENTO ZVCD010555	UTC00445	3,518.91	01-ene-13
UTC00446	-	PAQUETE DE ENTRENAMIENTO ZVCD010565	UTC00446	3,518.91	01-ene-13
UTC00447	-	PAQUETE DE ENTRENAMIENTO ZVCD010548	UTC00447	3,518.91	01-ene-13
UTC00448	-	PAQUETE DE ENTRENAMIENTO ZVCD010559	UTC00448	3,518.91	01-ene-13
UTC00449	-	PAQUETE DE ENTRENAMIENTO ZVCD010540	UTC00449	3,518.91	01-ene-13
UTC00450	-	PAQUETE DE ENTRENAMIENTO ZVCD010546	UTC00450	3,518.91	01-ene-13
UTC00451	-	PAQUETE DE ENTRENAMIENTO ZVCD010563	UTC00451	3,518.91	01-ene-13
UTC00452	-	PAQUETE DE ENTRENAMIENTO ZVCD010544	UTC00452	3,518.91	01-ene-13
UTC00453	-	PAQUETE DE ENTRENAMIENTO ZVCD010553	UTC00453	3,518.91	01-ene-13
UTC00454	-	PAQUETE DE ENTRENAMIENTO ZVCD010541	UTC00454	3,518.91	01-ene-13
UTC00455	-	PAQUETE DE ENTRENAMIENTO	UTC00455	3,518.91	01-ene-13
UTC00456	-	PAQUETE DE ENTRENAMIENTO ZVCD010550	UTC00456	3,518.91	01-ene-13

"Bajo protesta de decir la verdad declaramos que la información son razonablemente correctos y son responsabilidad del emisor"

UTC00457	-	PAQUETE DE ENTRENAMIENTO	UTC00457	29,662.86	01-ene-13
UTC00458	-	PAQUETE DE ENTRENAMIENTO	UTC00458	29,662.86	01-ene-13
UTC00459	-	PAQUETE DE ENTRENAMIENTO	UTC00459	29,662.86	01-ene-13
UTC00461	-	PAQUETE DE ENTRENAMIENTO	UTC00461	29,662.86	01-ene-13
UTC00462	-	PAQUETE DE ENTRENAMIENTO	UTC00462	29,662.86	01-ene-13
UTC00463	-	PROGRAMADOR DE MICROCONTR	UTC00463	2,966.28	01-ene-13
UTC00464	-	PROGRAMADOR DE MICROCONTR	UTC00464	2,966.28	01-ene-13
UTC00465	-	PROGRAMADOR DE MICROCONTR	UTC00465	2,966.28	01-ene-13
UTC00466	-	PROGRAMADOR DE MICROCONTR	UTC00466	2,966.28	01-ene-13
UTC00467	-	PROGRAMADOR DE MICROCONTR	UTC00467	2,966.28	01-ene-13
UTC00468	-	PROGRAMADOR DE MICROCONTR	UTC00468	2,966.28	01-ene-13
UTC00469	-	PROGRAMADOR DE MICROCONTR	UTC00469	2,966.28	01-ene-13
UTC00470	-	PROGRAMADOR DE MICROCONTR	UTC00470	2,966.28	01-ene-13
UTC00471	-	PROGRAMADOR DE MICROCONTR	UTC00471	2,966.28	01-ene-13
UTC00472	-	PROGRAMADOR DE MICROCONTR	UTC00472	2,966.28	01-ene-13
UTC00473	-	CHASIS PARA ADQUISICIÓN Y 1779F62	UTC00473	6,203.49	01-ene-12
UTC00474	-	CHASIS PARA ADQUISICIÓN Y 173F401	UTC00474	6,203.49	01-ene-12
UTC00475	-	CHASIS PARA ADQUISICIÓN Y 17748E9	UTC00475	6,203.49	01-ene-12
UTC00476	-	CHASIS PARA ADQUISICIÓN Y 1779F8E	UTC00476	6,203.49	01-ene-12
UTC00477	-	CHASIS PARA ADQUISICIÓN Y 1774959	UTC00477	6,203.49	01-ene-12
UTC00478	-	CHASIS PARA ADQUISICIÓN Y 1779EC9	UTC00478	6,203.49	01-ene-12
UTC00479	-	CHASIS PARA ADQUISICIÓN Y 1774900	UTC00479	6,203.49	01-ene-12
UTC00480	-	CHASIS PARA ADQUISICIÓN Y 1779F63	UTC00480	6,203.49	01-ene-12
UTC00481	-	CHASIS PARA ADQUISICIÓN Y 1779EF9	UTC00481	6,203.49	01-ene-12
UTC00482	-	CHASIS PARA ADQUISICIÓN Y 177F84C	UTC00482	6,203.49	01-ene-12
UTC00483	-	CHASIS PARA ADQUISICIÓN Y 1779F3E	UTC00483	6,203.49	01-ene-12
UTC00484	-	CHASIS PARA ADQUISICIÓN Y 1779E52	UTC00484	6,203.49	01-ene-12
UTC00485	-	CHASIS PARA ADQUISICIÓN Y 1779FAA	UTC00485	6,203.49	01-ene-12
UTC00486	-	CHASIS PARA ADQUISICIÓN Y 1779F06	UTC00486	6,203.49	01-ene-12
UTC00487	-	CHASIS PARA ADQUISICIÓN Y 1779902	UTC00487	6,203.49	01-ene-12
UTC00758	-	IPAD AIR SILVER-SPA DMPLPMXSF4YH	UTC00758	7,009.00	01-mar-14
UTC00761	-	LAPTOP PRODESK 450G1 C15- 2CE4091XF6	UTC00761	14,807.40	01-abr-14
UTC00764	-	LAPTOP MACBOOK 13.3" C1MLM72DTY3	UTC00764	19,198.00	01-abr-14
UTC00765	-	LAPTOP PROBOOK 640 17-460 CNU401BN5K	UTC00765	20,875.36	01-may-14
UTC00766	-	LAPTOP CRS BUSINESS BACK C02MD4RHF5N7	UTC00766	14,998.80	01-may-14
UTC00767	-	MULTIFUNCIONAL MONOCROMÁT ZD46BJDD90001CM	UTC00767	3,564.68	01-may-14
UTC00768	-	LAPTOP SONY VAIO PRO 13" S010000353-I	UTC00768	20,875.36	01-abr-14

1M/5

"Bajo protesta de decir la verdad declaramos que la información son razonablemente correctos y son responsabilidad del emisor".

NOTAS A LOS ESTADOS FINANCIEROS

# UNIVERSIDAD TECNOLÓGICA DE CORREGIDORA

UTC00769	-	PORTÁTIL TOUCH PAV 11-E00 CND349065P	UTC00769	7,830.00	01-abr-14
UTC00772	-	MONITOR CN07XVV9742613BNORMU	UTC00772	5,351.08	01-abr-14
UTC00784	-	IMPRESORA ZEBRA, ZXP3 R2 Z3134700624	UTC00784	34,549.44	01-ago-14
UTC00802	-	TRICASTER 40v2 MULTI-STAN	UTC00802	144,855.00	01-sep-14
UTC00805	-	SCANNER DE NEGATIVOS Y POS ABEF03086	UTC00805	2,708.60	01-sep-14
UTC00808	-	PLOTTER HP DESIGNJET Z210 CN4683K02Y	UTC00808	51,774.97	01-sep-14
UTC00824	-	MULTIFUNCIONAL LASERJET P CNG8G74BLW	UTC00824	6,856.76	01-oct-14
UTC00825	-	MULTIFUNCIONAL LASERJET P CNG8G74BM9	UTC00825	6,856.76	01-oct-14
UTC00826	-	CPU Y MONITOR THIN CLIENT MXL4382DWZ	UTC00826	7,076.00	01-oct-14
UTC00827	-	CPU Y MONITOR THIN CLIENT MXL4382DXB	UTC00827	7,076.00	01-oct-14
UTC00828	-	CPU Y MONITOR THIN CLIENT MXL4382DXC	UTC00828	7,076.00	01-oct-14
UTC00829	-	CPU Y MONITOR THIN CLIENT MXL4382DX5	UTC00829	7,076.00	01-oct-14
UTC00830	-	CPU Y MONITOR THIN CLIENT MXL4382DX7	UTC00830	7,076.00	01-oct-14
UTC00831	-	CPU Y MONITOR THIN CLIENT MXL4382DWT	UTC00831	7,076.00	01-oct-14
UTC00832	-	CPU Y MONITOR THIN CLIENT MXL4382DX8	UTC00832	7,076.00	01-oct-14
UTC00833	-	CPU Y MONITOR THIN CLIENT MXL4382DX6	UTC00833	7,076.00	01-oct-14
UTC00834	-	CPU Y MONITOR THIN CLIENT MXL4382DX1	UTC00834	7,076.00	01-oct-14
UTC00835	-	CPU Y MONITOR THIN CLIENT MXL4382DWW	UTC00835	7,076.00	01-oct-14
UTC00836	-	CPU Y MONITOR THIN CLIENT MXL4382DWN	UTC00836	7,076.00	01-oct-14
UTC00837	-	CPU Y MONITOR THIN CLIENT MXL4382DWW	UTC00837	7,076.00	01-oct-14
UTC00838	-	CPU Y MONITOR THIN CLIENT MXL4382DWW	UTC00838	7,076.00	01-oct-14
UTC00839	-	CPU Y MONITOR THIN CLIENT MXL4382DX0	UTC00839	7,076.00	01-oct-14
UTC00840	-	CPU Y MONITOR THIN CLIENT MXL4382DVK	UTC00840	7,076.00	01-oct-14
UTC00841	-	CPU Y MONITOR THIN CLIENT MXL4382DWH	UTC00841	7,076.00	01-oct-14
UTC00842	-	CPU Y MONITOR THIN CLIENT MXL4382DWW	UTC00842	7,076.00	01-oct-14
UTC00843	-	CPU Y MONITOR THIN CLIENT MXL4382DWP	UTC00843	7,076.00	01-oct-14
UTC00844	-	CPU Y MONITOR THIN CLIENT MXL4382DWL	UTC00844	7,076.00	01-oct-14
UTC00845	-	CPU Y MONITOR THIN CLIENT MXL4382DWQ	UTC00845	7,076.00	01-oct-14
UTC00846	-	CPU Y MONITOR THIN CLIENT MXL4382DWS	UTC00846	7,076.00	01-oct-14
UTC00847	-	CPU Y MONITOR THIN CLIENT MXL4382DX9	UTC00847	7,076.00	01-oct-14
UTC00848	-	CPU Y MONITOR THIN CLIENT MXL4382DWM	UTC00848	7,076.00	01-oct-14
UTC00849	-	CPU Y MONITOR THIN CLIENT MXL4382DX2	UTC00849	7,076.00	01-oct-14
UTC00850	-	CPU Y MONITOR THIN CLIENT MXL4382DWR	UTC00850	7,076.00	01-oct-14
UTC00851	-	CPU Y MONITOR THIN CLIENT MXL4382DWJ	UTC00851	7,076.00	01-oct-14
UTC00852	-	CPU Y MONITOR THIN CLIENT MXL4382DX4	UTC00852	7,076.00	01-oct-14
UTC00853	-	CPU Y MONITOR THIN CLIENT MXL4382DX3	UTC00853	7,076.00	01-oct-14
UTC00854	-	CPU Y MONITOR THIN CLIENT MXL4382DXD	UTC00854	7,076.00	01-oct-14
UTC00855	-	CPU Y MONITOR THIN CLIENT MXL4382DWG	UTC00855	7,076.00	01-oct-14

1M/5

"Bajo protesta de decir la verdad declaramos que la información son razonablemente correctos y son responsabilidad del emisor"

UTC00856	- CPU Y MONITOR HP PRODESK MXL434275X	UTC00856	14,911.80	01-oct-14
UTC00857	- CPU Y MONITOR HP PRODESK MXL4342767	UTC00857	14,911.80	01-oct-14
UTC00858	- CPU Y MONITOR HP PRODESK MXL4342797	UTC00858	14,911.80	01-oct-14
UTC00859	- CPU Y MONITOR HP PRODESK MXL434275L	UTC00859	14,911.80	01-oct-14
UTC00860	- CPU Y MONITOR HP PRODESK MXL434278C	UTC00860	14,911.80	01-oct-14
UTC00861	- CPU Y MONITOR HP PRODESK MXL434276C	UTC00861	14,911.80	01-oct-14
UTC00862	- CPU Y MONITOR HP PRODESK MXL434279C	UTC00862	14,911.80	01-oct-14
UTC00863	- CPU Y MONITOR HP PRODESK MXL4342769	UTC00863	14,911.80	01-oct-14
UTC00864	- CPU Y MONITOR HP PRODESK MXL4342792	UTC00864	14,911.80	01-oct-14
UTC00865	- CPU Y MONITOR HP PRODESK MXL434278J	UTC00865	14,911.80	01-oct-14
UTC00866	- CPU Y MONITOR HP PRODESK MXL4342773	UTC00866	14,911.80	01-oct-14
UTC00867	- CPU Y MONITOR HP PRODESK MXL4342777	UTC00867	14,911.80	01-oct-14
UTC00868	- CPU Y MONITOR HP PRODESK MXL434279D	UTC00868	14,911.80	01-oct-14
UTC00869	- CPU Y MONITOR HP PRODESK MXL434277P	UTC00869	14,911.80	01-oct-14
UTC00870	- CPU Y MONITOR HP PRODESK MXL434275D	UTC00870	14,911.80	01-oct-14
UTC00871	- CPU Y MONITOR HP PRODESK MXL434279B	UTC00871	14,911.80	01-oct-14
UTC00872	- CPU Y MONITOR HP PRODESK MXL434275B	UTC00872	14,911.80	01-oct-14
UTC00873	- CPU Y MONITOR HP PRODESK MXL434277N	UTC00873	14,911.80	01-oct-14
UTC00892	- TABLETA EINSTEIN 1041010008094	UTC00892	6,960.00	01-jun-15
UTC00893	- TABLETA 1041010008031	UTC00893	6,960.00	01-jun-15
UTC00898	- SENSOR CONDUCTANCIA M11480	UTC00898	5,751.76	01-nov-14
UTC00900	- SENSOR Z10596	UTC00900	8,052.53	01-nov-14
UTC00901	- SENSOR N9784	UTC00901	8,052.53	01-nov-14
UTC00902	- SCANNER R4678	UTC00902	5,751.76	01-nov-14
UTC00907	- SCANNER WORKFORCE DS6500 C PWTZ003772	UTC00907	12,668.33	01-ene-15
UTC00908	- SCANNER WORKFORCE GT-1500 KSJW128903	UTC00908	5,366.17	01-ene-15
UTC00947	- SENSOR DE RESPIRACIÓN SA9311M	UTC00947	5,751.76	01-may-15
UTC00948	- EINSTEIN LABMATE 1015C2B105070	UTC00948	4,974.08	01-jun-15
UTC00949	- SENSOR DE AMONIO CON ELEC	UTC00949	6,717.56	01-jun-15
UTC00950	- SENSOR DE CO2 7091749	UTC00950	7,798.68	01-jun-15
UTC00952	- SENSOR DE CONECTIVIDAD CO BE485001117	UTC00952	3,445.20	01-jun-15
UTC00953	- SENSOR DE NITRATO CON ELE 7027544	UTC00953	6,859.08	01-jun-15
UTC00954	- SENSOR DE OXÍGENO CON ELE 9488544	UTC00954	5,765.20	01-jun-15
UTC00955	- SENSOR DE TURBIDÍMETRO BE48431065	UTC00955	3,225.96	01-jun-15
UTC00957	- MACBOOK AIR PANTALLA 13: C1MNM2KPG085	UTC00957	16,081.37	01-jun-15
UTC00958	- MACBOOK AIR PANTALLA 13: C1MNM2XTG085	UTC00958	16,081.37	01-jun-15
UTC00959	- LAPTOP HP 250 PANTALLA 15 CND4481V2Z	UTC00959	14,139.06	01-jun-15

“Bajo protesta de decir la verdad declaramos que la información son razonablemente correctos y son responsabilidad del emisor”

# UNIVERSIDAD TECNOLÓGICA DE CORREGIDORA

UTC00960	- LAPTOP HP 250 PANTALLA 15 CND44867V2	UTC00960	14,139.06	01-jun-15
UTC00961	- COMPUTADORA ALL IN ONE HP MXL4452HKJ	UTC00961	15,150.23	01-jun-15
UTC00962	- COMPUTADORA ALL IN ONE HP MXL50719C3	UTC00962	15,150.23	01-jun-15
UTC00963	- TERMINAL LIGERA THINCLIEN MXL5190ZPN	UTC00963	11,819.24	01-jun-15
UTC00964	- TERMINAL LIGERA THINCLIEN MXL5190ZPP	UTC00964	11,819.24	01-jun-15
UTC00965	- TERMINAL LIGERA THINCLIEN MXL5190ZPQ	UTC00965	11,819.24	01-jun-15
UTC00966	- TERMINAL LIGERA THINCLIEN MXL5190ZPR	UTC00966	11,819.24	01-jun-15
UTC00967	- TERMINAL LIGERA THINCLIEN MXL5190ZPT	UTC00967	11,819.24	01-jun-15
UTC00968	- TERMINAL LIGERA THINCLIEN MXL5190ZPS	UTC00968	11,819.24	01-jun-15
UTC00969	- TERMINAL LIGERA THINCLIEN MXL5190ZPV	UTC00969	11,819.24	01-jun-15
UTC00970	- TERMINAL LIGERA THINCLIEN MXL5190ZPW	UTC00970	11,819.24	01-jun-15
UTC00971	- TERMINAL LIGERA THINCLIEN MXL5190ZPX	UTC00971	11,819.24	01-jun-15
UTC00972	- TERMINAL LIGERA THINCLIEN MXL5190ZPY	UTC00972	11,819.24	01-jun-15
UTC00973	- TERMINAL LIGERA THINCLIEN MXL5190ZPZ	UTC00973	11,819.24	01-jun-15
UTC00974	- TERMINAL LIGERA THINCLIEN MXL5190ZQ0	UTC00974	11,819.24	01-jun-15
UTC00975	- TERMINAL LIGERA THINCLIEN MXL5190ZQ1	UTC00975	11,819.24	01-jun-15
UTC00976	- TERMINAL LIGERA THINCLIEN MXL5190ZQ2	UTC00976	11,819.24	01-jun-15
UTC00977	- TERMINAL LIGERA THINCLIEN MXL5190ZQ3	UTC00977	11,819.24	01-jun-15
UTC00978	- TERMINAL LIGERA THINCLIEN MXL5190ZQ4	UTC00978	11,819.24	01-jun-15
UTC00979	- TERMINAL LIGERA THINCLIEN MXL5190ZQ5	UTC00979	11,819.24	01-jun-15
UTC00980	- TERMINAL LIGERA THINCLIEN MXL5190ZQ6	UTC00980	11,819.24	01-jun-15
UTC00981	- TERMINAL LIGERA THINCLIEN MXL5190ZQ7	UTC00981	11,819.24	01-jun-15
UTC00982	- TERMINAL LIGERA THINCLIEN MXL5190ZQ8	UTC00982	11,819.24	01-jun-15
UTC00983	- TERMINAL LIGERA THINCLIEN MXL5190ZQ9	UTC00983	11,819.24	01-jun-15
UTC00984	- TERMINAL LIGERA THINCLIEN MXL5190ZQB	UTC00984	11,819.24	01-jun-15
UTC00985	- TERMINAL LIGERA THINCLIEN MXL5190ZQC	UTC00985	11,819.24	01-jun-15
UTC00986	- TERMINAL LIGERA THINCLIEN MXL4211SLC	UTC00986	11,819.24	01-jun-15
UTC00987	- TERMINAL LIGERA THINCLIEN MXL5190ZQF	UTC00987	11,819.24	01-jun-15
UTC00988	- TERMINAL LIGERA THINCLIEN MXL5190ZQH	UTC00988	11,819.24	01-jun-15
UTC00989	- TERMINAL LIGERA THINCLIEN MXL5190ZQG	UTC00989	11,819.24	01-jun-15
UTC00990	- TERMINAL LIGERA THINCLIEN MXL5190ZQJ	UTC00990	11,819.24	01-jun-15
UTC00991	- TERMINAL LIGERA THINCLIEN MXL5190ZQK	UTC00991	11,819.24	01-jun-15
UTC00992	- TERMINAL LIGERA THINCLIEN MXL5190ZQL	UTC00992	11,819.24	01-jun-15
UTC00993	- CPU HP PROCESADOR CORE I5 MXL5160S9T	UTC00993	16,320.04	01-jun-15
UTC00994	- CPU HP PROCESADOR CORE I5 MXL5160S9V	UTC00994	16,320.04	01-jun-15
UTC00995	- CPU HP PROCESADOR CORE I5 MXL5160S9W	UTC00995	16,320.04	01-jun-15
UTC00996	- CPU HP PROCESADOR CORE I5 MXL5160S9X	UTC00996	16,320.04	01-jun-15
UTC00997	- CPU HP PROCESADOR CORE I5 MXL5160S9Y	UTC00997	16,320.04	01-jun-15

1M/5



"Bajo protesta de decir la verdad declaramos que la información son razonablemente correctos y son responsabilidad del emisor"

UTC00998	- CPU HP PROCESADOR CORE I5 MXL516059Z	UTC00998	16,320.04	01-jun-15
UTC00999	- CPU HP PROCESADOR CORE I5 MXL51605B0	UTC00999	16,320.04	01-jun-15
UTC01000	- CPU HP PROCESADOR CORE I5 MXL51605B1	UTC01000	16,320.04	01-jun-15
UTC01001	- CPU HP PROCESADOR CORE I5 MXL51605B2	UTC01001	16,320.04	01-jun-15
UTC01002	- CPU HP PROCESADOR CORE I5 MXL51605B3	UTC01002	16,320.04	01-jun-15
UTC01003	- CPU HP PROCESADOR CORE I5 MXL51605B4	UTC01003	16,320.04	01-jun-15
UTC01004	- CPU HP PROCESADOR CORE I5 MXL51605B5	UTC01004	16,320.04	01-jun-15
UTC01005	- CPU HP PROCESADOR CORE I5 MXL51605B6	UTC01005	16,320.04	01-jun-15
UTC01006	- CPU HP PROCESADOR CORE I5 MXL51605B7	UTC01006	16,320.04	01-jun-15
UTC01007	- CPU HP PROCESADOR CORE I5 MXL51605B8	UTC01007	16,320.04	01-jun-15
UTC01008	- CPU HP PROCESADOR CORE I5 MXL51605B9	UTC01008	16,320.04	01-jun-15
UTC01009	- CPU HP PROCESADOR CORE I5 MXL51605BB	UTC01009	16,320.04	01-jun-15
UTC01010	- CPU HP PROCESADOR CORE I5 MXL51605BC	UTC01010	16,320.04	01-jun-15
UTC01011	- CPU HP PROCESADOR CORE I5 MXL51605BD	UTC01011	16,320.04	01-jun-15
UTC01012	- CPU HP PROCESADOR CORE I5 MXL51605BF	UTC01012	16,320.04	01-jun-15
UTC01013	- CPU HP PROCESADOR CORE I5 MXL51605BG	UTC01013	16,320.04	01-jun-15
UTC01014	- CPU HP PROCESADOR CORE I5 MXL51605BH	UTC01014	16,320.04	01-jun-15
UTC01015	- CPU HP PROCESADOR CORE I5 MXL51605BJ	UTC01015	16,320.04	01-jun-15
UTC01016	- CPU HP PROCESADOR CORE I5 MXL51605BK	UTC01016	16,320.04	01-jun-15
UTC01017	- CPU HP PROCESADOR CORE I5 MXL51605BL	UTC01017	16,320.04	01-jun-15
UTC01018	- CPU HP PROCESADOR CORE I5 MXL51605BM	UTC01018	16,320.04	01-jun-15
UTC01019	- CPU HP PROCESADOR CORE I5 MXL51605BN	UTC01019	16,320.04	01-jun-15
UTC01020	- CPU HP PROCESADOR CORE I5 MXL51605BP	UTC01020	16,320.04	01-jun-15
UTC01021	- CPU HP PROCESADOR CORE I5 MXL51605BQ	UTC01021	16,320.04	01-jun-15
UTC01022	- CPU HP PROCESADOR CORE I5 MXL51605BR	UTC01022	16,320.04	01-jun-15
UTC01023	- CPU HP PROCESADOR CORE I5 MXL51605BS	UTC01023	16,320.04	01-jun-15
UTC01024	- CPU HP PROCESADOR CORE I5 MXL51605BT	UTC01024	16,320.04	01-jun-15
UTC01025	- CPU HP PROCESADOR CORE I5 MXL51605BV	UTC01025	16,320.04	01-jun-15
UTC01026	- CPU HP ELITEDESK PROCESAD MXL51605CL	UTC01026	21,595.72	01-jun-15
UTC01027	- IMPRESORA HP ENT 500 COLO CNDCGD30KR	UTC01027	11,509.75	01-jun-15
UTC01028	- IMPRESORA HP ENT 500 COLO CNDCH2L1CX	UTC01028	11,509.75	01-jun-15
UTC01029	- IMPRESORA HP ENT 500 COLO CNDCH2L1GJ	UTC01029	11,509.75	01-jun-15
UTC01030	- NO BREAK PARA RACK APC SM 351446X08370	UTC01030	16,878.00	01-may-15
UTC01031	- NO BREAK PARA RACK APC SM 351446X08480	UTC01031	16,878.00	01-may-15
UTC01032	- SWITCH 800 SERIES (24) 10 15070767915M	UTC01032	13,395.10	01-may-15
UTC01033	- SWITCH 800 SERIES (24) 10 15070793915M	UTC01033	13,395.10	01-may-15
UTC01034	- SWITCH 800 SERIES (24) 10 13051937915E	UTC01034	10,698.10	01-may-15

1M/5

"Bajo protesta de decir la verdad declaramos que la información son razonablemente correctos y son responsabilidad del emisor"

# UNIVERSIDAD TECNOLÓGICA DE CORREGIDORA

UTC01035	-	MÓDULO TRANSCCEPTOR MGBIC- 15070280745G	UTC01035	9,916.49	01-may-15
UTC01036	-	MÓDULO TRANSCCEPTOR MGBIC- 15070285745G	UTC01036	9,916.49	01-may-15
UTC01037	-	SWITCH B5 (24 PTS) 10/100 14450497916H	UTC01037	72,019.41	01-may-15
UTC01038	-	MÓDULO TRANSCCEPTOR MGBIC- 14190149295G	UTC01038	9,916.49	01-may-15
UTC01039	-	MÓDULO TRANSCCEPTOR MGBIC- 15070274745G	UTC01039	9,916.49	01-may-15
UTC01052	-	ACCESS POINT ZONE FLEX R5 921534800956	UTC01052	11,746.74	01-may-15
UTC01053	-	ADAPTADOR SPARES OF POWER 148267949	UTC01053	5,445.39	01-may-15
UTC01055	-	ACTIVADOR /DEACTIVADOR D 50103	UTC01055	52,084.00	01-jul-15
UTC01056	-	ACCESS POINT R-300 802.11 431472205401	UTC01056	11,746.74	01-jun-15
UTC01057	-	ADAPTADOR POE 10/100/1000	UTC01057	5,445.39	01-jun-15
UTC01108	-	EINSTEIN LABMATE 1015B2B102933	UTC01108	5,800.00	01-sep-15
UTC01109	-	SENSOR DE AMONIO CON ELEC 8004868	UTC01109	4,176.00	01-sep-15
UTC01110	-	SENSOR DE CO2 7091569	UTC01110	8,468.00	01-sep-15
UTC01117	-	COMPUTADORA ALL IN ONE HP 3CR43502QY	UTC01117	8,336.92	01-sep-15
UTC01118	-	COMPUTADORA ALL IN ONE HP 3CR43508ML	UTC01118	8,336.92	01-sep-15
UTC01119	-	COMPUTADORA ALL IN ONE HP 3CR43508QC	UTC01119	8,336.92	01-sep-15
UTC01120	-	COMPUTADORA ALL IN ONE HP 3CR43508QD	UTC01120	8,336.92	01-sep-15
UTC01121	-	COMPUTADORA ALL IN ONE HP 3CR4350910	UTC01121	8,336.92	01-sep-15
UTC01122	-	COMPUTADORA ALL IN ONE HP 3CR435095F	UTC01122	8,336.92	01-sep-15
UTC01123	-	COMPUTADORA ALL IN ONE HP 3CR435095H	UTC01123	8,336.92	01-sep-15
UTC01124	-	COMPUTADORA ALL IN ONE HP 3CR4350972	UTC01124	8,336.92	01-sep-15
UTC01125	-	COMPUTADORA ALL IN ONE HP 3CR44404J6	UTC01125	8,336.92	01-sep-15
UTC01126	-	COMPUTADORA ALL IN ONE HP 3CR44404L9	UTC01126	8,336.92	01-sep-15
UTC01127	-	COMPUTADORA ALL IN ONE HP 3CR44404RD	UTC01127	8,336.92	01-sep-15
UTC01128	-	COMPUTADORA ALL IN ONE HP 3CR44404SN	UTC01128	8,336.92	01-sep-15
UTC01129	-	COMPUTADORA ALL IN ONE HP 3CR44404T0	UTC01129	8,336.92	01-sep-15
UTC01130	-	COMPUTADORA ALL IN ONE HP 3CR444059R	UTC01130	8,336.92	01-sep-15
UTC01131	-	COMPUTADORA ALL IN ONE HP 3CR44407DS	UTC01131	8,336.92	01-sep-15
UTC01132	-	COMPUTADORA ALL IN ONE HP 3CR4440HJ5	UTC01132	8,336.92	01-sep-15
UTC01133	-	COMPUTADORA ALL IN ONE HP 3CR4440HJR	UTC01133	8,336.92	01-sep-15
UTC01134	-	COMPUTADORA ALL IN ONE HP 3CR4440HPX	UTC01134	8,336.92	01-sep-15
UTC01135	-	COMPUTADORA ALL IN ONE HP 3CR4440HPZ	UTC01135	8,336.92	01-sep-15
UTC01136	-	COMPUTADORA ALL IN ONE HP 3CR4440HQ1	UTC01136	8,336.92	01-sep-15
UTC01137	-	COMPUTADORA ALL IN ONE HP 3CR4440HW8	UTC01137	8,336.92	01-sep-15
UTC01138	-	COMPUTADORA ALL IN ONE HP 3CR4440HXC	UTC01138	8,336.92	01-sep-15
UTC01139	-	COMPUTADORA ALL IN ONE HP 3CR4440HXH	UTC01139	8,336.92	01-sep-15
UTC01140	-	COMPUTADORA ALL IN ONE HP 3CR4440HXR	UTC01140	8,336.92	01-sep-15
UTC01141	-	COMPUTADORA ALL IN ONE HP 3CR4440J52	UTC01141	8,336.92	01-sep-15

"Bajo protesta de decir la verdad declaramos que la información son razonablemente correctos y son responsabilidad del emisor"

1M/5

UTC01142	-	ROUTER WRT1900AC ULTRASMA 131J10601518293	UTC01142	5,332.52	01-sep-15
UTC01143	-	ROUTER WRT1900AC//ULTRASM 131J10601518263	UTC01143	5,885.64	01-dic-15
UTC01144	-	ROUTER WRT1900AC//ULTRASM 131J10601518475	UTC01144	5,885.65	01-ene-16
UTC01145	-	ROUTER WRT1900AC//ULTRASM 131J10601518343	UTC01145	5,885.65	01-ene-16
UTC01146	-	ROUTER WRT1900AC//ULTRASM 131J10601518466	UTC01146	5,885.65	01-ene-16
UTC01147	-	ROUTER 1200AC//SMART WI-F 16R10605506261	UTC01147	3,431.05	01-ene-16
UTC01148	-	EQUIPO TL DL 1250 355518813942505	UTC01148	4,999.60	01-oct-15
UTC01149	-	EQUIPO TL DL 1250 355518813942509	UTC01149	4,999.60	01-oct-15
UTC01150	-	EQUIPO TL DL 500 355806017009516	UTC01150	5,999.52	01-oct-15
UTC01151	-	EQUIPO TL DL 500 355806017017956	UTC01151	5,999.52	01-oct-15
UTC01152	-	EQUIPO TL DL 100 355806017011074	UTC01152	6,299.96	01-oct-15
UTC01153	-	EQUIPO TL DL 150 355035232134475	UTC01153	7,200.12	01-oct-15
UTC01183	-	LAPTOP HP PROBOOK 640 G2, 5CG6395TKD	UTC01183	23,029.77	01-ene-17
UTC01184	-	COMPUTADORA IMAC MONITOR, C02S9CWDGF1J	UTC01184	21,794.46	01-ene-17
UTC01185	-	LAPTOP MACBOOK PRO RETINA C02S10GXFVH7	UTC01185	36,007.59	01-ene-17
UTC01186	-	COMPUTADORA ALL IN ONE, M 8CC63112G9	UTC01186	9,745.30	01-ene-17
UTC01187	-	LAPTOP DELL INSPIRON PROC FBGMLC2	UTC01187	19,168.18	01-ene-17
UTC01188	-	LAPTOP HP ENVY NOTEBOOK P 5CG6234507	UTC01188	22,812.32	01-ene-17
UTC01189	-	LAPTOP GE FORCE GTX960M, 900ZTC2	UTC01189	37,042.51	01-ene-17
UTC01193	-	ROUTER WRT 1900AC ULTRASM 18E20608606217	UTC01193	6,240.80	01-dic-16
UTC01194	-	MACBOOK PRO 13" 8 GB C02STA0ZHF1P	UTC01194	44,868.80	01-dic-16
UTC01196	-	NO BREAK VICA OS1500 VA D 83211603100283 CPU PROCESADOR INTEL CORE	UTC01196	8,776.56	01-dic-16
UTC01235	-	DTB16AL010624017DD30	UTC01235	21,924.00	01-mar-17
UTC01239	-	MONITOR LCD 24" U9D163025357	UTC01239	3,511.12	01-mar-17
UTC01243	-	LAPTOP MACBOOK 15" C02T32TAG8WN	UTC01243	43,779.88	01-may-17
UTC01246	-	LAPTOP PROBOOK 440 G3 5CD7096M55	UTC01246	19,325.60	01-sep-17
UTC01268	-	IMPRESORA L455 TECNOLOGIA X2SD000546	UTC01268	29,425.72	01-dic-17
UTC01269	-	IMPRESORA L455 TECNOLOGIA X2SD000548	UTC01269	29,425.72	01-dic-17
UTC01270	-	LAPTOP INSPIRON 3467, PRO 8B95R12	UTC01270	16,722.56	01-dic-17
UTC01275	-	SCANNER WORKFORCE DS-50000 PVZZ001688	UTC01275	36,614.24	01-dic-17
UTC01276	-	LAPTOP MACBOOK PRO, PANTA C02VT4NRHV29	UTC01276	37,004.00	01-dic-17
UTC01277	-	LAPTOP NOTEBOOK, PROCESAD 130HY32	UTC01277	14,600.00	01-dic-17
UTC01286	-	PC DE ESCRITORIO HP PRODE MXL7462LZM	UTC01286	18,072.80	01-ene-18
UTC01287	-	PC DE ESCRITORIO HP PRODE MXL7462MJY	UTC01287	18,072.80	01-ene-18
UTC01288	-	PC DE ESCRITORIO HP PRODE MXL731155G	UTC01288	18,072.80	01-ene-18
UTC01289	-	PC DE ESCRITORIO HP PRODE MXL7462MMC	UTC01289	18,072.80	01-ene-18

"Bajo protesta de decir la verdad declaramos que la información son razonablemente correctos y son responsabilidad del emisor".

# UNIVERSIDAD TECNOLÓGICA DE CORREGIDORA

UTC01290	- IMPRESORA HP LASER JET PR PHB5H12007	UTC01290	5,626.00	01-ene-18
UTC01291	- IMPRESORA HP LASER JET PR PHB5C32177	UTC01291	5,626.00	01-ene-18
UTC01292	- ADAPTADOR USB-C EJE ALUMI X001EX609D	UTC01292	3,277.00	01-dic-17
UTC01293	- LAPTOP MACBOOK AIR 13" C1MVR3SNU1WK	UTC01293	20,045.96	01-mar-18
UTC01294	- LAPTOP NOTEBOOK NB VOSTRO 2CK4S12	UTC01294	15,950.11	01-mar-16
UTC01295	- LAPTOP NOTEBOOK NB VOSTRO G1K4S12	UTC01295	15,950.11	01-mar-16
UTC01296	- ADAPTADOR SWITCH MGBIC-LC 17502065855J	UTC01296	12,632.40	01-ene-17
UTC01297	- ADAPTADOR SWITCH MGBIC-LC 17502066855J	UTC01297	12,632.40	01-ene-17
UTC01298	- ADAPTADOR SWITCH MGBIC-LC 17502439855J	UTC01298	12,632.40	01-ene-17
UTC01299	- ADAPTADOR SWITCH MGBIC-LC 17502359855J	UTC01299	12,632.40	01-ene-17
UTC01303	- ROUTER DE DOBLE BANDA PAR 22C1060A706211	UTC01303	6,740.18	01-ago-18
UTC01304	- ROUTER DE DOBLE BANDA PAR 22C1060A706249	UTC01304	6,740.18	01-ago-18
UTC01318	- LAPTOP DELL LATITUDE CORE 20WMKRR	UTC01318	20,706.00	01-nov-18
UTC01319	- LAPTOP DELL LATITUDE CORE 9KSNKR2	UTC01319	20,706.00	01-nov-18
UTC01320	- LAPTOP DELL LATITUDE CORE H21SKR2	UTC01320	20,706.00	01-nov-18
UTC01321	- LAPTOP DELL LATITUDE CORE J2SIKR2	UTC01321	20,706.00	01-nov-18
UTC01322	- LAPTOP MACBOOK PRO 15" 2. C02XJ2TQJG5M	UTC01322	68,082.72	01-nov-18
UTC01323	- ROUTER WRT3200 19811608805519	UTC01323	7,049.32	01-nov-18
UTC01324	- ROUTER WRT3200 19811608805788	UTC01324	7,049.32	01-nov-18
UTC01325	- IMPRESORA MULTIFUNCIONAL VQHY015684	UTC01325	11,610.44	01-nov-18
UTC01326	- DISCO DURO EXTERNO USB 6 NAA9Q3EB1	UTC01326	4,594.76	01-nov-18
UTC01331	- IMPRESORA FOTOGRAFICA W7TK029490	UTC01331	6,822.10	29-may-19
UTC01334	- IMPRESORA P201112805985	UTC01334	8,352.00	08-jul-20
UTC01335	- LAPTOP JM1DMT2	UTC01335	17,361.14	13-jul-20
UTC01336	- LAPTOP COMPUTADORA PORTÁT HAOXVVN3(65)	UTC01336	9,708.38	13-jul-20
UTC01337	- ROUTER 1741J07800048	UTC01337	10,348.13	13-jul-20
UTC01338	- COMPUTADORA DE ESCRITORIO C02ZL0P1JWDW	UTC01338	34,319.23	13-jul-20
UTC01339	- COMPUTADORA DE ESCRITORIO C02XT4TQJ1G6	UTC01339	27,388.19	13-jul-20
UTC01341	- IMPRESORA MULTIFUNCIONAL VQHY020300	UTC01341	10,318.20	13-jul-20
UTC01342	- DISCO DURO EXTERNO USB 10 NAA9R0RGA	UTC01342	7,483.04	24-sep-20
UTC01343	- LAPTOP GAVV733	UTC01343	23,890.71	16-oct-20
UTC01344	- LAPTOP MACBOOK 13" FVFDL2YWJ1WK	UTC01344	22,272.00	20-nov-20
UTC01346	- LAPTOP 5CD03784YK	UTC01346	27,442.93	30-nov-20
UTC01347	- LAPTOP 1LJD863	UTC01347	19,952.00	16-dic-20
UTC01348	- LAPTOP JMJD863	UTC01348	19,952.00	16-dic-20
UTC01349	- LAPTOP BMJD863	UTC01349	19,952.00	16-dic-20
UTC01350	- LAPTOP 7NJD863	UTC01350	19,952.00	16-dic-20
UTC01351	- LAPTOP 5JJD863	UTC01351	19,952.00	16-dic-20

1M/5

"Bajo protesta de decir la verdad declaramos que la información son razonablemente correctos y son responsabilidad del emisor"

UTC01352	- COMPUTADORA	8CG04412H1	UTC01352	19,972.88	12-feb-21
<b>Total Categoría</b>					
<b>1M/5:</b>					
UTC00116	- CAJA FUERTE COMPACTA VS I		UTC00116	3,799.90	01-ene-12
UTC00340	- CIRCUITO CERRADO DE VIDEO CHXI00049		UTC00340	29,662.86	01-ene-13
UTC00342	- BEBEDERO CON GABINETE DE		UTC00342	8,711.10	01-ene-11
UTC00347	- ALTAVOCES CON PEDESTAL		UTC00347	6,500.00	01-ene-13
UTC00348	- ALTAVOCES CON PEDESTAL		UTC00348	6,500.00	01-ene-13
UTC00350	- PANTALLA LCD PARA PASILLO 308MXKD0Q469		UTC00350	15,407.70	01-ene-13
UTC00351	- PANTALLA PLANA LED O LCD 308MXBP83741		UTC00351	10,645.32	01-ene-13
UTC00352	- PANTALLA PLANA LED O LCD 308MXNU0Q471		UTC00352	10,645.32	01-ene-13
UTC00353	- PANTALLA LCD PARA PASILLO 308MXNU7B455		UTC00353	15,407.70	01-ene-13
UTC00354	- PANTALLA LCD PARA PASILLO 308MXMT6U579		UTC00354	15,407.70	01-ene-13
UTC00355	- PANTALLA LCD PARA PASILLO 308MXGL83751		UTC00355	15,407.70	01-ene-13
UTC00356	- PANTALLA PLANA LED O LCD 308MXRF83742		UTC00356	10,645.32	01-ene-13
UTC00357	- PAR DE BOCINAS TECNOLOGÍA 029309931830092BP		UTC00357	3,255.89	01-ene-13
UTC00358	- PAR DE BOCINAS TECNOLOGÍA 029309931830092AP		UTC00358	3,255.89	01-ene-13
UTC00359	- PAR DE BOCINAS TECNOLOGÍA 029309931830093BP		UTC00359	3,255.89	01-ene-13
UTC00360	- PAR DE BOCINAS TECNOLOGÍA 029309931830093AP		UTC00360	3,255.89	01-ene-13
UTC00376	- CONSOLA CONTROL DE AUDIO S1209518794		UTC00376	3,201.60	01-ene-13
UTC00377	- CONSOLA CONTROL DE AUDIO S1222129A0H		UTC00377	3,201.60	01-ene-13
UTC00378	- CONSOLA CONTROL DE AUDIO S1222128A0H		UTC00378	3,201.60	01-ene-13
UTC00381	- LUCES DE ESTUDIO CON TRIP 17411334023		UTC00381	9,804.90	01-ene-13
UTC00382	- LUCES DE ESTUDIO CON TRIP 17411334024		UTC00382	9,804.90	01-ene-13
UTC00387	- SOPORTE PARA CÁMARA DIGIT		UTC00387	11,205.60	01-ene-13
UTC00388	- SOPORTE PARA CÁMARA DIGIT		UTC00388	11,205.60	01-ene-13
UTC00391	- GRABADORA DE VIDEO DVD MJDL002492WL		UTC00391	4,384.80	01-ene-13
UTC00493	- MESA DE TRABAJO PARA 2 PC		UTC00493	3,466.08	01-ene-12
UTC00494	- MESA DE TRABAJO PARA 2 PC		UTC00494	3,466.08	01-ene-12
UTC00495	- MESA DE TRABAJO PARA 2 PC		UTC00495	3,466.08	01-ene-12
UTC00496	- MESA DE TRABAJO PARA 2 PC		UTC00496	3,466.08	01-ene-12
UTC00497	- MESA DE TRABAJO PARA 2 PC		UTC00497	3,466.08	01-ene-12
UTC00498	- MESA DE TRABAJO PARA 2 PC		UTC00498	3,466.08	01-ene-12
UTC00499	- MESA DE TRABAJO PARA 2 PC		UTC00499	3,466.08	01-ene-12
UTC00500	- MESA DE TRABAJO PARA 2 PC		UTC00500	3,466.08	01-ene-12

"Bajo protesta de decir la verdad declaramos que la información son razonablemente correctos y son responsabilidad del emisor"

# UNIVERSIDAD TECNOLÓGICA DE CORREGIDORA

UTC00501	- MESA DE TRABAJO PARA 2 PC	UTC00501	3,466.08	01-ene-12
UTC00502	- MESA DE TRABAJO PARA 2 PC	UTC00502	3,466.08	01-ene-12
UTC00503	- MESA DE TRABAJO PARA 2 PC	UTC00503	3,466.08	01-ene-12
UTC00504	- MESA DE TRABAJO PARA 2 PC	UTC00504	3,466.08	01-ene-12
UTC00505	- MESA DE TRABAJO PARA 2 PC	UTC00505	3,466.08	01-ene-12
UTC00506	- MESA DE TRABAJO PARA 2 PC	UTC00506	3,466.08	01-ene-12
UTC00507	- MESA DE TRABAJO PARA 2 PC	UTC00507	3,466.08	01-ene-12
UTC00508	- MESA DE TRABAJO PARA 2 PC	UTC00508	3,466.08	01-ene-12
UTC00509	- MESA DE TRABAJO PARA 2 PC	UTC00509	3,466.08	01-ene-12
UTC00510	- MESA DE TRABAJO PARA 2 PC	UTC00510	3,466.08	01-ene-12
UTC00511	- MESA DE TRABAJO PARA 2 PC	UTC00511	3,466.08	01-ene-12
UTC00512	- MESA DE TRABAJO PARA 2 PC	UTC00512	3,466.08	01-ene-12
UTC00513	- MESA DE TRABAJO PARA 2 PC	UTC00513	3,466.08	01-ene-12
UTC00514	- MESA DE TRABAJO PARA 2 PC	UTC00514	3,466.08	01-ene-12
UTC00515	- MESA DE TRABAJO PARA 2 PC	UTC00515	3,466.08	01-ene-12
UTC00516	- MESA DE TRABAJO PARA 2 PC	UTC00516	3,466.08	01-ene-12
UTC00517	- MESA DE TRABAJO PARA 2 PC	UTC00517	3,466.08	01-ene-12
UTC00518	- MESA DE TRABAJO PARA 2 PC	UTC00518	3,466.08	01-ene-12
UTC00519	- MESA DE TRABAJO PARA 2 PC	UTC00519	3,466.08	01-ene-12
UTC00520	- MESA DE TRABAJO PARA 2 PC	UTC00520	3,466.08	01-ene-12
UTC00521	- MESA DE TRABAJO PARA 2 PC	UTC00521	3,466.08	01-ene-12
UTC00522	- MESA DE TRABAJO PARA 2 PC	UTC00522	3,466.08	01-ene-12
UTC00523	- MESA DE TRABAJO PARA 2 PC	UTC00523	3,466.08	01-ene-12
UTC00524	- MESA DE TRABAJO PARA 2 PC	UTC00524	3,466.08	01-ene-12
UTC00525	- MESA DE TRABAJO PARA 2 PC	UTC00525	3,466.08	01-ene-12
UTC00526	- MESA DE TRABAJO PARA 2 PC	UTC00526	3,466.08	01-ene-12
UTC00527	- MESA DE TRABAJO PARA 2 PC	UTC00527	3,466.08	01-ene-12
UTC00528	- MESA DE TRABAJO PARA 2 PC	UTC00528	3,466.08	01-ene-12
UTC00529	- MESA DE TRABAJO PARA 2 PC	UTC00529	3,466.08	01-ene-12
UTC00530	- MESA DE TRABAJO PARA 2 PC	UTC00530	3,466.08	01-ene-12
UTC00531	- MESA DE TRABAJO PARA 2 PC	UTC00531	3,466.08	01-ene-12
UTC00532	- MESA DE TRABAJO PARA 2 PC	UTC00532	3,466.08	01-ene-12
UTC00533	- MESA DE TRABAJO PARA 2 PC	UTC00533	3,466.08	01-ene-12
UTC00534	- MESA DE TRABAJO PARA 2 PC	UTC00534	3,466.08	01-ene-12
UTC00535	- MESA DE TRABAJO PARA 2 PC	UTC00535	3,466.08	01-ene-12
UTC00536	- MESA DE TRABAJO PARA 2 PC	UTC00536	3,466.08	01-ene-12
UTC00537	- MESA DE TRABAJO PARA 2 PC	UTC00537	3,466.08	01-ene-12
UTC00538	- MESA DE TRABAJO PARA 2 PC	UTC00538	3,466.08	01-ene-12

1M/9



"Bajo protesta de decir la verdad declaramos que la información son razonablemente correctos y son responsabilidad del emisor"

# AGOSTO 2021

UTC00539	-	MESA DE TRABAJO PARA 2 PC	UTC00539	3,466.08	01-ene-12
UTC00540	-	MESA DE TRABAJO PARA 2 PC	UTC00540	3,466.08	01-ene-12
UTC00541	-	MESA DE TRABAJO PARA 2 PC	UTC00541	3,466.08	01-ene-12
UTC00542	-	MESA DE TRABAJO PARA 2 PC	UTC00542	3,466.08	01-ene-12
UTC00543	-	MESA DE TRABAJO PARA 2 PC	UTC00543	3,466.08	01-ene-12
UTC00544	-	MESA DE TRABAJO PARA 2 PC	UTC00544	3,466.08	01-ene-12
UTC00545	-	MESA DE TRABAJO PARA 2 PC	UTC00545	3,466.08	01-ene-12
UTC00547	-	MESA DE TRABAJO PARA 2 PC	UTC00547	3,466.08	01-ene-12
UTC00548	-	MESA DE TRABAJO PARA 2 PC	UTC00548	3,466.08	01-ene-12
UTC00549	-	MESA DE TRABAJO PARA 2 PC	UTC00549	3,466.08	01-ene-12
UTC00551	-	MESA DE TRABAJO PARA 2 PC	UTC00551	3,466.08	01-ene-12
UTC00552	-	MESA DE TRABAJO PARA 2 PC	UTC00552	3,466.08	01-ene-12
UTC00553	-	MESA DE TRABAJO PARA 2 PC	UTC00553	3,466.08	01-ene-12
UTC00554	-	MESA DE TRABAJO PARA 2 PC	UTC00554	3,466.08	01-ene-12
UTC00555	-	MESA DE TRABAJO PARA 2 PC	UTC00555	3,466.08	01-ene-12
UTC00556	-	MESA DE TRABAJO PARA 2 PC	UTC00556	3,466.08	01-ene-12
UTC00557	-	MESA DE TRABAJO CON PAPEL	UTC00557	24,457.44	01-ene-13
UTC00558	-	MESA DE TRABAJO CON PAPEL	UTC00558	24,457.44	01-ene-13
UTC00559	-	MESA DE TRABAJO CON PAPEL	UTC00559	24,457.44	01-ene-13
UTC00560	-	MESA DE TRABAJO CON PAPEL	UTC00560	24,457.44	01-ene-13
UTC00561	-	MESA DE TRABAJO CON PAPEL	UTC00561	24,457.44	01-ene-13
UTC00562	-	MESA DE TRABAJO CON PAPEL	UTC00562	24,457.44	01-ene-13
UTC00563	-	MESA DE TRABAJO CON PAPEL	UTC00563	24,457.44	01-ene-13
UTC00564	-	MESA DE TRABAJO CON PAPEL	UTC00564	24,457.44	01-ene-13
UTC00565	-	MESA ISLA DE TRABAJO CON	UTC00565	17,525.28	01-ene-13
UTC00566	-	MESA ISLA DE TRABAJO CON	UTC00566	17,525.28	01-ene-13
UTC00567	-	MESA ISLA DE TRABAJO CON	UTC00567	17,525.28	01-ene-13
UTC00568	-	MESA ISLA DE TRABAJO CON	UTC00568	17,525.28	01-ene-13
UTC00569	-	MESA ISLA DE TRABAJO CON	UTC00569	17,525.28	01-ene-13
UTC00570	-	MESA ISLA DE TRABAJO CON	UTC00570	17,525.28	01-ene-13
UTC00571	-	MESA ISLA DE TRABAJO CON	UTC00571	17,525.28	01-ene-13
UTC00572	-	MESA ISLA DE TRABAJO CON	UTC00572	17,525.28	01-ene-13
UTC00573	-	MESA ISLA DE TRABAJO CON	UTC00573	17,525.28	01-ene-13
UTC00585	-	DESIONIZADOR 5LT/HR 3000W 1111065	UTC00585	54,288.00	01-ene-13
UTC00599	-	LICUADORA 130904	UTC00599	6,960.00	01-ene-13
UTC00600	-	LICUADORA 3107789	UTC00600	6,960.00	01-ene-13
UTC00738	-	CARETA ELECTRÓNICA	UTC00738	2,285.20	01-ene-13

1M/9

"Bajo protesta de decir la verdad declaramos que la información son razonablemente correctos y son responsabilidad del emisor"

NOTAS A LOS ESTADOS FINANCIEROS

# UNIVERSIDAD TECNOLÓGICA DE CORREGIDORA

UTC00739	- CARETA ELECTRÓNICA	UTC00739	4,524.00	01-ene-13	
UTC00740	- CARETA ELECTRÓNICA	UTC00740	4,524.00	01-ene-13	
UTC00775	- ARAÑA EXPANDIBLE PARAFICI	UTC00775	17,864.00	01-may-14	
UTC00779	- MAMPARA DE 5X2.5 MTS FABR	UTC00779	18,374.40	01-ago-14	
UTC00780	- RACKS PARA AUDIO 10 ESPAC	UTC00780	2,784.00	01-ago-14	
UTC00796	- EXTINTOR CO2 10 LIBRAS	UTC00796	3,480.00	01-sep-14	
UTC00797	- EXTINTOR CO2 10 LIBRAS	UTC00797	3,480.00	01-sep-14	
UTC00804	- MAQUETA ESQUEMÁTICA DE PL	UTC00804	88,115.24	01-abr-14	
UTC00888	- CONTENEDOR PARA BASURA	UTC00888	12,063.99	01-sep-14	
UTC00896	- ACRÍLICO CON CORTE DE VIN	UTC00896	6,161.92	01-nov-14	
UTC00906	- MAMPARA	UTC00906	12,064.00	01-nov-14	
UTC00940	- EXTINTOR MOD 10 CAP 4.5 A-22794813	UTC00940	3,364.00	01-abr-15	
UTC00941	- EXTINTOR MOD 10 CAP 4.5 A-22794828	UTC00941	3,364.00	01-abr-15	
UTC00942	- EXTINTOR MOD 10 CAP 4.5 A-22794827	UTC00942	3,364.00	01-abr-15	
UTC00943	- EXTINTOR MOD 10 CAP 4.5 A-22794847	UTC00943	3,364.00	01-abr-15	
UTC00944	- EXTINTOR HFC-236 CAP 4.5	UTC00944	5,745.48	01-abr-15	
UTC00945	- EXTINTOR HFC-236 CAP 4.5	UTC00945	5,745.48	01-abr-15	
UTC00946	- EXTINTOR HFC-236 CAP 4.5	UTC00946	5,745.48	01-abr-15	
UTC01164	- RELOJ CHECADOR CONTROL DE	UTC01164	5,914.84	01-jul-16	
UTC01245	- COTENEDOR EUROPEO CUADRAD	UTC01245	26,564.00	01-jul-17	
UTC01247	- CASA DE PLÁSTICO PARA PER	UTC01247	2,897.37	01-sep-17	
UTC01248	- CASA DE PLÁSTICO PARA PER	UTC01248	2,897.37	01-sep-17	
UTC01279	- SISTEMA DE CIRCUITO CERRA	UTC01279	163,693.12	01-nov-17	
UTC01281	- SISTEMA DE CONTROL DE RON	UTC01281	6,014.89	01-dic-17	
UTC01302	- BAFLE PROFESIONAL DE 15"	UTC01302	4,689.99	01-jul-18	
UTC01310	- BAFLE PROFESIONAL DE 15"	UTC01310	4,690.00	01-nov-18	
UTC01332	- ILUMINADOR DE LUZ BLANCA	UTC01332	7,258.79	10-jun-19	
UTC01333	- BALA IP 4 MEGAPIXEL	UTC01333	6,082.82	10-jun-19	
<b>Total Categoría</b>			<b>1,291,383.16</b>		
<b>1M/9:</b>					
2M/1	UTC00343	- PROYECTOR SP-40010M YED6HVD200032W	UTC00343	5,788.40	01-ene-11
	UTC00344	- PANTALLA DE TRIPIÉ PORTÁT	UTC00344	2,552.00	01-ene-12
	UTC00346	- PROYECTOR IN-114 BICB20301927	UTC00346	7,394.21	01-ene-12
	UTC00361	- SISTEMA DE MICRÓFONOS INA	UTC00361	42,021.00	01-ene-13
	UTC00365	- PROYECTOR RESOLUCION 1024 BICB21500140	UTC00365	7,640.00	01-ene-13
	UTC00366	- PROYECTOR RESOLUCION 1024 BICB21500001	UTC00366	7,640.00	01-ene-13

"Bajo protesta de decir la verdad declaramos que la información son razonablemente correctos y son responsabilidad del emisor"

# AGOSTO 2021

UTC00367	-	PROYECTOR RESOLUCION 1024 BJC21500091	UTC00367	7,640.00	01-ene-13
UTC00368	-	PROYECTOR RESOLUCION 1024 BJC21500062	UTC00368	7,640.00	01-ene-13
UTC00370	-	PROYECTOR RESOLUCION 1024 BJC21500101	UTC00370	7,640.00	01-ene-13
UTC00371	-	PROYECTOR RESOLUCION 1024 BJC21500094	UTC00371	7,640.00	01-ene-13
UTC00372	-	PANTALLA DE PARED ELÉCTRI PE070C1109025	UTC00372	4,450.00	01-ene-13
UTC00373	-	PANTALLA DE PARED ELÉCTRI PE7070C1109017	UTC00373	4,450.00	01-ene-13
UTC00374	-	PANTALLA DE PARED ELÉCTRI PE7070C1109005	UTC00374	4,450.00	01-ene-13
UTC00375	-	PANTALLA DE PARED ELÉCTRI PE7070C1109015	UTC00375	4,450.00	01-ene-13
UTC00379	-	PROYECTOR FULL HD 1920X10 420209	UTC00379	37,818.90	01-ene-13
UTC00380	-	PANTALLA ELÉCTRICA DE PRO 36E000088	UTC00380	7,656.00	01-ene-13
UTC00809	-	PROYECTOR BRILLO 3000 LÚM BMZB43500923	UTC00809	5,742.00	01-sep-14
UTC00810	-	PROYECTOR BRILLO 3000 LÚM BMZB43501299	UTC00810	5,742.00	01-sep-14
UTC00812	-	PROYECTOR BRILLO 3000 LÚM BMZB43500513	UTC00812	5,742.00	01-sep-14
UTC00813	-	PROYECTOR BRILLO 3000 LÚM BMZB43500876	UTC00813	5,742.00	01-sep-14
UTC00815	-	PROYECTOR BRILLO 3000 LÚM BMZB43500901	UTC00815	5,742.00	01-sep-14
UTC00816	-	PROYECTOR BRILLO 3000 LÚM BMZB43500892	UTC00816	5,742.00	01-sep-14
UTC00817	-	PROYECTOR BRILLO 3000 LÚM BMZB43501296	UTC00817	5,742.00	01-sep-14
UTC00818	-	PROYECTOR BRILLO 3000 LÚM BMZB43500899	UTC00818	5,742.00	01-sep-14
UTC00819	-	PROYECTOR BRILLO 3000 LÚM BMZB43501316	UTC00819	5,742.00	01-sep-14
UTC00820	-	PROYECTOR BRILLO 3000 LÚM BMZB43500877	UTC00820	5,742.00	01-sep-14
UTC00821	-	PROYECTOR BRILLO 3000 LÚM BMZB43501279	UTC00821	5,742.00	01-sep-14
UTC00822	-	PROYECTOR BRILLO 3000 LÚM BMZB43501281	UTC00822	5,742.00	01-sep-14
UTC00823	-	PROYECTOR BRILLO 3000 LÚM BMZB43500887	UTC00823	5,742.00	01-sep-14
UTC00885	-	PROYECTOR V9TK4X09032	UTC00885	5,022.80	01-nov-14
UTC00904	-	PROYECTOR V9TK4X08738	UTC00904	5,022.80	01-nov-14
UTC00905	-	PROYECTOR V9TK4X08643	UTC00905	5,022.80	01-nov-14
UTC01065	-	PROYECTOR 3200 LUMENES BR Q8WQ506AAAAAC0184	UTC01065	5,436.92	01-sep-15
UTC01234	-	PROYECTOR 3D, 3500 LUMENE PD37G02207000	UTC01234	17,831.52	01-mar-17
UTC01237	-	PANTALLA DE PROYECCIÓN EL 112653070	UTC01237	28,350.40	01-mar-17
UTC01242	-	PROYECTOR POWER LITE PROJ VTXK6200482	UTC01242	11,525.76	01-mar-17
UTC01252	-	MICRÓFONO EXTERNO PARA CÁ 328F31877172183	UTC01252	8,096.80	01-nov-17
UTC01256	-	KIT DE MICRÓFONO AMBIENTA CJO344946	UTC01256	6,322.00	01-nov-17
UTC01267	-	PROYECTOR 1795F CON TECNO X3TH7200005	UTC01267	36,972.68	01-dic-17
UTC01280	-	COMBO CON RECEPTOR DOBLE, 30K0331202	UTC01280	13,419.74	01-nov-17
UTC01330	-	PANTALLA MARCO	UTC01330	33,524.00	01-dic-18

"Bajo protesta de decir la verdad declaramos que la información son razonablemente correctos y son responsabilidad del emisor"

# UNIVERSIDAD TECNOLÓGICA DE CORREGIDORA

<b>Total Categoría</b>				<b>418,064.73</b>	
<b>2M/1:</b>					
<b>2M/2</b>	UTC00763	-	TABLERO PARA BASQUETBOL P	4,300.00	01-abr-14
<b>Total Categoría</b>				<b>4,300.00</b>	
<b>2M/2:</b>					
<b>2M/3</b>	UTC00383	-	CÁMARA FOTOGRÁFICA DE RES 2577275	13,300.00	01-ene-13
	UTC00384	-	CÁMARA DE VIDEO 420262	42,021.00	01-ene-13
	UTC00385	-	CÁMARA DE VIDEO 420254	42,021.00	01-ene-13
	UTC00386	-	CÁMARA DE VIDEO 420416	42,021.00	01-ene-13
	UTC00389	-	CÁMARA DE VIDEO 420209	42,021.00	01-ene-13
	UTC00390	-	SET DE REALIDAD VIRTUAL	99,391.32	01-ene-13
	UTC00890	-	CÁMARA DIGITAL EOS REBEL 122032002374	12,027.30	01-nov-14
	UTC01251	-	CÁMARA (3-AXIS GIMBAL, 4K 09RDEF20000253	19,409.12	01-nov-17
	UTC01253	-	FLASH PARA CÁMARA SPEEDLI 1000104853	16,683.12	01-nov-17
	UTC01255	-	LENTE 50 MM F/1.8 STM 0570C002	4,251.40	01-nov-17
	UTC01257	-	IMPACT CHROMA BACKGROUND 47628-01204	5,776.80	01-nov-17
	UTC01258	-	ESTUDIO DE ILUMINACIÓN 2 31409-71459	5,626.00	01-nov-17
	UTC01309	-	CÁMARA FOTOGRÁFICA KIT SL 142071006353	15,749.00	01-nov-18
<b>Total Categoría</b>				<b>360,298.06</b>	
<b>2M/3:</b>					
<b>2M/9</b>	UTC00488	-	EQUIPO DE NEUMÁTICA CON M	219,472.00	01-ene-13
	UTC00489	-	EQUIPO DE NEUMÁTICA CON M	219,472.00	01-ene-13
	UTC00490	-	EQUIPO DE ELECTRONEUMÁTIC	219,472.00	01-ene-13
	UTC00491	-	EQUIPO DE ELECTRONEUMÁTIC	219,472.00	01-ene-13
	UTC00492	-	EQUIPO DE HIDRÁULICA BÁSI	219,472.00	01-ene-13
	UTC01155	-	NI MIRIO-1900 INCLUYE WI- 3084EC0	4,957.20	01-oct-15
	UTC01156	-	NI MIRIO-1900 INCLUYE WI- 3084F8C	4,957.20	01-oct-15
	UTC01157	-	NI MIRIO-1900 INCLUYE WI- 3072140	4,957.20	01-oct-15
	UTC01327	-	BOTARGA "LOBO"	23,200.00	01-dic-18
	UTC01345	-	BRAZO ROBOTICO N/A	11,600.00	30-nov-20
<b>Total Categoría</b>				<b>1,147,031.60</b>	
<b>2M/9:</b>					



"Bajo protesta de decir la verdad declaramos que la información son razonablemente correctos y son responsabilidad del emisor"

3M/1	UTC00574	-	MINI CENTRÍFUGA DE LABORA LW3A000634	UTC00574	32,248.00	01-ene-13
	UTC00575	-	ESPECTROFOTÓMETRO VIS HAL 6845005	UTC00575	49,880.00	01-ene-13
	UTC00576	-	AGITADOR PARA TUBO DE ENS 1203162	UTC00576	4,524.00	01-ene-13
	UTC00577	-	CENTRÍFUGA UNIVERSAL 1146	UTC00577	47,560.00	01-ene-13
	UTC00578	-	MEDIDOR DE PH VSVXCVRW	UTC00578	9,280.00	01-ene-13
	UTC00579	-	BAÑO ULTRASONICO CONTADOR RKA02137187F	UTC00579	7,250.00	01-ene-13
	UTC00580	-	REFRIGERADOR G13002430	UTC00580	25,520.00	01-ene-13
	UTC00581	-	BALANZA ANALÍTICA CON CAL 7000874	UTC00581	23,664.00	01-ene-13
	UTC00582	-	CONTADOR DE COLONIAS 13042605	UTC00582	8,932.00	01-ene-13
	UTC00583	-	CONTADOR DE COLONIAS 13042606	UTC00583	8,932.00	01-ene-13
	UTC00584	-	HORNO MUFLA PARA LA COCCI 1305021	UTC00584	35,496.00	01-ene-13
	UTC00586	-	BAÑO ULTRASONICO CONTADOR RKA02137186F	UTC00586	7,250.00	01-ene-13
	UTC00587	-	BALANZA ANALÍTICA CON CAL 7000936	UTC00587	23,664.00	01-ene-13
	UTC00588	-	CAMPANA PARA EXTRACCIÓN D	UTC00588	74,472.00	01-ene-13
	UTC00589	-	AGITADOR 05995-00005	UTC00589	5,220.00	01-ene-13
	UTC00590	-	MEDIDOR DE PH 8GW6BK3	UTC00590	9,280.00	01-ene-13
	UTC00591	-	MEDIDOR DE PH RGSDMCGG	UTC00591	9,280.00	01-ene-13
	UTC00592	-	REFRACTÓMETRO DIG PORTÁTI 2321110139	UTC00592	11,020.00	01-ene-13
	UTC00593	-	MESA PARA BALANZA ANALÍTI	UTC00593	8,120.00	01-ene-13
	UTC00594	-	MESA PARA BALANZA ANALÍTI	UTC00594	8,120.00	01-ene-13
	UTC00595	-	MESA PARA BALANZA ANALÍTI	UTC00595	8,120.00	01-ene-13
	UTC00596	-	EVAPORADOR ROTATIVO VEL. 81312310	UTC00596	63,220.00	01-ene-13
	UTC00597	-	EVAPORADOR ROTATIVO VEL. 081312305	UTC00597	63,220.00	01-ene-13
	UTC00598	-	AUTOCLAVE VERTICAL DE GAS C0010106	UTC00598	13,340.00	01-ene-13
	UTC00601	-	INCUBADORA D21.20331	UTC00601	27,840.00	01-ene-13
	UTC00602	-	AGITADOR 06223-00014	UTC00602	5,220.00	01-ene-13
	UTC00603	-	AGITADOR 06223-00007	UTC00603	5,220.00	01-ene-13
	UTC00604	-	AGITADOR 06223-00010	UTC00604	5,220.00	01-ene-13
	UTC00605	-	AGITADOR 06223-00008	UTC00605	5,220.00	01-ene-13
	UTC00606	-	AGITADOR 06223-00004	UTC00606	5,220.00	01-ene-13
	UTC00607	-	AGITADOR 06185-00002	UTC00607	5,220.00	01-ene-13
	UTC00608	-	AGITADOR MAGNÉTICO CON CA 06185-00001	UTC00608	7,424.00	01-ene-13
	UTC00609	-	MEDIDOR DE PH VHFV0VUM	UTC00609	19,140.00	01-ene-13
	UTC00610	-	MEDIDOR DE PH EG9PWUJU	UTC00610	9,280.00	01-ene-13
	UTC00611	-	AGITADOR 05995-00001	UTC00611	5,220.00	01-ene-13
	UTC00612	-	AGITADOR MAGNÉTICO CON CA 06027-00002	UTC00612	7,424.00	01-ene-13
	UTC00614	-	BARÓMETRO ELECTRÓNICO DIG 130581827	UTC00614	2,784.00	01-ene-13

"Bajo protesta de decir la verdad declaramos que la información son razonablemente correctos y son responsabilidad del emisor"

# UNIVERSIDAD TECNOLÓGICA DE CORREGIDORA

UTC00615	- BARÓMETRO ELECTRÓNICO DIG 130538691	UTC00615	2,784.00	01-ene-13
UTC00616	- MEDIDOR DE PH SRG3FCRB	UTC00616	9,280.00	01-ene-13
UTC00617	- MEDIDOR DE PH RBK7049G	UTC00617	9,280.00	01-ene-13
UTC00618	- MEDIDOR DE PH JK72X3J4	UTC00618	9,280.00	01-ene-13
UTC00619	- MEDIDOR DE PH S5CDX2M	UTC00619	9,280.00	01-ene-13
UTC00620	- HORNO UNIVERSAL B113.0982	UTC00620	21,460.00	01-ene-13
UTC00621	- VORTEX GENIE 2 2-428701	UTC00621	5,800.00	01-ene-13
UTC00622	- MICROSCOPIO 1200725	UTC00622	7,192.00	01-ene-13
UTC00623	- MICROSCOPIO 1200679	UTC00623	7,192.00	01-ene-13
UTC00624	- TERMOBAÑO INOX 30X24X15 C 1111004	UTC00624	13,108.00	01-ene-13
UTC00625	- AUTOCLAVE VERTICAL ELÉCTR D0028572	UTC00625	13,804.00	01-ene-13
UTC00626	- CENTRÍFUGA UNIVERSAL 1144	UTC00626	47,560.00	01-ene-13
UTC00627	- AUTOCLAVE VERTICAL D0028570	UTC00627	13,804.00	01-ene-13
UTC00628	- MINI CENTRÍFUGA DE LABORA LW3B000798	UTC00628	32,248.00	01-ene-13
UTC00629	- ULTRACONGELADOR HORIZONTAL 11110316	UTC00629	105,115.33	01-ene-11
UTC00630	- AUTOCLAVE VERTICAL ELÉCTR 26520	UTC00630	14,604.40	01-ene-12
UTC00631	- INCUBADORA 32 LT 30-70 C E211.0344	UTC00631	27,311.62	01-ene-12
UTC00632	- MICROSCOPIO BINOCULAR BIO 1100604	UTC00632	7,934.40	01-ene-12
UTC00633	- MICROSCOPIO BINOCULAR BIO 4284	UTC00633	7,934.40	01-ene-12
UTC00634	- MICROSCOPIO BINOCULAR BIO 1100030	UTC00634	7,934.40	01-ene-12
UTC00635	- MICROSCOPIO BINOCULAR BIO 1100588	UTC00635	7,934.40	01-ene-12
UTC00636	- MICROSCOPIO BINOCULAR BIO 1100589	UTC00636	7,934.40	01-ene-12
UTC00637	- MICROSCOPIO BINOCULAR BIO 1100602	UTC00637	7,934.40	01-ene-12
UTC00638	- BALANZA ANALÍTICA 300 GR 30666	UTC00638	17,168.00	01-ene-12
UTC00639	- MUEBLE DE TRABAJO	UTC00639	51,481.38	01-ene-13
UTC00640	- MUEBLE DE TRABAJO	UTC00640	51,481.38	01-ene-13
UTC00641	- MUEBLE DE TRABAJO	UTC00641	51,481.38	01-ene-13
UTC00642	- MUEBLE DE TRABAJO	UTC00642	51,481.38	01-ene-13
UTC00643	- MESA CON TARJA Y RACK DE	UTC00643	64,823.00	01-ene-13
UTC00644	- MESA CON TARJA Y RACK DE	UTC00644	64,823.00	01-ene-13
UTC00645	- MESA CON TARJA Y RACK DE	UTC00645	64,823.00	01-ene-13
UTC00646	- MESA CON TARJA Y RACK DE	UTC00646	64,823.00	01-ene-13
UTC00647	- MESA CON TARJA Y RACK DE	UTC00647	64,823.00	01-ene-13
UTC00648	- MESA CON TARJA Y RACK DE	UTC00648	64,823.00	01-ene-13
UTC00649	- MESA CON CAMPANA DE FLUJO	UTC00649	310,071.48	01-ene-13
UTC00650	- REGADERA CON LAVAOJOS	UTC00650	16,847.26	01-ene-13
UTC00651	- REGADERA CON LAVAOJOS	UTC00651	16,847.26	01-ene-13
UTC00681	- TERMÓMETRO INFRARROJO CON 11120963	UTC00681	4,204.25	01-ene-13

3M/1



“Bajo protesta de decir la verdad declaramos que la información son razonablemente correctos y son responsabilidad del emisor”

UTC00695	-	OSCILOSCOPIO ANALÓGICO	6510Q11704	UTC00695	4,237.55	01-ene-13
UTC00696	-	OSCILOSCOPIO ANALÓGICO	6510Q11703	UTC00696	4,237.55	01-ene-13
UTC00697	-	OSCILOSCOPIO ANALÓGICO	6510Q11716	UTC00697	4,237.55	01-ene-13
UTC00698	-	OSCILOSCOPIO ANALÓGICO	6510Q11697	UTC00698	4,237.55	01-ene-13
UTC00699	-	OSCILOSCOPIO ANALÓGICO	21251022606010499	UTC00699	4,237.55	01-ene-13
UTC00700	-	OSCILOSCOPIO ANALÓGICO	21251022606010529	UTC00700	4,237.55	01-ene-13
UTC00701	-	OSCILOSCOPIO ANALÓGICO	6510Q11701	UTC00701	4,237.55	01-ene-13
UTC00703	-	MESA DE MÁRMOL DE GRANITO		UTC00703	4,204.25	01-ene-13
UTC00755	-	MESA DE EXPLORACIÓN CON P		UTC00755	2,848.00	01-feb-14
UTC00756	-	CARRO DE CURACIÓN		UTC00756	3,306.00	01-feb-14
UTC00777	-	REFRIGERADOR	K 0097416	UTC00777	2,875.50	01-jul-14
UTC00894	-	DIGLENTE ZEDBOARD	ZYNQ-7 D492578	UTC00894	7,266.23	01-oct-14
UTC00895	-	DIGLENTE ZEDBOARD	ZYNQ-7 D573218	UTC00895	2,847.27	01-oct-14
UTC00951	-	COLORÍMETRO	9222376	UTC00951	3,445.20	01-jun-15
UTC01182	-	TANQUE ENVASE V/NACIONAL		UTC01182	5,220.00	01-nov-16
UTC01249	-	TRANSILUMINADOR UV DE 200	201608005	UTC01249	33,408.00	01-nov-17
UTC01250	-	INCUBADORA MINI CON AGITA	1603N205102	UTC01250	62,723.52	01-nov-17
UTC01259	-	CÁMARA DE ELECTROFORESIS	552BR 188340	UTC01259	36,659.79	01-nov-17
UTC01260	-	REFRIGERADOR C/CONGELADOR	1168043601171023	UTC01260	32,507.21	01-nov-17
UTC01262	-	OSCILOSCOPIO DIGITAL	C020116	UTC01262	39,672.00	01-nov-17
UTC01263	-	OSCILOSCOPIO DIGITAL	C020117	UTC01263	39,672.00	01-nov-17
UTC01264	-	OSCILOSCOPIO DIGITAL	C020118	UTC01264	39,672.00	01-nov-17
UTC01265	-	OSCILOSCOPIO DIGITAL	C020119	UTC01265	39,672.00	01-nov-17
UTC01266	-	OSCILOSCOPIO DIGITAL	C020120	UTC01266	39,672.00	01-nov-17
UTC01285	-	AUTOCLAVE VERTICAL AUTOMÁ	BW-B35L-007	UTC01285	57,976.79	01-dic-17
UTC01340	-	ESTUCHE DE DIANOSTICO	F-8670	UTC01340	6,202.50	13-jul-20

**Total Categoría**

**3M/1:**

**2,514,268.63**

**3M/2**

JUEGO DE MICRÓMETROS DE 336404

UTC00734

JUEGO DE MICRÓMETROS 336405

UTC00735

UTC01163

CILINDRO PARA CO2 INDUSTRI

01-ene-13

01-ene-13

01-jul-16

**Total Categoría**

**3M/2:**

**13,257.30**

"Bajo protesta de decir la verdad declaramos que la información son razonablemente correctos y son responsabilidad del emisor"

# UNIVERSIDAD TECNOLÓGICA DE CORREGIDORA

<b>4M/1</b>	UTC00658	- CAMIÓN DE 38 PASAJEROS, 1 3MN2U62R9DD700385	UTC00658	1,025,000.00	01-ene-12
	UTC00659	- AUTOMÓVIL 4 PUERTAS, 4 CI KL8PD5C55DK045090	UTC00659	203,513.99	01-ene-13
	UTC00660	- AUTOMÓVIL 4 PUERTAS, 4 CI 3G1TA5AF0DL202087	UTC00660	136,453.00	01-ene-13
	UTC00661	- AUTOMÓVIL, JETTA SPORT, A 3VWLV6AJ7EM206312	UTC00661	302,282.00	01-ene-13
	UTC00806	- MINIVAN COLOR BLANCA, CLA 1GAZG9FG9E1183646	UTC00806	0	28-jul-14
	UTC00807	- CAMIÓN AYCO INTERNACIONAL 3HBBFAAN4FL684240	UTC00807	0	13-ago-14
	UTC01278	- AUTOMÓVIL CRUZE 6VEL, AUT 3G1B85DM4J5550204	UTC01278	317,693.00	01-nov-17
	<b>Total Categoría 4M/1:</b>			<b>1,984,941.99</b>	
<b>4M/9</b>	UTC01328	- PLUMA DE ACCESO	UTC01328	9,860.00	01-dic-18
	<b>Total Categoría 4M/9:</b>			<b>9,860.00</b>	
<b>6M/1</b>	UTC00800	- DESBROZADORA DE GASOLINA	UTC00800	6,449.33	01-sep-14
	UTC00801	- DESBROZADORA DE GASOLINA	UTC00801	6,449.33	01-sep-14
	UTC01191	- TRACTOR PODADORA A GASOLI 160106ZA35237	UTC01191	41,990.00	01-dic-16
	UTC01305	- DESBROZADORA MOTOR 2.17 H 813689499	UTC01305	12,972.00	01-oct-18
	UTC01306	- DESBROZADORA MOTOR 2.17 H 8136631706	UTC01306	12,972.00	01-oct-18
	UTC01329	- TRACTOR PODADORA 110217A002637	UTC01329	68,089.99	01-nov-18
	<b>Total Categoría 6M/1:</b>			<b>148,922.65</b>	
<b>6M/2</b>	UTC00613	- BOMBA DE VACÍO ESTANDAR P 6556338	UTC00613	12,760.00	01-ene-13
	UTC00712	- POLIPASTO CAP 3TON	UTC00712	3,480.00	31-dic-13
	UTC01159	- MOTOR Y TRANSMISIÓN	UTC01159	10,000.00	01-nov-15
	UTC01307	- BOMBA DE ACHIQUÉ VORTEX 1 9557702397	UTC01307	5,122.33	01-oct-18
	<b>Total Categoría 6M/2:</b>			<b>31,362.33</b>	
<b>6M/4</b>	UTC00662	- AIRE ACONDICIONADO EFX351T8051300455	UTC00662	6,264.00	01-ene-13
	UTC01058	- AIRE ACONDICIONADO	UTC01058	36,673.16	01-may-15
	UTC01059	- AIRE ACONDICIONADO	UTC01059	32,846.56	01-may-15
	UTC01060	- AIRE ACONDICIONADO	UTC01060	34,738.43	01-may-15
	UTC01061	- AIRE ACONDICIONADO	UTC01061	34,738.43	01-may-15

"Bajo protesta de decir la verdad declaramos que la información son razonablemente correctos y son responsabilidad del emisor"

UTC01062	-	AIRE ACONDICIONADO			UTC01062	22,078.14	01-may-15
UTC01063	-	AIRE ACONDICIONADO			UTC01063	35,768.60	01-sep-15
<b>Total Categoría 6M/4:</b>						<b>203,107.32</b>	
<b>6M/5</b>							
UTC00211	-	TELÉFONO IP	0010493103AF		UTC00211	4,529.00	01-ene-13
UTC00212	-	TELÉFONO IP	00104930EEDO		UTC00212	4,529.00	01-ene-13
UTC00213	-	TELÉFONO IP	0010493103A8		UTC00213	4,529.00	01-ene-13
UTC00214	-	TELÉFONO IP	0010493103CA		UTC00214	4,529.00	01-ene-13
UTC00215	-	TELÉFONO IP	0010493103AB		UTC00215	4,529.00	01-ene-13
UTC00216	-	TELÉFONO IP	001049310612		UTC00216	4,529.00	01-ene-13
UTC00217	-	TELÉFONO IP	0010493103B5		UTC00217	4,529.00	01-ene-13
UTC00218	-	TELÉFONO IP	00104930EED6		UTC00218	4,529.00	01-ene-13
UTC00219	-	TELÉFONO IP	00104930EEDC		UTC00219	4,529.00	01-ene-13
UTC00220	-	TELÉFONO IP	00104930EED5		UTC00220	4,529.00	01-ene-13
UTC00221	-	TELÉFONO IP	0010493103BD		UTC00221	4,529.00	01-ene-13
UTC00222	-	TELÉFONO IP	1049310613		UTC00222	4,529.00	01-ene-13
UTC00223	-	TELÉFONO IP	0010493103BC		UTC00223	4,529.00	01-ene-13
UTC00224	-	TELÉFONO IP	00104930EED4		UTC00224	4,529.00	01-ene-13
UTC00226	-	TELÉFONO IP	0010493103C5		UTC00226	4,529.00	01-ene-13
UTC00227	-	TELÉFONO IP	0010493103AE		UTC00227	4,529.00	01-ene-13
UTC00228	-	TELÉFONO IP	00104931039F		UTC00228	4,529.00	01-ene-13
UTC00229	-	TELÉFONO IP	0010493103C8		UTC00229	4,529.00	01-ene-13
UTC00230	-	TELÉFONO IP	00104930EEDA		UTC00230	4,529.00	01-ene-13
UTC00679	-	TACÓMETRO LÁSER DE MANO, 1852973			UTC00679	4,204.25	01-ene-13
UTC00682	-	GENERADOR DE FUNCIONES	14G3200405086H		UTC00682	2,966.28	01-ene-13
UTC00683	-	GENERADOR DE FUNCIONES	14G3200405099H		UTC00683	2,966.28	01-ene-13
UTC00684	-	GENERADOR DE FUNCIONES	14G3200405088H		UTC00684	2,966.28	01-ene-13
UTC00685	-	GENERADOR DE FUNCIONES	14G3200405089H		UTC00685	2,966.28	01-ene-13
UTC00686	-	GENERADOR DE FUNCIONES	14G3200405081H		UTC00686	2,966.28	01-ene-13
UTC00687	-	GENERADOR DE FUNCIONES	14G3200405082H		UTC00687	2,966.28	01-ene-13
UTC00688	-	GENERADOR DE FUNCIONES	14G3200405085H		UTC00688	2,966.28	01-ene-13
UTC00689	-	GENERADOR DE FUNCIONES	14G3200405100H		UTC00689	2,966.28	01-ene-13
UTC00690	-	GENERADOR DE FUNCIONES	14G3200405084H		UTC00690	2,966.28	01-ene-13
UTC00691	-	GENERADOR DE FUNCIONES	14G3200405087H		UTC00691	2,966.28	01-ene-13
UTC00692	-	PROBADOR DE TIERRAS	12010511		UTC00692	41,106.20	01-ene-13

"Bajo protesta de decir la verdad declaramos que la información son razonablemente correctos y son responsabilidad del emisor"

# UNIVERSIDAD TECNOLÓGICA DE CORREGIDORA

UTC00694	-	MEDIDOR DE HUMEDAD/TEMPER	UTC00694	4,204.25	01-ene-13
UTC00791	-	INTERFACE US1200 11430	UTC00791	2,572.42	01-ago-14
UTC00792	-	DISTRIBUIDOR DE AUDÍFONOS S1201797184	UTC00792	2,365.24	01-ago-14
UTC00793	-	MEZCLADORA ZED24 Z242120X451760	UTC00793	11,028.12	01-ago-14
UTC00883	-	RECEPTOR DE SEÑALES BF MC BJ3172	UTC00883	42,353.89	01-oct-14
UTC00884	-	SISTEMA DE INTERCOMUNICAC	UTC00884	25,974.17	01-oct-14
UTC00889	-	MICRÓFONO INALÁMBRICO CON	UTC00889	3,120.40	01-oct-14
UTC00891	-	KIT DE PERIFONEO (2 tromp	UTC00891	5,156.20	01-nov-14
UTC00897	-	SENSOR DE HR/BVP L10492	UTC00897	5,751.76	01-nov-14
UTC00903	-	AMPLIFICADOR D 8560-1	UTC00903	6,500.00	01-nov-14
UTC00909	-	AMPLIFICADOR DE SEÑAL DE	UTC00909	4,402.20	01-feb-15
UTC01040	-	TELÉFONO IP230G VER 8.19 00104938AEA3	UTC01040	5,991.75	01-may-15
UTC01041	-	TELÉFONO IP230G VER 8.19 00104938AEA5	UTC01041	5,991.75	01-may-15
UTC01042	-	TELÉFONO IP230G VER 8.19 00104938AEB	UTC01042	5,991.75	01-may-15
UTC01043	-	TELÉFONO IP230G VER 8.19 00104938AEB9D	UTC01043	5,991.75	01-may-15
UTC01045	-	LICENCIA PARA FUNCIONAMIE	UTC01045	2,549.68	01-may-15
UTC01046	-	LICENCIA PARA FUNCIONAMIE	UTC01046	2,549.68	01-may-15
UTC01047	-	LICENCIA PARA FUNCIONAMIE	UTC01047	2,549.68	01-may-15
UTC01049	-	LICENCIA PARA FUNCIONAMIE	UTC01049	2,549.68	01-may-15
UTC01050	-	CONTROLADORA ZONE DIRECTO 131508001190	UTC01050	19,942.14	01-may-15
UTC01200	-	PARRAYO CON PUNTA IONIZA	UTC01200	67,673.25	01-dic-16
UTC01236	-	SISTEMA DE AUDIO INTEGRAD	UTC01236	40,924.80	01-mar-17
UTC01238	-	SISTEMA DE MICRÓFONOS INA E68091830R12-017	UTC01238	3,215.52	01-mar-17
UTC01240	-	SISTEMA DE MICRÓFONOS INA	UTC01240	14,020.00	01-mar-17
UTC01254	-	MICRÓFONO INALÁMBRICO LAV 3QF1614190	UTC01254	14,395.60	01-nov-17
UTC01282	-	TELÉFONO IP PHONE IP480G 105810FW1738549A4E	UTC01282	13,200.80	01-dic-17
UTC01283	-	TELÉFONO IP PHONE IP480G 105810FW1738549A54	UTC01283	13,200.80	01-dic-17
UTC01301	-	Telcel Motorola Moto G6 P 43191501	UTC01301	4,999.00	01-jul-18
UTC01311	-	MEZCLADORA CON AMPLIFICAD UEYK01008	UTC01311	8,999.10	01-nov-18
<b>Total Categoría</b>				<b>509,189.63</b>	
<b>6M/5:</b>					

6M/5



6M/6

UTC00663	-	REGULADOR Y NO BREAK 3572	UTC00663	31,801.40	01-ene-13
UTC00667	-	ALIMENTADOR PARA PROCESOS 985-0283H13	UTC00667	16,588.00	01-ene-13
UTC00668	-	AMPERÍMETRO DE GANCHO 600 M130992286	UTC00668	2,966.28	01-ene-13
UTC00669	-	AMPERÍMETRO DE GANCHO 600 M130992285	UTC00669	2,966.28	01-ene-13
UTC00670	-	AMPERÍMETRO DE GANCHO 600 M130992282	UTC00670	2,966.28	01-ene-13



"Bajo protesta de decir la verdad declaramos que la información son razonablemente correctos y son responsabilidad del emisor"

UTC00671	-	AMPERÍMETRO DE GANCHO 600 M130992288	UTC00671	2,966.28	01-ene-13
UTC00672	-	AMPERÍMETRO DE GANCHO 600 M130992274	UTC00672	2,966.28	01-ene-13
UTC00673	-	AMPERÍMETRO DE GANCHO 600 M130992287	UTC00673	2,966.28	01-ene-13
UTC00674	-	AMPERÍMETRO DE GANCHO 600 M130992283	UTC00674	2,966.28	01-ene-13
UTC00675	-	AMPERÍMETRO DE GANCHO 600 M130992289	UTC00675	2,966.28	01-ene-13
UTC00676	-	AMPERÍMETRO DE GANCHO 600 M130992290	UTC00676	2,966.28	01-ene-13
UTC00677	-	AMPERÍMETRO DE GANCHO 600 M130992284	UTC00677	2,966.28	01-ene-13
UTC00693	-	MULTÍMETRO ANALIZADOR TRI 8139363	UTC00693	90,293.52	01-ene-13
UTC00785	-	REGULADOR A MCR 10KVA 31071408	UTC00785	20,668.88	01-ago-14
UTC00788	-	REGULADOR A MCR 10KVA 31071409	UTC00788	20,668.88	01-ago-14
UTC01192	-	MOTOBOMBA PARA RIEGO DE G	UTC01192	6,096.76	01-dic-16

**Total Categoría**

**6M/6:**

**215,780.24**

**6M/7**

UTC00665	-	FUENTE DE PODER MOD 3590	UTC00665	31,726.00	31-dic-13
UTC00666	-	FUENTE DE PODER MOD 3008	UTC00666	56,260.00	31-dic-13
UTC00678	-	ANEMÓMETRO CON TERMÓMETRO 12072049	UTC00678	4,204.25	01-ene-13
UTC00680	-	EXAMINER 1000 MIDE VIBRAC 1005181	UTC00680	4,204.25	01-ene-13
UTC00702	-	COMPRESOR	UTC00702	3,000.00	01-ene-13
UTC00704	-	MÁQUINA DE SOLDAR MI 2-30 390-1257-H11	UTC00704	19,315.98	01-ene-11
UTC00705	-	MÁQUINA DE SOLDAR MI 2-30 390-0618-H11	UTC00705	19,315.97	01-ene-11
UTC00706	-	MÁQUINA DE SOLDAR MI 2-30 390-0625-H11	UTC00706	19,315.97	01-ene-11
UTC00707	-	MÁQUINA DE SOLDAR MI 2-30 390-0596-111	UTC00707	19,315.97	01-ene-11
UTC00708	-	SIERRA CORTADORA DE METAL	UTC00708	3,240.00	01-ene-11
UTC00711	-	PORTA KIT DE SOLDADURA	UTC00711	15,486.00	01-ene-13
UTC00713	-	PATÍN TRASPALETO CAP 3 TO 2964957	UTC00713	8,120.00	31-dic-13
UTC00715	-	SIERRA SABLE	UTC00715	2,320.00	31-dic-13
UTC00716	-	PRESA HIDRAULICA CPA 20	UTC00716	8,352.00	31-dic-13
UTC00718	-	FRESADORA CON CONTROL CEN	UTC00718	644,123.64	01-ene-13
UTC00719	-	CALIBRADOR DE ALTURAS DE	UTC00719	4,204.25	01-ene-13
UTC00720	-	CALIBRADOR DE ALTURAS DE	UTC00720	4,204.25	01-ene-13
UTC00721	-	CALIBRADOR VERNIER DIGITA 305945	UTC00721	4,204.25	01-ene-13
UTC00722	-	CALIBRADOR VERNIER DIGITA 344704	UTC00722	4,204.25	01-ene-13
UTC00723	-	CALIBRADOR VERNIER DIGITA 344709	UTC00723	4,204.25	01-ene-13
UTC00724	-	CALIBRADOR VERNIER DIGITA 344705	UTC00724	4,204.25	01-ene-13
UTC00725	-	CALIBRADOR VERNIER DIGITA 344707	UTC00725	4,204.25	01-ene-13

"Bajo protesta de decir la verdad declaramos que la información son razonablemente correctos y son responsabilidad del emisor".

# UNIVERSIDAD TECNOLÓGICA DE CORREGIDORA

UTC00726	- CALIBRADOR VERNIER DIGITA 344688	UTC00726	4,204.25	01-ene-13
UTC00727	- CALIBRADOR VERNIER DIGITA 344708	UTC00727	4,204.25	01-ene-13
UTC00728	- CALIBRADOR VERNIER DIGITA 344706	UTC00728	4,204.25	01-ene-13
UTC00729	- CALIBRADOR VERNIER DIGITA 344689	UTC00729	4,204.25	01-ene-13
UTC00730	- CALIBRADOR VERNIER DIGITA 344711	UTC00730	4,204.25	01-ene-13
UTC00731	- CALIBRADOR VERNIER DIGITA 344710	UTC00731	4,204.25	01-ene-13
UTC00732	- JUEGO DE INDICADOR Y BASE 336748	UTC00732	4,204.25	01-ene-13
UTC00733	- JUEGO DE INDICADOR Y BASE 322726	UTC00733	4,204.25	01-ene-13
UTC00736	- TALADRO DE PISO 5/8	UTC00736	6,032.00	31-dic-13
UTC00803	- DIABLO DE CARGA PLEGABLE	UTC00803	3,770.00	01-sep-14
UTC00886	- ESTACIÓN METEOROLÓGICA IN AM140911004	UTC00886	23,924.42	01-oct-14
UTC00899	- SENSOR TEMPERATURA K10696	UTC00899	4,183.00	01-nov-14
UTC01054	- SISTEMA DE SEGURIDAD ELEC	UTC01054	133,400.00	01-jul-15
UTC01195	- HIDROLAVADORA KARCHER G26 11944050155332	UTC01195	8,648.99	01-dic-16
UTC01244	- PODADORA DE ALTURAHT-56 C	UTC01244	8,590.00	01-jun-17
UTC01261	- ROUTER FRESADOR CNC PARA	UTC01261	52,828.49	01-nov-17
UTC01271	- TORNO CONVENCIONAL ENGRAN 217080855	UTC01271	107,376.05	01-dic-17
UTC01272	- MOTOSIERRA STIHL ESPADA R	UTC01272	12,712.01	01-dic-17
UTC01273	- COMPRESOR EVANS E13VME150	UTC01273	8,912.13	01-nov-17
UTC01274	- SIERRA CIRCULAR 7-1/4 180 0856957	UTC01274	3,590.00	01-nov-17

**Total Categoría  
6M/7:**

**1,295,330.87**

**9M/1**

UTC00751	- LICENCIA CORPORATIVA PROT	UTC00751	15,407.70	01-ene-13
UTC00762	- S FACIL PROGRAMA NÓMINA P 11E/PCA0235CZFFM4	UTC00762	7,470.40	01-mar-14
UTC00781	- SOFTWARE FINAL CUT PRO V1	UTC00781	3,899.00	01-ago-14
UTC01064	- SOFTWARE DE AUTOMATIZACIÓ	UTC01064	11,901.60	01-jul-15

**Total Categoría  
9M/1:**

**38,678.70**

**Total LIBRO 27:**

**20,305,532.79**

**Total Informe:**

**20,305,532.79**

"Bajo protesta de decir la verdad declaramos que la información son razonablemente correctos y son responsabilidad del emisor"

BALANZA DE COMPROBACIÓN A DETALLE AL 31 DE AGOSTO 2021

Plan de Cuentas	Objeto del Gasto	Descripción Objeto del Gasto	Saldo Inicial	Actv Período	Saldo Final
12411	1D11001	Muebles De Oficina Y Estantería	1,954,910.62	0.00	1,954,910.62
12412	1D12001	Muebles, Excepto De Oficina Y Estantería	635,541.45	0.00	635,541.45
12413	1D13001	Equipo De Cómputo Y De Tecnologías De La	7,529,303.51	0.00	7,529,303.51
12419	1D19001	Otros Mobiliarios Y Equipos De Administr	1,291,383.16	0.00	1,291,383.16
12421	1D21001	Equipos Y Aparatos Audiovisuales	418,064.73	0.00	418,064.73
12422	1D22001	Aparatos Deportivos	4,300.00	0.00	4,300.00
12423	1D23001	Cámaras Fotográficas Y De Vídeo	360,298.06	0.00	360,298.06
12429	1D29001	Otro Mobiliario Y Equipo Educativo Y R	1,147,031.60	0.00	1,147,031.60
12431	1D31001	Equipo Médico Y De Laboratorio	2,514,268.63	0.00	2,514,268.63
12432	1D32001	INSTRUMENTAL MEDICO Y DE LABORATORIO	13,257.30	0.00	13,257.30
12441	1D41001	Vehículos Y Equipo Terrestre	1,984,941.99	0.00	1,984,941.99
12449	1D49001	OTROS EQUIPOS DE TRANSPORTE	9,860.00	0.00	9,860.00
12461	1D61001	Maquinaria y equipo agropecuario	148,922.65	0.00	148,922.65
12462	1D62001	Maquinaria y equipo industrial	31,362.33	0.00	31,362.33
12464	1D64001	Sistemas De Aire Acondicionado, Calefact	203,107.32	0.00	203,107.32
12465	1D65001	Equipo De Comunicación Y Telecomunicació	509,189.63	0.00	509,189.63
12466	1D66001	Equipos De Generación Eléctrica, Aparato	215,780.24	0.00	215,780.24
12467	1D67001	Herramientas Y Máquinas-Herramienta	1,295,330.87	0.00	1,295,330.87
12511	1E11001	Software	38,678.70	0.00	38,678.70
			<b>20,305,532.79</b>		<b>20,305,532.79</b>



**M. en E. Arturo A. Vallejo Casanova**  
Rector



**C.P. Fabiola Velázquez Chaparro**  
Dirección de Administración y Finanzas

"Bajo protesta de decir la verdad declaramos que la información son razonablemente correctos y son responsabilidad del emisor"



UNIVERSIDAD TECNOLÓGICA DE CORREGIDORA

Ejercicio 2021  
**GASTO POR CATEGORÍA PROGRAMÁTICA**  
 Del 01 de enero al 31 de agosto de 2021

(Pesos)

Concepto	Egresos				Subejercido
	Aprobado 1	Ampliaciones / (Reducciones) 2	Modificado 3 = (1 + 2)	Devengado 4	
					6 = (3 - 4)
<b>PROGRAMAS</b>	28,995,181	5,018,263	34,013,444	18,282,056	15,731,388
<b>Subsidios: Sector Social y Privado o Entidades Federativas y Municipios</b>	0	0	0	0	0
Sujetos a Reglas de Operación	0	0	0	0	0
Otros Subsidios	0	0	0	0	0
<b>Desempeño de las Funciones</b>	28,995,181	5,018,263	34,013,444	18,282,056	15,731,388
Prestación de Servicios Públicos	28,995,181	5,018,263	34,013,444	18,282,056	15,731,388
Provisión de Bienes Públicos	0	0	0	0	0
Planeación, Seguimiento y Evaluación de Políticas Públicas	0	0	0	0	0
Promoción y Fomento	0	0	0	0	0
Regulación y Supervisión	0	0	0	0	0
Funciones de las Fuerzas Armadas (Únicamente Gobierno Federal)	0	0	0	0	0
Específicos	0	0	0	0	0
Proyectos de Inversión	0	0	0	0	0
<b>Administrativos y de Apoyo</b>	0	0	0	0	0
Apoyo al Proceso Presupuestario y para Mejorar la Eficiencia Institucional	0	0	0	0	0
Apoyo a la Función Pública y al Mejoramiento de la Gestión	0	0	0	0	0
Operaciones Ajenas	0	0	0	0	0
<b>Compromisos</b>	0	0	0	0	0
Obligaciones de Cumplimiento de Resolución Jurisdiccional	0	0	0	0	0
Desastres Naturales	0	0	0	0	0
<b>Obligaciones</b>	0	0	0	0	0
Pensiones y Jubilaciones	0	0	0	0	0
Aportaciones a la Seguridad Social	0	0	0	0	0
Aportaciones a Fondos de Estabilización	0	0	0	0	0
Aportaciones a Fondos de Inversión y Reestructura de Pensiones	0	0	0	0	0
<b>Programas de Gasto Federalizado (Gobierno Federal)</b>	0	0	0	0	0
Gasto Federalizado	0	0	0	0	0
<b>Participaciones a Entidades Federativas y Municipios</b>	0	0	0	0	0
Costo Financiero, Deuda o Apoyos a Deudores y Ahorradores de la Banca	0	0	0	0	0
<b>Adeudos de Ejercicios Fiscales Anteriores</b>	0	0	0	0	0
<b>Total del Gasto</b>	<b>28,995,181</b>	<b>5,018,263</b>	<b>34,013,444</b>	<b>18,282,056</b>	<b>17,864,605</b>
					<b>15,731,388</b>

*[Handwritten signature]*

M. en E. Arturo Adolfo Vallejo Casanova  
 RECTOR

C. P. Fabiola Velázquez Chaparro  
 DIRECCIÓN DE ADMINISTRACIÓN Y FINANZAS

Bajo protesta de decir verdad declaramos que los Estados Financieros y sus notas, son razonablemente correctos y son responsabilidad del emisor.



UNIVERSIDAD TECNOLÓGICA DE CORREGIDORA  
PROGRAMAS Y PROYECTOS DE INVERSIÓN  
Del 1° de Enero al 31 de Agosto de 2021  
(PESOS)

DENOMINACIÓN	APROBADO		AMPLIACIONES (/REDUCCIONES)		MODIFICADO		DEVENGADO		PAGADO		SUBEJERCICIO	
	1	2	3 = (1 + 2)	4	5	6 = (3 - 4)						
<b>PROGRAMAS:</b>												
<b>TOTAL DEL GASTO</b>												
PROGRAMA PARA EL DESARROLLO PROFESIONAL DOCENTE (PRODEP)	0	773,627	773,627	19,973	19,973	753,654	0	0	0	19,973	753,654	0
PROGRAMA PARA EL DESARROLLO PROFESIONAL DOCENTE (PRODEP2019)	0	773,627	773,627	701,748	701,748	753,654	0	0	0	19,973	753,654	0
PROGRAMA DE FORTALECIMIENTO A LA EXCELENCIA EDUCATIVA (PROFEXCE 2020)	0	71,879	71,879	71,879	19,973	51,906	0	0	0	19,973	51,906	0

Nota: se hizo la ampliación de Recurso PRODEP y PROFEXCE del remanente del año 2020 y se están considerando los rendimientos de lo que va del 2021



M. en E. Arturo Adolfo Vallejo Casanova  
Rector



C.P. Fabiola Velázquez Chaparro  
Dirección de Administración y Finanzas



**GOBIERNO DEL ESTADO DE QUERÉTARO**  
**Reporte de avance de Indicadores 2021 (2o Trim)**

**Dependencia / Entidad / Órgano desconcentrado / Fideicomiso:**

**3ETC UNIVERSIDAD TECNOLÓGICA DE CORREGIDORA**

**DENOMINACIÓN DEL PROGRAMA**

Programa de formación académica en el nivel de TSU y Licenciatura UTC

NIVEL	No.	RESUMEN NARRATIVO	NOMBRE DEL INDICADOR	MÉTODO DE CÁLCULO	FRECUENCIA MEDICIÓN	META PROGRAMA	1er TRIM	2do TRIM	3er TRIM	4to TRIM	META ALCANZA DA
PROPOSITO		El alumnado de la Universidad Tecnológica de Corregidora obtiene las competencias en el nivel superior que estudia.	Tasa de eficiencia terminal de TSU	((Cantidad de alumnos titulados de TSU en el año t / Cantidad de alumnos inscritos en TSU al iniciar el ciclo escolar en el año t-2) -1) * 100	Anual	52.00					
		Tasa de variación en la matrícula de alumnos inscritos en la Universidad Tecnológica de Corregidora	(( Cantidad de alumnos inscritos al iniciar el ciclo escolar en el año t / Cantidad de alumnos inscritos al iniciar el ciclo escolar en el año t-1) -1) * 100	Anual		5.00					
COMPONENTE	1	Servicios educativos a nivel Técnico Superior Universitario e Ingeniería proporcionados.	Promedio anual de tasa de retención cuatrimestral de estudiantes de la Universidad Tecnológica de Corregidora	100 * ( Cantidad de alumnos que se titularon el cuatrimestre t / Cantidad de alumnos que iniciaron el cuatrimestre t)	Trimestral	94.00	0.00	83.02			83.02
	2	Servicios tecnológicos y de educación continua otorgados	Porcentaje de empresas vinculadas con la Universidad Tecnológica de Corregidora	100 * ( Número de empresas con beneficio mutuo / Número de empresas pequeñas, medianas y grandes ubicadas en la zona de influencia)	Trimestral	25.00	60.57	63.24			123.82
	3	Recursos humanos y materiales para el proceso de formación.	Porcentaje de presupuesto institucional ejercido	100 * ( Presupuesto ejercido / presupuesto total autorizado federal y estatal)	Trimestral	100.00	2.21	21.48			23.68
ACTIVIDAD	1.1	Difusión de la oferta educativa	Porcentaje de estudiantes de EMS atendidos mediante campaña de difusión de la Universidad Tecnológica de Corregidora	100 * ( Número de alumnos de EMS atendidos que participaron en las campañas / Número de alumnos de EMS considerados en las actividades de la campaña de difusión)	Trimestral	83.00	15.87	964.91			37.17
	1.2	Captación de alumnos de nuevo ingreso inscritos a nivel de la Universidad Tecnológica de Corregidora	Porcentaje de alumnos de nuevo ingreso inscritos a nivel de la Universidad Tecnológica de Corregidora	100 * ( Alumnos inscritos de nuevo ingreso en el año t / Meta de alumnos de nuevo ingreso proyectada para el año t)	Trimestral	93.00	0.00	0.00			0.00
	1.3	Formación de alumnos	Promedio de aprovechamiento académico	( Sumatoria de los promedios de los alumnos / Total de alumnos de la Universidad)	Trimestral	8.80	0.00	8.80			8.80

  
**M. en E. Arturo Adolfo Vallejo Casanova**  
 Rector



**GOBIERNO DEL ESTADO DE QUERÉTARO**  
**Reporte de avance de Indicadores 2021 (2o Trim)**  
**3ETC UNIVERSIDAD TECNOLÓGICA DE CORREGIDORA**

**Dependencia / Entidad / Órgano descentralizado / Fideicomiso:**

**DENOMINACIÓN DEL PROGRAMA**

Programa de formación académica en el nivel de TSU y Licenciatura UTC

NIVEL	No.	RESUMEN NARRATIVO	NOMBRE DEL INDICADOR	MÉTODO DE CÁLCULO	FRECUENCIA MEDICIÓN	META PROGRA MADA	1er TRIM	2do TRIM	3er TRIM	4to TRIM	META ALCANZA DA
ACTIVIDAD	2.1	Gestión de servicios de vinculación brindados	Porcentaje de servicios de vinculación logrados por la Universidad Tecnológica de Corregidora con las empresas de la zona de influencia	100 * ( Servicio de vinculación logrados en el periodo t / Servicios de vinculación programados en el periodo t)	Trimestral	60.00	0.00	0.00	0.00	0.00	0.00
			Porcentaje de visitas realizadas a las empresas	100 * ( Número de visitas realizadas en el periodo T / Número de visitas programadas en el periodo T)	Trimestral	100.00	81.25	37.50			59.38
	3.1	Administración de los recursos humanos y materiales para el proceso de formación	Porcentaje de alumnos beneficiados con construcción, rehabilitación y/o equipamiento de infraestructura educativa a través del Fondo de Aportaciones Múltiples (FAM)	100 * ( Porcentaje de matrícula beneficiada con Recurso FAM / Porcentaje de matrícula programada para beneficiar con Recurso FAM)	Trimestral	100.00	0.00	0.00			0.00
			Porcentaje de ingresos propios recaudados	100 * ( Cantidad de ingresos propios de la institución / Cantidad de ingresos proyectados)	Trimestral	90.00	262.28	84.42			128.70
			Porcentaje de personal docente de tiempo completo capacitado	100 * ( Número de profesores capacitados en competencias / Total de profesores de tiempo completo)	Trimestral	80.00	61.54	0.00			30.77

M. en E. Arturo Adolfo Vallejo Casanova

Rector



**GOBIERNO DEL ESTADO DE QUERÉTARO**  
**Reporte de avance de Indicadores 2021 (2o Trim)**

**Dependencia / Entidad / Órgano**  
**desconcentrado /**  
**DENOMINACIÓN DEL**

**3ETC-UNIVERSIDAD TECNOLÓGICA DE CORREGIDORA**  
**Programa de formación académica en el nivel de TSU y Licenciatura UTC**

NIVEL	No.	RESUMEN NARRATIVO	NOMBRE DEL INDICADOR	AGRUPACIÓN DIMENSION SENTIDO EXPRESIÓN	MÉTODO DE CÁLCULO	UNIDAD DE MEDICIÓN	FRECUENCIA A	LÍNEA BASE	META PROGR AMADA	1er TRIM	2do TRIM	3er TRIM	4to TRIM	META ALCANZADA
PROFÓSITO		El alumnado de la Universidad Tecnológica de Corregidora obtiene las competencias en el nivel superior que estudia.	Tasa de eficiencia terminal de TSU	Último reportado Eficiencia Ascendente Tasa de variación	((Cantidad de alumnos titulados de TSU en el año t / Cantidad de alumnos inscritos en el ciclo escolar en el año t-2) -1) * 100	Alumnos	Anual	55.00	52.00					
<b>JUSTIFICACIÓN TRIMESTRAL</b>														
	1ro.													
	2ro.													
	3er.													
	4to.													
		Tasa de variación en la matrícula de alumnos inscritos en la Universidad Tecnológica de Corregidora	Calcular tasa Eficacia Ascendente Tasa de variación	(( Cantidad de alumnos inscritos al iniciar el ciclo escolar en el año t / Cantidad de alumnos inscritos al iniciar el ciclo escolar en el año t-1) -1) *100	Alumnos	Anual		25.00	5.00					
<b>JUSTIFICACIÓN TRIMESTRAL</b>														
	1ro.													
	2ro.													
	3er.													
	4to.													

COMPONENTE	Recursos humanos y materiales para el proceso de formación, proporcionados.	Porcentaje de ejecución	Suma Eficacia Ascendente Porcentaje	Pesos	Trimestral	1er TRIM	2do TRIM	3er TRIM	4to TRIM	META ALCANZADA
3	Recursos humanos y materiales para el proceso de formación, proporcionados.	Porcentaje de ejecución	Suma Eficacia Ascendente Porcentaje	Pesos	Trimestral	100.00	100.00	2.21	21.48	23.68
<b>JUSTIFICACIÓN TRIMESTRAL</b>										
1ro. El presupuesto se a ejercido en las diversas necesidades de la universidad.										

**M. en E. Arturo Adolfo Vallejo Casanova**  
**Rector**



**GOBIERNO DEL ESTADO DE QUERÉTARO**  
**Reporte de avance de Indicadores 2021 (2o Trim)**

**Dependencia / Entidad / Órgano**  
**desconcentrado /**  
**DENOMINACIÓN DEL**

3ETC-UNIVERSIDAD TECNOLÓGICA DE CORREGIDORA  
**Programa de formación académica en el nivel de TSU y Licenciatura UTC**

NIVEL	No.	RESUMEN NARRATIVO	NOMBRE DEL INDICADOR	AGRUPACIÓN DIMENSIÓN SENTIDO EXPRESIÓN	MÉTODO DE CÁLCULO	UNIDAD DE MEDIDA	FRECUENCIA A MEDICIÓN	LÍNEA BASE	META PROGR AMADA	1er TRIM	2do TRIM	3er TRIM	4to TRIM	META ALCANZADA
-------	-----	-------------------	----------------------	--	-------------------	------------------	-----------------------	------------	------------------	----------	----------	----------	----------	----------------

2ro. El presupuesto se a ejercido en las diversas necesidades de la universidad.

3er.

4to.

COMPONENTE 1	Servicios educativos a nivel Técnico Superior Universitario de Ingeniería proporcionados. estudiantes de la Universidad Tecnológica de Corregidora	Promedio anual de tasa Eficacia Ascendente Porcentaje	100 * ( Cantidad de alumnos que finalizaron el cuatrimestre t / Cantidad de alumnos que iniciaron el cuatrimestre t)	Alumnos Trimestral	90.00	94.00	0.00	83.02	83.02	Amarillo
					90.00	94.00	0.00	83.02	83.02	Amarillo
					90.00	94.00	0.00	83.02	83.02	Amarillo
					90.00	94.00	0.00	83.02	83.02	Amarillo

**JUSTIFICACIÓN TRIMESTRAL**

1ro. Este indicador se reporta cuatrimestralmente.

2ro. El porcentaje de retención escolar se ve reducido en gran medida en la cantidad de alumnos que tienen una baja académica y aunado a este la situación actual de la pandemia.

3er.

4to.

2	Servicios tecnológicos y de educación continua otorgados de la zona de influencia vinculadas con la Universidad Tecnológica de Corregidora	Suma Eficacia Ascendente Porcentaje	100 * ( Número de empresas con las que se establece interacción de beneficio mutuo / Número de empresas pequeñas, medianas y grandes ubicadas en la zona de influencia)	Empresas Trimestral	15.00	25.00	60.57	63.24	123.82	Amarillo
					15.00	25.00	60.57	63.24	123.82	Amarillo
					15.00	25.00	60.57	63.24	123.82	Amarillo
					15.00	25.00	60.57	63.24	123.82	Amarillo

**JUSTIFICACIÓN TRIMESTRAL**

1ro. En el primer trimestre se vincularon con 570 empresas por medio de Estadías, Convenios y Servicio Social

2ro. En el segundo trimestre se vincularon con 585 empresas por medio de Estadías, Convenios y Servicio Social.

3er.

M. en E. Arturo Adolfo Vallejo Casanova  
**Rector**



**GOBIERNO DEL ESTADO DE QUERÉTARO**  
**Reporte de avance de Indicadores 2021 (2o Trim)**

**Dependencia / Entidad / Órgano**  
**desconcentrado /**  
**DENOMINACIÓN DEL**

3ETC-UNIVERSIDAD TECNOLÓGICA DE CORREGIDORA  
**Programa de formación académica en el nivel de TSU y Licenciatura UTC**

NIVEL	No.	RESUMEN NARRATIVO	NOMBRE DEL INDICADOR	AGRUPACIÓN DIMENSIÓN SENTIDO EXPRESIÓN	MÉTODO DE CÁLCULO	UNIDAD DE MEDIDA	FRECUENCIA A MEDICIÓN	LÍNEA BASE	META PROGR AMADA	1er TRIM	2do TRIM	3er TRIM	4to TRIM	META ALCANZADA
-------	-----	-------------------	----------------------	--	-------------------	------------------	-----------------------	------------	------------------	----------	----------	----------	----------	----------------

ACTIVIDAD	31	Administración de los recursos humanos y materiales para el proceso de formación	Porcentaje de alumnos beneficiados con construcción, rehabilitación y/o equipamiento de infraestructura educativa a través del Fondo de Aportaciones Múltiples (FAM)	Promedio Calidad Ascendente Porcentaje	100 * ( Porcentaje de matrícula beneficiada con Recurso FAM / Porcentaje de matrícula programada para beneficiar con Recurso FAM)	Alumnos Trimestral	Trimestral	78.00	100.00	0.00	0.00	0.00	0.00	0.00	Rojo
-----------	----	--	--	--	---	--------------------	------------	-------	--------	------	------	------	------	------	------


**JUSTIFICACIÓN TRIMESTRAL**

- 1ro. Aun no se puede dar por concluido la obra del edificio de docencia de tipo Durango se encuentra ya a un 90%.
- 2ro. La obra se encuentra ya en un 95% de su ejecución.
- 3er.
- 4to.

Porcentaje de ingresos propios recaudados	Promedio Economía Ascendente Porcentaje	100 * ( Cantidad de ingresos propios de la institución / Cantidad de ingresos proyectados)	Ingresos (\$) Trimestral	90.00	90.00	262.28	84.42	128.70	Amarillo
---	---	--	--------------------------	-------	-------	--------	-------	--------	----------

**JUSTIFICACIÓN TRIMESTRAL**

- 1ro. El ingreso obtenido durante el primer trimestre se debió a las reinscripciones a nivel TSU e Ingeniería, tramites de Titulación, constancias y Kardex.
- 2ro. El ingreso obtenido durante el primer trimestre se debió a las reinscripciones a nivel TSU e Ingeniería, tramites de Titulación, constancias y Kardex.
- 3er.
- 4to.

  
**M. en E. Arturo Adolfo Vallejo Casanova**  
**Rector**



**GOBIERNO DEL ESTADO DE QUERÉTARO**  
**Reporte de avance de Indicadores 2021 (2o Trim)**

**Dependencia / Entidad / Órgano**  
**desconcentrado /**  
**DENOMINACIÓN DEL**

**3ETC-UNIVERSIDAD TECNOLÓGICA DE CORREGIDORA**  
**Programa de formación académica en el nivel de TSU y Licenciatura UTC**

NIVEL	No.	RESUMEN NARRATIVO	NOMBRE DEL INDICADOR	AGRUPACIÓN DIMENSIÓN SENTIDO EXPRESIÓN	MÉTODO DE CÁLCULO	UNIDAD DE MEDICIÓN	LÍNEA BASE	META PROGR AMADA	1er TRIM	2do TRIM	3er TRIM	4to TRIM	META ALCANZADA	UMBRAL
			Porcentaje de personal docente de tiempo completo capacitado	Promedio Calidad Ascendente Porcentaje	100 * (Número de profesores capacitados en competencias / Total de profesores de tiempo completo)	Profesores (Docentes)	100.00	80.00	61.54	0.00			30.77	Rojo

**JUSTIFICACIÓN TRIMESTRAL**

**1ro.** Se capacitaron – en el DIPLOMADO EN ESTRATEGIAS ENERGETICAS, "Educación Ambiental para la Sustentabilidad" y Applied Science and Advanced Technology

**2ro.** En este trimestre no fue posible llevar a cabo alguna capacitación para los docentes pero en el siguiente se tiene contemplado.

**3er.**

**4to.**

ACTIVIDAD	11	Difusión de la oferta educativa	Porcentaje de estudiantes de EMS atendidos mediante campaña de difusión de la Universidad Tecnológica de Corregidora	Promedio Eficacia Ascendente Porcentaje	100 * (Número de alumnos de EMS atendidos que participaron en las campañas / Número de alumnos de EMS considerados en las actividades de la campaña de difusión)	Alumnos <th>73.00 <th>83.00 <th>15.87 <th>964.91 <th></th> <th></th> <th>37.17 <th>Rojo</th> </th></th></th></th></th>	73.00 <th>83.00 <th>15.87 <th>964.91 <th></th> <th></th> <th>37.17 <th>Rojo</th> </th></th></th></th>	83.00 <th>15.87 <th>964.91 <th></th> <th></th> <th>37.17 <th>Rojo</th> </th></th></th>	15.87 <th>964.91 <th></th> <th></th> <th>37.17 <th>Rojo</th> </th></th>	964.91 <th></th> <th></th> <th>37.17 <th>Rojo</th> </th>			37.17 <th>Rojo</th>	Rojo
-----------	----	---------------------------------	--	---	--	--	---	--	---	--	--	--	---------------------	------

**JUSTIFICACIÓN TRIMESTRAL**

**1ro.** Se atendieron 9,460 aspirantes de Cecyteq, Celis 16, bachillerato SABES.

**2ro.** Se atendieron aspirantes de Cecyteq, Celis 105, Celis 116, Cecyteq Coroneo, CONALEP Querétaro, COBAQ

**3er.**

**4to.**

ACTIVIDAD	12	Caplación de alumnos	Porcentaje de alumnos de nuevo ingreso inscritos a nivel de TSU de la Universidad Tecnológica de Corregidora	Ultimo reportado Eficacia Ascendente Porcentaje	100 * (Alumnos inscritos de nuevo ingreso en el año t / Meta de alumnos de nuevo ingreso proyectada para el año t)	Alumnos <th>95.00 <th>93.00 <th>0.00 <th>0.00 <th></th> <th></th> <th>0.00 <th>Amarillo</th> </th></th></th></th></th>	95.00 <th>93.00 <th>0.00 <th>0.00 <th></th> <th></th> <th>0.00 <th>Amarillo</th> </th></th></th></th>	93.00 <th>0.00 <th>0.00 <th></th> <th></th> <th>0.00 <th>Amarillo</th> </th></th></th>	0.00 <th>0.00 <th></th> <th></th> <th>0.00 <th>Amarillo</th> </th></th>	0.00 <th></th> <th></th> <th>0.00 <th>Amarillo</th> </th>			0.00 <th>Amarillo</th>	Amarillo
-----------	----	----------------------	--	---	--	--	---	--	---	---	--	--	------------------------	----------

**JUSTIFICACIÓN TRIMESTRAL**

M. en E. Arturo Adolfo Vallejo Casanova  
 Rector



**GOBIERNO DEL ESTADO DE QUERÉTARO**  
**Reporte de avance de Indicadores 2021 (2o Trim)**

**Dependencia / Entidad / Órgano**  
**desconcentrado /**  
**DENOMINACIÓN DEL**

3ETC-UNIVERSIDAD TECNOLÓGICA DE CORREGIDORA

**Programa de formación académica en el nivel de TSU y Licenciatura UTC**

NIVEL	No.	RESUMEN NARRATIVO	NOMBRE DEL INDICADOR	MÉTODO DE CÁLCULO	UNIDAD DE MEDICIÓN	FRECUENCIA DE A MEDICIÓN	LÍNEA BASE	META PROGR	1er TRIM	2do TRIM	3er TRIM	4to TRIM	META UMBRAL
													ALCANZADA

1ro. Este indicador se obtiene anualmente ya que solo se tiene nuevo ingreso cada inicio de ciclo escolar.  
 2ro. Este indicador se obtiene anualmente ya que solo se tiene nuevo ingreso cada inicio de ciclo escolar.  
 3er.  
 4to.

ACTIVIDAD	13	Formación de alumnos	Promedio de aprovechamiento académico	Promedio Eficiencia Ascendente Porcentaje	( Sumatoria de los promedios de los alumnos / Total de alumnos de la Universidad)	Trimestral	8.50	8.80	0.00	8.80	Verde
-----------	----	----------------------	---------------------------------------	---	---	------------	------	------	------	------	-------

**JUSTIFICACIÓN TRIMESTRAL**

1ro. Este indicador se reporta cuatrimestralmente.  
 2ro. Durante el primer cuatrimestre se alcanzo la meta planteada  
 3er.  
 4to.

ACTIVIDAD	21	Gestión de servicios de vinculación brindados	Porcentaje de servicios de vinculación logrados por la Universidad Tecnológica de Corregidora con las empresas de la zona de influencia	Suma Eficacia Ascendente Porcentaje	100 * ( Servicio de vinculación logrados en el periodo t / Servicios de vinculación programados en el periodo t)	Trimestral	100.00	60.00	0.00	0.00	Amarillo
-----------	----	---	---	-------------------------------------	--	------------	--------	-------	------	------	----------

**JUSTIFICACIÓN TRIMESTRAL**

1ro. Atendiendo a la indicación del confinamiento emitido por Gobierno Federal para no dispersar el virus COVID-19 se tuvieron que cancelar los servicios que oferta esta casa de estudios, por tal motivo no se logro el indicador marcado.  
 2ro. Atendiendo a la indicación del confinamiento emitido por Gobierno Federal para no dispersar el virus COVID-19 se tuvieron que cancelar los servicios que oferta esta casa de estudios, por tal motivo no se logro el indicador marcado.

\_\_\_\_\_  
**M. en E. Arturo Adolfo Vallejo Casanova**  
Rector



**GOBIERNO DEL ESTADO DE QUERÉTARO**  
**Reporte de avance de Indicadores 2021 (2o Trim)**

**Dependencia / Entidad / Órgano  
 desconcentrado /  
 DENOMINACIÓN DEL**

**3ETC-UNIVERSIDAD TECNOLÓGICA DE CORREGIDORA**

**Programa de formación académica en el nivel de TSU y Licenciatura UTC**


NIVEL	No.	RESUMEN NARRATIVO	NOMBRE DEL INDICADOR	AGRUPACIÓN DIMENSIÓN SENTIDO EXPRESIÓN	MÉTODO DE CÁLCULO	UNIDAD DE MEDIDA	FRECUENCIA A MEDICIÓN	LÍNEA BASE	META PROGR AMADA	1er TRIM	2do TRIM	3er TRIM	4to TRIM	META UMBRAL ALCANZADA
-------	-----	-------------------	----------------------	--	-------------------	------------------	-----------------------	------------	------------------	----------	----------	----------	----------	-----------------------

3er. \_\_\_\_\_  
 4to. \_\_\_\_\_

Porcentaje de visitas realizadas a las empresas	Promedio Eficacia Ascendente Porcentaje	100 * (Número de visitas realizadas en el periodo T / Número de visitas programadas en el periodo T)	Visitas	Trimestral	85.00	100.00	81.25	37.50	59.38	Rojo
---	---	--	---------	------------	-------	--------	-------	-------	-------	------

**JUSTIFICACIÓN TRIMESTRAL**

- 1ro. Se realizaron 13 visitas los cuales se llevaron de manera virtual al hospital de cancerología, al museo de la pirámide del pueblito.
- 2ro. se realizaron 6 visitas virtuales, debido al confinamiento emitido por Gobierno Federal para no dispersar el virus COVID-19
- 3er. \_\_\_\_\_
- 4to. \_\_\_\_\_



M. en E. Arturo Adolfo Vallejo Casanova  
 Rector



UNIVERSIDAD TECNOLÓGICA DE CORREGIDORA

Ejercicio 2021  
ESTADO ANALÍTICO DEL ACTIVO  
Del 01 de enero al 31 de agosto de 2021  
(Pesos)

Concepto	Saldo Inicial 1	Cargos del Periodo 2	Abonos del Periodo 3	Saldo Final 4 (1+2-3)	Variación del Periodo (4 - 1)
<b>ACTIVO</b>	<b>48,788,749</b>	<b>66,970,294</b>	<b>62,201,961</b>	<b>53,557,083</b>	<b>4,768,334</b>
<b>Activo Circulante</b>	<b>2,310,563</b>	<b>65,098,775</b>	<b>58,419,938</b>	<b>8,989,401</b>	<b>6,678,838</b>
Efectivo y Equivalentes	2,310,563	58,374,374	51,982,849	8,702,287	6,391,724
Derechos a Recibir Efectivo o Equivalentes	0	199,002	78,342	120,660	120,660
Derechos a Recibir Bienes o Servicios	0	1,816,761	1,650,308	166,453	166,453
Inventarios	0	0	0	0	0
Almacenes	0	4,708,638	4,708,638	0	0
Estimación por Pérdida o Deterioro de Activos Circulantes	0	0	0	0	0
Otros Activos Circulantes	0	0	0	0	0
<b>Activo No Circulante</b>	<b>46,478,186</b>	<b>1,871,519</b>	<b>3,782,023</b>	<b>44,567,582</b>	<b>(1,910,504)</b>
Inversiones Financieras a Largo Plazo	0	0	0	0	0
Derechos a Recibir Efectivo o Equivalentes a Largo Plazo	0	0	0	0	0
Bienes Inmuebles, Infraestructura y Construcciones en Proceso	52,053,054	0	0	52,053,054	0
Bienes Muebles	20,415,218	251,612	399,976	20,266,854	(148,364)
Activos Intangibles	1,516,131	0	1,477,452	38,679	(1,477,452)
Depreciación, Deterioro y Amortización Acumulada de Bienes	(27,506,217)	1,619,907	1,904,595	(27,790,906)	(284,688)
Activos Diferidos	0	0	0	0	0
Estimación por Pérdida o Deterioro de Activos no Circulantes	0	0	0	0	0
Otros Activos no Circulantes	0	0	0	0	0

*[Signature]*

*[Signature]*

M. en E. Arturo Adolfo Vallejo Casanova  
RECTOR

C. P. Fabiola Velázquez Chaparro  
DIRECCIÓN DE ADMINISTRACIÓN Y FINANZAS

Bajo protesta de decir verdad declaramos que los Estados Financieros y sus notas, son razonablemente correctos y son responsabilidad del emisor.



UNIVERSIDAD TECNOLÓGICA DE CORREGIDORA

Ejercicio 2021

ESTADO ANALÍTICO DE LA DEUDA Y OTROS PASIVOS

Del 01 de enero al 31 de agosto de 2021

(Pesos)

Denominación de las Deudas	Moneda de Contratación	Institución o País Acreedor	Saldo Inicial del Periodo	Saldo Final del Periodo
<b>DEUDA PÚBLICA</b>				
<b>Corto Plazo</b>				
<b>Deuda Interna</b>				
Instituciones de Crédito			0	0
Títulos y Valores			0	0
Arrendamientos Financieros			0	0
<b>Deuda Externa</b>				
Organismos Financieros Internacionales			0	0
Deuda Bilateral			0	0
Títulos y Valores			0	0
Arrendamientos Financieros			0	0
<b>SubTotal Corto Plazo</b>			<b>0</b>	<b>0</b>
<b>Largo Plazo</b>				
<b>Deuda Interna</b>				
Instituciones de Crédito			0	0
Títulos y Valores			0	0
Arrendamientos Financieros			0	0
<b>Deuda Externa</b>				
Organismos Financieros Internacionales			0	0
Deuda Bilateral			0	0
Títulos y Valores			0	0
Arrendamientos Financieros			0	0
<b>SubTotal Largo Plazo</b>			<b>0</b>	<b>0</b>
<b>Otros Pasivos</b>				
<b>Total Deuda y Otros Pasivos</b>			<b>1,017,579</b>	<b>726,511</b>
			<b>1,017,579</b>	<b>726,511</b>

*[Handwritten signature]*

*[Handwritten signature]*

M. en E. Arturo Adolfo Vallejo Casanova  
RECTOR

C. P. Fabiola Velázquez Chaparro  
DIRECCIÓN DE ADMINISTRACIÓN Y FINANZAS

Bajo protesta de decir verdad declaramos que los Estados Financieros y sus notas, son razonablemente correctos y son responsabilidad del emisor.



## II. Información Presupuestaria



UNIVERSIDAD TECNOLÓGICA DE CORREDIGORA

Ejercicio 2021  
ESTADO ANALÍTICO DE INGRESOS  
Del 01 de enero al 31 de agosto de 2021  
(Pesos)

Rubro de Ingresos	Ingreso					Diferencia (6 = 5 - 1)
	Estimado (1)	Ampliaciones y Reducciones (2)	Modificado (3 = 1 + 2)	Devengado (4)	Recaudado (5)	
Impuestos	0	0	0	0	0	0
Cuotas y Aportaciones de Seguridad Social	0	0	0	0	0	0
Contribuciones de Mejoras	0	0	0	0	0	0
Derechos	0	0	0	0	0	0
Productos	0	47,121	47,121	47,121	47,121	47,121
Aprovechamientos	0	0	0	0	0	0
Ingresos por Venta de Bienes, Prestación de Servicios y Otros Ingresos	3,213,338	1,992,330	5,205,668	4,829,627	4,829,627	1,616,289
Participaciones, Aportaciones, Convenios, Incentivos Derivados de la Colaboración Fiscal y Fondos Distintos de Aportaciones	0	0	0	0	0	0
Transferencias, Asignaciones, Subsidios y Subvenciones, y Pensiones y Jubilaciones	25,781,843	1,275,947	27,057,790	20,381,917	20,381,917	(5,399,926)
Ingresos Derivados de Financiamientos	0	0	0	0	0	0
<b>Total</b>	<b>28,995,181</b>	<b>3,315,398</b>	<b>32,310,579</b>	<b>25,258,665</b>	<b>25,258,665</b>	<b>(3,736,516)</b>
				Ingresos excedentes		

Estado Analítico de Ingresos Por Fuente de Financiamiento	Ingreso					Diferencia (6 = 5 - 1)
	Estimado (1)	Ampliaciones y Reducciones (2)	Modificado (3 = 1 + 2)	Devengado (4)	Recaudado (5)	
<b>Ingresos del Poder Ejecutivo Federal o Estatal y de los Municipios</b>	<b>0</b>	<b>0</b>	<b>0</b>	<b>0</b>	<b>0</b>	<b>0</b>
Impuestos	0	0	0	0	0	0
Cuotas y Aportaciones de Seguridad Social	0	0	0	0	0	0
Contribuciones de Mejoras	0	0	0	0	0	0
Derechos	0	0	0	0	0	0
Productos <sup>1</sup>	0	0	0	0	0	0
Aprovechamientos <sup>2</sup>	0	0	0	0	0	0
Participaciones, Convenios, Incentivos Derivados de la Colaboración Fiscal y Fondos Distintos de Aportaciones	0	0	0	0	0	0
Transferencias, Asignaciones, Subsidios y Subvenciones, y Pensiones y Jubilaciones	0	0	0	0	0	0
<b>Ingresos de los Entes Públicos de los Poderes Legislativo y Judicial, de los Órganos Autónomos y del Sector Paraestatal o Paramunicipal, así como de las Empresas Productivas del Estado</b>	<b>26,995,181</b>	<b>3,315,398</b>	<b>32,310,579</b>	<b>25,258,665</b>	<b>25,258,665</b>	<b>(3,736,516)</b>
Cuotas y Aportaciones de Seguridad Social	0	0	0	0	0	0
Productos <sup>1</sup>	0	47,121	47,121	47,121	47,121	47,121
Ingresos por Venta de Bienes, Prestación de Servicios y Otros Ingresos <sup>2</sup>	3,213,338	1,992,330	5,205,668	4,829,627	4,829,627	1,616,289
Transferencias, Asignaciones, Subsidios y Subvenciones, y Pensiones y Jubilaciones	25,781,843	1,275,947	27,057,790	20,381,917	20,381,917	(5,399,926)
Ingresos derivados de financiamientos	0	0	0	0	0	0
Ingresos Derivados de Financiamientos	0	0	0	0	0	0
<b>Total</b>	<b>26,995,181</b>	<b>3,315,398</b>	<b>32,310,579</b>	<b>25,258,665</b>	<b>25,258,665</b>	<b>(3,736,516)</b>
				Ingresos excedentes		

<sup>1</sup> Incluye intereses que generan las cuentas bancarias de los entes públicos o Productores.  
<sup>2</sup> Incluye donativos en efectivo del Poder Ejecutivo, entre otros aprovechamientos.  
<sup>3</sup> Se refiere a los ingresos propios obtenidos por los Poderes Legislativo y Judicial, los Órganos Autónomos y las entidades de la administración pública paraestatal y paramunicipal, por sus actividades diversas no inherentes a su operación que generan recursos y que no sean ingresos por venta de bienes o prestación de servicios, tales como donativos en efectivo, entre otros.

M. en E. Arturo Adolfo Vallejo Casánova  
RECTOR

C. P. Fabiola Velázquez Chaparro  
DIRECCIÓN DE ADMINISTRACIÓN Y FINANZAS

Bajo protesta de decir verdad declaramos que los Estados Financieros y sus notas, son razonablemente correctos y son responsabilidad del emisor.



UNIVERSIDAD TECNOLÓGICA DE CORREGIDORA  
Ejercicio 2021  
ESTADO ANALÍTICO DEL EJERCICIO DEL PRESUPUESTO DE EGRESOS  
CLASIFICACIÓN ADMINISTRATIVA  
Del 01 de enero al 31 de agosto de 2021  
(Pesos)

Concepto	Egresos					Subejercicio 6 = (3 - 4)
	Aprobado	Ampliaciones / (Reducciones)	Modificado	Devengado	Pagado	
	1	2	3 = (1 + 2)	4	5	
PO00. RECTORÍA DE LA UNIVERSIDAD TECNOLÓGICA DE CORREGIDORA (UTC)	28,995,181	5,018,263	34,013,444	18,282,056	17,864,605	15,731,388
<b>Total del Gasto</b>	<b>28,995,181</b>	<b>5,018,263</b>	<b>34,013,444</b>	<b>18,282,056</b>	<b>17,864,605</b>	<b>15,731,388</b>

M. en E. Arturo Adolfo Vallejo Cebanova  
RECTOR

C. P. Fabiola Velázquez Chaparro  
DIRECCIÓN DE ADMINISTRACIÓN Y FINANZAS

Bajo protesta de decir verdad declaramos que los Estados Financieros y sus notas, son razonablemente correctos y son responsabilidad del emisor.



Sector Paraestatal del Gobierno (Federal/Estatal/Municipal) de Universidad Tecnológica de Corregidora  
Estado Analítico del Ejercicio del Presupuesto de Egresos  
Clasificación Administrativa  
Del 1° de Enero al 31 de Agosto de 2021

Concepto	Aprobado 1	Ampliaciones/ (Reducciones) 2	Egresos		Devengado 4	Pagado 5	Subejercicio 6 = ( 3 - 4 )
			Modificado 3 = ( 1 + 2 )				
Entidades Paraestatales y Fideicomisos No Empresariales y No Financieros	28,995,181	5,018,263	34,013,444		18,282,056	17,864,605	15,731,388
Instituciones Públicas de la Seguridad Social							
Entidades Paraestatales Empresariales No Financieras con Participación Estatal Mayoritaria							
Fideicomisos Empresariales No Financieros con Participación Estatal Mayoritaria							
Entidades Paraestatales Empresariales Financieras Monetarias con Participación Estatal Mayoritaria							
Entidades Paraestatales Empresariales Financieras No Monetarias con Participación Estatal Mayoritaria							
Fideicomisos Financieros Públicos con Participación Estatal Mayoritaria							
<b>Total del Gasto</b>	<b>28,995,181</b>	<b>5,018,263</b>	<b>34,013,444</b>		<b>18,282,056</b>	<b>17,864,605</b>	<b>15,731,388</b>

M. en E. Arturo Adolfo Vallejo Casanova  
RECTOR

C. P. Fabiola Velázquez Chaparro  
DIRECCIÓN DE ADMINISTRACIÓN Y FINANZAS

Bajo protesta de decir verdad declaramos que los Estados  
Financieros y sus Notas son razonablemente correctos y  
responsabilidad del emisor



Gobierno (Federal/Estatal/Municipal) de Universidad Tecnológica de Corregidora  
Estado Analítico del Ejercicio del Presupuesto de Egresos

Clasificación Administrativa

Del 1° de Enero al 31 de Agosto de 2021

Concepto	Egresos					Subejercicio 6 = ( 3 - 4 )
	Aprobado 1	Ampliaciones/ (Reducciones) 2	Modificado 3 = (1 + 2)	Devengado 4	Pagado 5	
Poder Ejecutivo	28,995,181					
Poder Legislativo		5,018,263	34,013,444	18,282,056	17,864,605	15,731,388
Poder Judicial						
Órganos Autónomos						
<b>Total del Gasto</b>	<b>28,995,181</b>	<b>5,018,263</b>	<b>34,013,444</b>	<b>18,282,056</b>	<b>17,864,605</b>	<b>15,731,388</b>

*[Handwritten signature]*  
M. en E. Arturo Adolfo Vallejo Casanova  
RECTOR

C. P. Fabiola Velázquez Chaparro

DIRECCIÓN DE ADMINISTRACIÓN Y FINANZAS

Bajo protesta de decir verdad declaramos que los Estados Financieros y sus Notas son razonablemente correctos y responsabilidad del emisor



UNIVERSIDAD TECNOLÓGICA DE CORREGIDORA

Ejercicio 2021  
**ESTADO ANALÍTICO DEL EJERCICIO DEL PRESUPUESTO DE EGRESOS**  
**CLASIFICACIÓN ECONÓMICA (POR TIPO DE GASTO)**  
 Del 01 de enero al 31 de agosto de 2021  
 (Pesos)

Concepto	Egresos					
	Aprobado 1	Ampliaciones / (Reducciones) 2	Modificado 3 = (1 + 2)	Devengado 4	Pagado 5	Subejercicio 6 = (3 - 4)
Gasto Corriente	28,995,181	4,115,573	33,110,754	18,262,083	17,844,632	14,848,671
Gasto de Capital	0	902,689	902,689	19,973	19,973	882,717
Amortización de la deuda y disminución de pasivos	0	0	0	0	0	0
Pensiones y Jubilaciones	0	0	0	0	0	0
Participaciones	0	0	0	0	0	0
<b>Total del Gasto</b>	<b>28,995,181</b>	<b>5,018,263</b>	<b>34,013,444</b>	<b>18,282,056</b>	<b>17,864,605</b>	<b>15,731,388</b>

*(Handwritten signature)*

*(Handwritten signature)*

M. en E. Arturo Adolfo Vallejo Casapova  
 RECTOR

C. P. Fabiola Velázquez Chaparro  
 DIRECCIÓN DE ADMINISTRACIÓN Y FINANZAS

Bajo protesta de decir verdad declaramos que los Estados Financieros y sus notas, son razonablemente correctos y son responsabilidad del emisor.



# III. Información Programática



UNIVERSIDAD TECNOLÓGICA DE CORREGIDORA

Ejercicio 2021

ESTADO ANALÍTICO DEL EJERCICIO DEL PRESUPUESTO DE EGRESOS  
CLASIFICACIÓN POR OBJETO DEL GASTO (CAPÍTULO Y CONCEPTO)

Del 01 de enero al 31 de agosto de 2021

(Pesos)

Concepto	Egresos				Pagado	Subejercicio
	Aprobado	Ampliaciones / (Reducciones)	Modificado	Devengado		
	1	2	3 = (1 + 2)	4	5	6 = (3 - 4)
<b>Servicios Personales</b>						
Remuneraciones al personal de carácter permanente	22,975,527	(1,141,579)	21,833,948	13,239,405	13,239,405	8,594,543
Remuneraciones al personal de carácter transitorio	14,439,603	(413,384)	14,026,219	9,716,555	9,716,555	4,309,665
Remuneraciones adicionales y especiales	0	0	0	0	0	0
Seguridad social	3,904,432	(295,462)	3,608,970	605,605	605,605	3,003,366
Otras prestaciones sociales y económicas	2,630,652	346,977	2,977,629	1,965,777	1,965,777	1,011,852
Previsiones	1,015,780	205,350	1,221,130	951,469	951,469	269,661
Pago de estímulos a servidores públicos	985,060	(985,060)	0	0	0	0
	0	0	0	0	0	0
<b>Materiales y suministros</b>	<b>636,959</b>	<b>832,917</b>	<b>1,469,876</b>	<b>773,195</b>	<b>677,900</b>	<b>696,682</b>
Materiales de administración, emisión de documentos y artículos oficiales	274,050	312,283	586,333	343,925	343,925	242,408
Alimentos y utensilios	2,000	965	2,965	965	965	2,000
Materias primas y materiales de producción y comercialización	0	0	0	0	0	0
Materiales y artículos de construcción y de reparación	3,000	180,244	183,244	0	0	183,244
Productos químicos, farmacéuticos y de laboratorio	40,534	139,956	180,490	5,142	5,142	175,348
Combustibles, lubricantes y aditivos	268,234	183,169	451,403	395,000	301,724	56,403
Vestuario, blancos, prendas de protección y artículos deportivos	5,382	0	5,382	0	0	5,382
Materiales y suministros para seguridad	0	0	0	0	0	0
Herramientas, refacciones y accesorios menores	43,759	16,300	60,059	28,163	26,144	31,897
<b>Servicios generales</b>	<b>5,291,040</b>	<b>4,382,235</b>	<b>9,673,275</b>	<b>4,249,483</b>	<b>3,927,327</b>	<b>5,423,792</b>
Servicios básicos	453,121	439,319	892,440	620,272	620,272	272,168
Servicios profesionales, científicos, técnicos y otros servicios	50,000	(26,345)	23,655	16,347	15,843	7,308
Servicios financieros, bancarios y comerciales	2,605,562	3,122,115	5,727,677	2,768,372	2,540,223	2,969,305
Servicios de instalación, reparación, mantenimiento y conservación	204,171	242,489	446,660	149,004	55,502	297,656
Servicios de comunicación social y publicidad	745,745	103,208	848,953	331,269	331,269	517,684
Servicios de traslado y viáticos	127,490	0	127,490	42,000	42,000	85,490
Servicios oficiales	154,806	96,471	251,277	24,919	24,919	226,357
Otros servicios generales	445,170	(16,779)	428,391	23,102	23,102	405,289
Transferencias internas y asignaciones al sector público	504,975	421,757	926,732	274,197	274,197	652,535
Transferencias al resto del sector público	<b>91,655</b>	<b>42,000</b>	<b>133,655</b>	<b>0</b>	<b>0</b>	<b>133,655</b>
Subsidios y subvenciones	0	0	0	0	0	0
Ayudas sociales	91,655	42,000	133,655	0	0	133,655
Pensiones y jubilaciones	0	0	0	0	0	0
Transferencias a fideicomisos, mandatos y otros analogos	0	0	0	0	0	0
Transferencias a la seguridad social	0	0	0	0	0	0
Donativos	0	0	0	0	0	0
Transferencias al exterior	0	0	0	0	0	0
<b>Bienes muebles, inmuebles e intangibles</b>	<b>0</b>	<b>902,689</b>	<b>902,689</b>	<b>19,973</b>	<b>19,973</b>	<b>882,717</b>
Mobiliario y equipo de administración	0	71,875	71,875	19,973	19,973	51,903
Mobiliario y equipo educacional y recreativo	0	0	0	0	0	0
Equipo e instrumental médico y de laboratorio	0	757,966	757,966	0	0	757,966
Vehículos y equipo de transporte	0	0	0	0	0	0
Equipo de defensa y seguridad	0	0	0	0	0	0

*[Firma manuscrita]*

Bajo protesta de decir verdad declaramos que los Estados Financieros y sus notas, son razonablemente correctos y son responsabilidad del emisor.

M. en E. Arturo Adolfo Vallejo Casanueva  
RECTOR  
DIRECCIÓN DE ADMINISTRACIÓN Y FINANZAS

C. P. Fabiola Velázquez Chaparro  
RECTORA



UNIVERSIDAD TECNOLÓGICA DE CORREGIDORA

Ejercicio 2021

ESTADO ANALÍTICO DEL EJERCICIO DEL PRESUPUESTO DE EGRESOS  
CLASIFICACIÓN POR OBJETO DEL GASTO (CAPÍTULO Y CONCEPTO)

Del 01 de enero al 31 de agosto de 2021

(Pesos)

Concepto	Egresos					Subejercicio 6 = (3 - 4)
	Aprobado 1	Ampliaciones / (Reducciones) 2	Modificado 3 = (1 + 2)	Devengado 4	Pagado 5	
Maquinaria, otros equipos y herramientas	0	72,848	72,848	0	0	72,848
Activos biológicos	0	0	0	0	0	0
Bienes inmuebles	0	0	0	0	0	0
Activos intangibles	0	0	0	0	0	0
<b>Inversión pública</b>	0	0	0	0	0	0
Obra pública en bienes de dominio público	0	0	0	0	0	0
Obra pública en bienes propios	0	0	0	0	0	0
Proyectos productivos y acciones de fomento	0	0	0	0	0	0
<b>Inversiones financieras y otras provisiones</b>	0	0	0	0	0	0
Inversiones para el fomento de actividades productivas	0	0	0	0	0	0
Acciones y participaciones de capital	0	0	0	0	0	0
Compra de títulos y valores	0	0	0	0	0	0
Concesión de préstamos	0	0	0	0	0	0
Inversiones en fideicomisos, mandatos y otros análogos	0	0	0	0	0	0
Otras inversiones financieras	0	0	0	0	0	0
Provisiones para contingencias y otras erogaciones especiales	0	0	0	0	0	0
<b>Participaciones y aportaciones</b>	0	0	0	0	0	0
Participaciones	0	0	0	0	0	0
Aportaciones	0	0	0	0	0	0
Convenios	0	0	0	0	0	0
<b>Deuda pública</b>	0	0	0	0	0	0
Amortización de la deuda pública	0	0	0	0	0	0
Intereses de la deuda pública	0	0	0	0	0	0
Comisiones de la deuda pública	0	0	0	0	0	0
Gastos de la deuda pública	0	0	0	0	0	0
Costo por coberturas	0	0	0	0	0	0
Apoyos financieros	0	0	0	0	0	0
Adeudos de ejercicios fiscales anteriores (ADEFAS)	0	0	0	0	0	0
<b>Total del Gasto</b>	<b>28,995,181</b>	<b>5,018,263</b>	<b>34,013,444</b>	<b>18,282,056</b>	<b>17,864,605</b>	<b>15,731,388</b>

*[Handwritten signature]*

*[Handwritten signature]*

M. en E. Arturo Adolfo Vallejo Casanova  
RECTOR

C. P. Fabiola Velázquez Chaparro  
DIRECCIÓN DE ADMINISTRACIÓN Y FINANZAS

Bajo protesta de decir verdad declaramos que los Estados Financieros y sus notas, son razonablemente correctos y son responsabilidad del emisor.



UNIVERSIDAD TECNOLÓGICA DE CORREDIGORA

Ejercicio 2021  
**ESTADO ANALÍTICO DEL EJERCICIO DEL PRESUPUESTO DE EGRESOS**  
**CLASIFICACIÓN FUNCIONAL (FINALIDAD Y FUNCIÓN)**  
 Del 01 de enero al 31 de agosto de 2021  
 (Pesos)

Concepto	Egresos					Subejercicio 6 = (3 - 4)
	Aprobado 1	Ampliaciones / (Reducciones) 2	Modificado 3 = (1 + 2)	Devengado 4	Pagado 5	
<b>Gobierno</b>	0	0	0	0	0	0
Legislación	0	0	0	0	0	0
Justicia	0	0	0	0	0	0
Coordinación de la Política de Gobierno	0	0	0	0	0	0
Relaciones Exteriores	0	0	0	0	0	0
Asuntos Financieros y Hacendarios	0	0	0	0	0	0
Seguridad Nacional	0	0	0	0	0	0
Asuntos de Orden Público y de Seguridad Interior	0	0	0	0	0	0
Otros Servicios Generales	0	0	0	0	0	0
<b>Desarrollo Social</b>	28,995,181	5,018,263	34,013,444	18,282,056	17,864,605	15,731,388
Protección Ambiental	0	0	0	0	0	0
Vivienda y Servicios a la Comunidad	0	0	0	0	0	0
Salud	0	0	0	0	0	0
Recreación, Cultura y Otras Manifestaciones Sociales	0	0	0	0	0	0
Educación	28,995,181	5,018,263	34,013,444	18,282,056	17,864,605	15,731,388
Protección Social	0	0	0	0	0	0
Otros Asuntos Sociales	0	0	0	0	0	0
<b>Desarrollo Económico</b>	0	0	0	0	0	0
Asuntos Económicos, Comerciales y Laborales en General	0	0	0	0	0	0
Agropecuaria, Silvicultura, Pesca y Caza	0	0	0	0	0	0
Combustibles y Energía	0	0	0	0	0	0
Minería, Manufacturas y Construcción	0	0	0	0	0	0
Transporte	0	0	0	0	0	0
Comunicaciones	0	0	0	0	0	0
Turismo	0	0	0	0	0	0
Ciencia, Tecnología e Innovación	0	0	0	0	0	0
Otras Industrias y Otros Asuntos Económicos	0	0	0	0	0	0
<b>Otros no clasificados en funciones anteriores</b>	0	0	0	0	0	0
Transacciones de la Deuda Pública / Costo Financiero de la Deuda	0	0	0	0	0	0
Transferencias, Participaciones y Aportaciones entre Diferentes Niveles y	0	0	0	0	0	0
Órdenes de Gobierno	0	0	0	0	0	0
Saneamiento del Sistema Financiero	0	0	0	0	0	0
Adeudos de Ejercicio Fiscales Anteriores	0	0	0	0	0	0
<b>Total del Gasto</b>	<b>28,995,181</b>	<b>5,018,263</b>	<b>34,013,444</b>	<b>18,282,056</b>	<b>17,864,605</b>	<b>15,731,388</b>

*(Signature)*

*(Signature)*

Mr. E. Arturo Adolfo Vallejo Casanova  
 RECTOR

C. P. Fabiola Velázquez Chaparro  
 DIRECCIÓN DE ADMINISTRACIÓN Y FINANZAS

Bajo protesta de decir verdad declaramos que los Estados Financieros y sus notas, son razonablemente correctos y son responsabilidad del emisor.



UNIVERSIDAD TECNOLÓGICA DE CORREGIDORA

Ejercicio 2021  
**ENDEUDAMIENTO NETO**  
 Del 01 de enero al 31 de agosto de 2021  
 (Pesos)

Identificación de Crédito o Instrumento	Contratación / Colocación		Amortización	Endeudamiento Neto C = A - B
	A	B		
Total de Créditos Bancarios	0	0	0	0
Otros Instrumentos de la Deuda				
Total de Otros Instrumentos de la Deuda	0	0	0	0
<b>TOTAL</b>	<b>0</b>	<b>0</b>	<b>0</b>	<b>0</b>

*[Signature]*

*[Signature]*

M. en E. Arturo Adolfo Yallejo Casanova  
 RECTOR

C. P. Fabiola Velázquez Chaparro  
 DIRECCIÓN DE ADMINISTRACIÓN Y FINANZAS

Bajo protesta de decir verdad declaramos que los Estados Financieros y sus notas, son razonablemente correctos y son responsabilidad del emisor.



UNIVERSIDAD TECNOLÓGICA DE CORREGIDORA

Ejercicio 2021  
INTERESES DE LA DEUDA  
Del 01 de enero al 31 de agosto de 2021  
(Pesos)

Identificación de Crédito o Instrumento	Devengado	Pagado
Créditos Bancarios		
Total de Intereses de Créditos Bancarios	0	0
Otros Instrumentos de la Deuda		
Total de Intereses de Otros Instrumentos de la Deuda	0	0
<b>TOTAL</b>	<b>0</b>	<b>0</b>

*Fabiola Veázquez Chaparro*

C. P. Fabiola Veázquez Chaparro  
DIRECCIÓN DE ADMINISTRACIÓN Y FINANZAS

*Man E. Arturo Vallejo Casanueva*

Man E. Arturo Vallejo Casanueva  
RECTOR

Bajo protesta de decir verdad declaramos que los Estados Financieros y sus notas, son razonablemente correctos y son responsabilidad del emisor.



UNIVERSIDAD TECNOLÓGICA DE CORREGIDORA  
Ejercicio 2021  
COBERTURAS FINANCIERAS  
Del 01 de enero al 31 de agosto de 2021  
(Pesos)

NO APLICA PARA EL UNIVERSIDAD TECNOLÓGICA DE CORREGIDORA

M. en E. Arturo Adolfo Vallejo Casanova  
RECTOR

C. P. Fabiola Velázquez Chaparro  
DIRECCIÓN DE ADMINISTRACIÓN Y FINANZAS

Bajo protesta de decir verdad declaramos que los Estados Financieros y sus notas, son razonablemente correctos y son responsabilidad del emisor.



UNIVERSIDAD TECNOLÓGICA DE CORREGIDORA  
Ejercicio 2021  
ESQUEMAS BURSÁTILES  
Del 01 de enero al 31 de agosto de 2021  
(Pesos)

NO APLICA PARA EL UNIVERSIDAD TECNOLÓGICA DE CORREGIDORA

M. en E. Arturo Adolfo Vallejo Casanova  
RECTOR

C. P. Fabiola Velázquez Chaparro  
DIRECCIÓN DE ADMINISTRACIÓN Y FINANZAS

Bajo protesta de decir verdad declaramos que los Estados Financieros y sus notas, son razonablemente correctos y son responsabilidad del emisor.



UNIVERSIDAD TECNOLÓGICA DE CORREGIDORA

Ejercicio 2021  
**ESTADO ANALÍTICO DEL EJERCICIO DEL PRESUPUESTO DE EGRESOS**  
**CLASIFICACIÓN POR FUENTE DE FINANCIAMIENTO**  
 Del 01 de enero al 31 de agosto de 2021  
 (Pesos)

Concepto	Egresos					
	Aprobado 1	Ampliaciones / (Reducciones) 2	Modificado 3 = (1 + 2)	Devengado 4	Pagado 5	Subejercido 6 = (3 - 4)
<b>No Etiquetado</b>	18,158,728	2,968,554	21,127,282	9,707,954	9,418,041	11,419,329
Recursos Fiscales	0	0	0	0	0	0
Financiamientos Internos	0	0	0	0	0	0
Financiamientos Externos	0	0	0	0	0	0
Ingresos Propios	3,213,338	2,720,534	5,933,872	1,521,599	1,423,687	4,412,273
Recursos Federales	0	0	0	0	0	0
Recursos Estatales	14,945,390	248,020	15,193,410	8,186,355	7,994,354	7,007,056
Otros Recursos de Libre Disposición	0	0	0	0	0	0
<b>Etiquetado</b>	10,836,453	2,049,708	12,886,161	8,574,102	8,446,565	4,312,059
Recursos Federales	10,836,453	2,049,708	12,886,161	8,574,102	8,446,565	4,312,059
Recursos Estatales	0	0	0	0	0	0
Otros Recursos de Transferencias Federales Etiquetadas	0	0	0	0	0	0
<b>Total del Gasto</b>	<b>28,995,181</b>	<b>5,018,263</b>	<b>34,013,444</b>	<b>18,282,056</b>	<b>17,864,605</b>	<b>15,731,388</b>

*(Handwritten signature)*

*(Handwritten signature)*

M. en E. Arturo Adolfo Vallejo Casanova  
 RECTOR

C. P. Fabiola Velázquez Chaparro  
 DIRECCIÓN DE ADMINISTRACIÓN Y FINANZAS

Bajo protesta de decir verdad declaramos que los Estados Financieros y sus notas, son razonablemente correctos y son responsabilidad del emisor.



UNIVERSIDAD TECNOLÓGICA DE CORREGIDORA

Ejercicio 2021  
ESTADO ANALÍTICO DEL EJERCICIO DEL PRESUPUESTO DE EGRESOS  
POR FONDOS  
Del 01 de enero al 31 de agosto de 2021  
(Pesos)

Concepto	Egresos					Subejercicio 6 = (3 - 4)
	Aprobado 1	Ampliaciones / (Reducciones) 2	Modificado 3 = (1 + 2)	Devengado 4	Pagado 5	
<b>Recurso Estatal</b>	14,945,390	1,524,004	16,469,394	9,111,040	8,791,501	7,359,354
07T. Fondo de Estabilización de los Ingresos de las Entidades Federativas (FEIEF) 2020	0	36	36	36	36	0
E20. CUENTA PAGADORA ESTATAL 2020	0	1,275,947	1,275,947	924,649	797,111	351,299
F21. Ramo 28. Participaciones Federales 2021	14,945,390	248,020	15,193,410	8,186,355	7,994,354	7,007,056
<b>Ingresos Propios Entidades</b>	3,213,338	2,720,534	5,933,872	1,521,599	1,423,687	4,412,273
01G. Ingresos Propios	3,213,338	2,720,534	5,933,872	1,521,599	1,423,687	4,412,273
<b>Ramo 11. Educación Pública</b>	10,836,453	773,724	11,610,177	7,649,417	7,649,417	3,960,760
28R. Ramo 11. Programa para el Desarrollo Profesional Docente (Universidades) 2019	0	71,879	71,879	19,973	19,973	51,906
74F. Prog. de Mejora al Profesorado (PROMEPE)	0	701,748	701,748	0	0	701,748
77T. Ramo 11 Subsidio Universidades Tecnológicas U006 2021	10,836,453	98	10,836,551	7,629,444	7,629,444	3,207,106
<b>Total</b>	<b>28,995,181</b>	<b>5,018,263</b>	<b>34,013,444</b>	<b>18,282,056</b>	<b>17,864,605</b>	<b>15,731,388</b>

*[Handwritten signature]*

*[Handwritten signature]*

M. en E. Arturo Adolfo Vallejo Casánova  
RECTOR

C. P. Fabiola Velázquez Chaparro  
DIRECCIÓN DE ADMINISTRACIÓN Y FINANZAS

Bajo protesta de decir verdad declaramos que los Estados Financieros y sus notas, son razonablemente correctos y son responsabilidad del emisor.



UNIVERSIDAD TECNOLÓGICA DE CORREGIDORA

Ejercicio 2021  
**INDICADORES DE POSTURA FISCAL**  
 Del 01 de enero al 31 de agosto de 2021  
 (Pesos)

Concepto	Estimado	Devengado	Pagado <sup>3</sup>
<b>I. Ingresos Presupuestarios (I = 1 + 2)</b>	<b>28,995,181</b>	<b>25,258,665</b>	<b>25,258,665</b>
1. Ingresos del Gobierno de la Entidad Federativa <sup>1</sup>	0	0	0
2. Ingresos del Sector Paraestatal <sup>1</sup>	28,995,181	25,258,665	25,258,665
<b>II. Egresos Presupuestarios (II = 3 + 4)</b>	<b>28,995,181</b>	<b>18,282,056</b>	<b>17,864,605</b>
3. Egresos del Gobierno de la Entidad Federativa <sup>2</sup>	0	0	0
4. Egresos del Sector Paraestatal <sup>2</sup>	28,995,181	18,282,056	17,864,605
<b>III. Balance Presupuestario (Superávit o Déficit) (III = I - II)</b>	<b>0</b>	<b>6,976,609</b>	<b>7,394,060</b>
<b>Concepto</b>	<b>Estimado</b>	<b>Devengado</b>	<b>Pagado <sup>3</sup></b>
<b>III. Balance Presupuestario (Superávit o Déficit)</b>	<b>0</b>	<b>6,976,609</b>	<b>7,394,060</b>
<b>IV. Intereses, Comisiones y Gastos de la Deuda</b>	<b>0</b>	<b>0</b>	<b>0</b>
<b>V. Balance Primario (Superávit o Déficit) (V = III - IV)</b>	<b>0</b>	<b>6,976,609</b>	<b>7,394,060</b>
<b>Concepto</b>	<b>Estimado</b>	<b>Devengado</b>	<b>Pagado <sup>3</sup></b>
<b>A. Financiamiento</b>	<b>0</b>	<b>0</b>	<b>0</b>
<b>B. Amortización de la deuda</b>	<b>0</b>	<b>0</b>	<b>0</b>
<b>C. Endeudamiento ó desendeudamiento (C = A - B)</b>	<b>0</b>	<b>0</b>	<b>0</b>

1. Los Ingresos que se presentan son los ingresos presupuestarios totales sin incluir los ingresos por financiamientos. Los Ingresos del Gobierno de la Entidad Federativa corresponden a los del Poder Ejecutivo, Legislativo Judicial y Autónomos.  
 2. Los egresos que se presentan son los egresos presupuestarios totales sin incluir los egresos por amortización. Los egresos del Gobierno de la Entidad Federativa corresponden a los del Poder Ejecutivo, Legislativo, Judicial y Órganos Autónomos.  
 3. Para Ingresos se reportan los ingresos recaudados; para egresos se reportan los egresos pagados.

*[Signature]*  
 M. en E. Arturo Adolfo Váñez Casanova  
 RECTOR

*[Signature]*  
 C. P. Fabiola Velázquez Chaparro  
 DIRECCIÓN DE ADMINISTRACIÓN Y FINANZAS

Bajo protesta de decir verdad declaramos que los Estados Financieros y sus notas, son razonablemente correctos y son responsabilidad del emisor.



# IV. Información Complementaria

**BALANZA DE COMPROBACIÓN ACUMULADA ANUAL AL 31 DE AGOSTO 2021**

Plan de cuentas	Descripción	Saldo Inicial	Débitos	Créditos	Saldo Final
11112	FONDOS FIJOS DE CAJA	0.00	15,000.00	0.00	15,000.00
11121	BANCOS MONEDA NACIONAL	2,310,563.06	42,774,875.67	36,398,151.31	8,687,287.42
11141	INVERSIONES EN MONEDA NACIONAL	0.00	15,584,498.02	15,584,498.02	0.00
11229	OTRAS CUENTAS POR COBRAR	0.40	25,152.19	25,152.19	0.40
11231	DEUDORES DIVERSOS POR COBRAR A	0.00	173,850.00	53,190.00	120,660.00
11311	ANTICIPO A PROVEEDORES POR ADQU	0.00	1,816,761.21	1,650,308.03	166,453.18
11511	MATERIALES DE ADMINISTRACIÓN, E	0.00	4,708,637.97	4,708,637.97	0.00
12331	Edificios no Habitacionales	52,053,054.38	0.00	0.00	52,053,054.38
12411	MUEBLES DE OFICINA Y ESTANTERÍA	1,954,910.62	58,374.18	58,374.18	1,954,910.62
12412	MUEBLES, EXCEPTO DE OFICINA Y E	635,541.45	0.00	0.00	635,541.45
12413	EQUIPO DE CÓMPUTO Y DE TECNOLOG	7,630,584.01	110,267.03	211,547.53	7,529,303.51
12419	OTROS MOBILIARIOS Y EQUIPOS DE	1,299,181.84	0.00	7,798.68	1,291,383.16
12421	EQUIPOS Y APARATOS AUDIOVISUALE	440,738.94	78,442.00	101,116.21	418,064.73
12422	APARATOS DEPORTIVOS	4,300.00	0.00	0.00	4,300.00
12423	CÁMARAS FOTOGRAFÍAS Y DE VIDEO	360,298.06	0.00	0.00	360,298.06
12429	OTRO MOBILIARIO Y EQUIPO EDUCAC	1,147,031.60	0.00	0.00	1,147,031.60
12431	EQUIPO MÉDICO Y DE LABORATORIO	2,514,268.63	0.00	0.00	2,514,268.63
12432	INSTRUMENTAL MÉDICO Y DE LABORA	13,257.30	0.00	0.00	13,257.30
12441	AUTOMÓVILES Y EQUIPO TERRESTRE	1,984,941.99	0.00	0.00	1,984,941.99
12449	OTROS EQUIPOS DE TRANSPORTE	9,860.00	0.00	0.00	9,860.00
12461	MAQUINARIA Y EQUIPO AGROPECUARI	148,922.65	0.00	0.00	148,922.65
12462	MAQUINARIA Y EQUIPO INDUSTRIAL	31,362.33	0.00	0.00	31,362.33
12464	SISTEMAS DE AIRE ACONDICIONADO,	203,107.32	0.00	0.00	203,107.32
12465	EQUIPO DE COMUNICACIÓN Y TELECO	525,800.07	4,529.00	21,139.44	509,189.63
12466	EQUIPOS DE GENERACIÓN ELÉCTRICA	215,780.24	0.00	0.00	215,780.24
12467	HERRAMIENTAS Y MÁQUINAS-HERRAMI	1,295,330.87	0.00	0.00	1,295,330.87
12511	SOFTWARE	1,082,116.60	0.00	1,043,437.90	38,678.70
12541	LICENCIAS INFORMÁTICAS E INTELE	434,014.00	0.00	434,014.00	0.00
12612	DEPRECIACIÓN ACUMULADA DE EDIFI	-11,699,332.12	0.00	1,155,577.84	-12,854,909.96
12631	DEPRECIACIÓN ACUMULADA DE MOBIL	-8,021,754.48	142,259.66	385,059.07	-8,264,553.89
12632	DEPRECIACIÓN ACUMULADA DE MOBIL	-1,887,864.35	93,707.00	94,017.80	-1,888,175.15
12633	DEPRECIACIÓN ACUMULADA DE EQUIP	-2,145,829.53	0.00	58,304.82	-2,204,134.35
12634	DEPRECIACIÓN ACUMULADA DE EQUIP	-842,099.74	0.00	43,673.52	-885,773.26
12636	DEPRECIACIÓN ACUMULADA DE MAQUI	-1,517,316.59	12,970.45	150,338.07	-1,654,684.21
12651	AMORTIZACIÓN ACUMULADAS DE SOFT	-1,082,101.60	1,043,426.90	0.00	-38,674.70
12654	AMORTIZACIÓN ACUMULADAS DE LICE	-309,918.91	327,543.03	17,624.12	0.00
21121	DEUDAS POR ADQUISICIÓN DE BIENE	-97,372.00	14,934,627.13	14,972,208.26	-134,953.13
21171	RETENCIONES DE IMPUESTOS POR PA	-633,388.41	2,202,363.95	1,782,368.09	-213,392.55
21172	RETENCIONES DEL SISTEMA DE SEGU	-24,040.87	1,724,313.22	2,004,622.27	-304,349.92
21179	OTRAS RETENCIONES Y CONTRIBUCIO	-262,777.26	1,172,800.26	983,838.00	-73,815.00
31121	BIENES INMUEBLES E INFRAESTRUCT	-52,053,054.38	0.00	0.00	-52,053,054.38
31131	BIENES MUEBLES	-13,039,461.42	143,896.27	0.00	-12,895,565.15
31141	BIENES INTANGIBLES	-1,053,785.68	1,038,377.98	0.00	-15,407.70
32211	RESULTADOS DE EJERCICIOS ANTERI	18,375,130.98	6,704.00	1,182,274.25	17,199,560.73
41510	PRODUCTOS DERIVADOS DEL USO Y A	0.00	0.90	47,121.64	-47,120.74
41730	INGRESOS POR VENTA DE BIENES Y	0.00	25,582.00	4,612,879.27	-4,587,297.27
42130	CONVENIOS	0.00	80,000.00	9,760,126.37	-9,680,126.37
42210	TRANSFERENCIAS INTERNAS Y ASIGN	0.00	0.00	10,701,791.00	-10,701,791.00
43990	OTROS INGRESOS Y BENEFICIOS VAR	0.00	0.00	242,329.96	-242,329.96
51110	REMUNERACIONES AL PERSONAL DE C	0.00	9,716,554.55	0.00	9,716,554.55
51130	REMUNERACIONES ADICIONALES Y ES	0.00	605,604.67	0.00	605,604.67
51140	SEGURIDAD SOCIAL	0.00	3,489,861.93	1,524,084.80	1,965,777.13
51150	OTRAS PRESTACIONES SOCIALES Y E	0.00	953,169.08	1,700.00	951,469.08
51210	MATERIALES DE ADMINISTRACIÓN, E	0.00	343,924.96	0.00	343,924.96
51220	ALIMENTOS Y UTENSILIOS	0.00	965.00	0.00	965.00
51250	PRODUCTOS QUÍMICOS, FARMACÉUTIC	0.00	5,141.99	0.00	5,141.99
51260	COMBUSTIBLES, LUBRICANTES Y ADI	0.00	480,000.02	85,000.01	395,000.01

**BALANZA DE COMPROBACIÓN ACUMULADA ANUAL AL 31 DE AGOSTO 2021**

Plan de cuentas	Descripción	Saldo Inicial	Débitos	Créditos	Saldo Final
51290	HERRAMIENTAS, REFACCIONES Y ACC	0.00	28,162.59	0.01	28,162.58
51310	SERVICIOS BÁSICOS	0.00	624,680.50	4,408.01	620,272.49
51320	SERVICIOS DE ARRENDAMIENTO	0.00	16,346.79	0.00	16,346.79
51330	SERVICIOS PROFESIONALES, CIENTÍ	0.00	2,768,372.07	0.00	2,768,372.07
51340	SERVICIOS FINANCIEROS, BANCARIO	0.00	150,137.19	1,133.00	149,004.19
51350	SERVICIOS DE INSTALACIÓN, REPAR	0.00	331,269.38	0.00	331,269.38
51360	SERVICIOS DE COMUNICACIÓN SOCIA	0.00	41,999.96	0.00	41,999.96
51370	SERVICIOS DE TRASLADO Y VIÁTICO	0.00	41,122.15	16,202.74	24,919.41
51380	SERVICIOS OFICIALES	0.00	23,101.98	0.00	23,101.98
51390	OTROS SERVICIOS GENERALES	0.00	486,141.74	211,945.00	274,196.74
55132	DEPRECIACIÓN DE EDIFICIOS NO RE	0.00	1,155,577.84	0.00	1,155,577.84
55151	DEPRECIACIÓN DE MOBILIARIO Y EQ	0.00	273,691.81	1,053.40	272,638.41
55152	DEPRECIACIÓN DE MOBILIARIO Y EQ	0.00	15,588.80	0.00	15,588.80
55153	DEPRECIACIÓN DE EQUIPO E INSTRU	0.00	58,304.82	0.00	58,304.82
55154	DEPRECIACIÓN DE EQUIPO DE TRANS	0.00	43,673.52	0.00	43,673.52
55156	DEPRECIACIÓN DE MAQUINARIA, OTR	0.00	146,602.52	350.16	146,252.36
55174	AMORTIZACIÓN DE LICENCIAS	0.00	17,624.12	0.00	17,624.12
55180	DISMINUCION DE BIENES POR PERDI	0.00	220,816.94	0.00	220,816.94
81110	LEY DE INGRESOS ESTIMADA	0.00	28,995,181.00	0.00	28,995,181.00
81210	LEY DE INGRESOS POR EJECUTAR	0.00	31,131,923.01	38,183,836.74	-7,051,913.73
81310	MODIFICACIONES A LA LEY DE INGR	0.00	9,083,072.84	5,767,674.77	3,315,398.07
81410	LEY DE INGRESOS DEVENGADA	0.00	25,469,831.14	25,469,831.14	0.00
81510	LEY DE INGRESOS RECAUDADA	0.00	105,582.90	25,364,248.24	-25,258,665.34
82110	PRESUPUESTO DE EGRESOS APROBADO	0.00	0.00	28,995,181.00	-28,995,181.00
82210	PRESUPUESTO DE EGRESOS POR EJER	0.00	43,420,979.95	70,583,869.55	-27,162,889.60
82310	MODIFICACIONES AL PRESUPUESTO D	0.00	7,563,062.90	12,581,325.40	-5,018,262.50
82410	PRESUPUESTO DE EGRESOS COMPROME	0.00	67,796,441.66	24,902,164.42	42,894,277.24
82510	PRESUPUESTO DE EGRESOS DEVENGAD	0.00	24,951,366.95	24,816,413.65	134,953.30
82610	PRESUPUESTO DE EGRESOS EJERCIDO	0.00	21,820,224.40	21,537,727.12	282,497.28
82710	PRESUPUESTO DE EGRESOS PAGADO	0.00	19,644,051.04	1,779,445.76	17,864,605.28
99999	ADQUISICION DE BIENES MUEBLES	0.00	19,972.88	19,972.88	0.00
		<b>0.00</b>	<b>390,339,087.61</b>	<b>390,339,087.61</b>	<b>0.00</b>

M. en E. Arturo Adolfo Vallejo Casanova  
Rector

C.P. Fabiola Velázquez Chaparro  
Dirección de Administración y Finanzas

**BALANZA DE COMPROBACIÓN ACUMULADA DEL PERÍODO AL 31 DE AGOSTO 2021**

Plan de cuentas	Descripción	Saldo Inicial	Débitos	Créditos	Saldo Final
11112	FONDOS FIJOS DE CAJA	15,000.00	0.00	0.00	15,000.00
11121	BANCOS MONEDA NACIONAL	3,498,310.41	7,599,534.34	2,410,557.33	8,687,287.42
11141	INVERSIONES EN MONEDA NACIONAL	2,741,879.92	0.00	2,741,879.92	0.00
11229	OTRAS CUENTAS POR COBRAR	0.40	0.00	0.00	0.40
11231	DEUDORES DIVERSOS POR COBRAR A	100,000.00	24,780.00	4,120.00	120,660.00
11311	ANTICIPO A PROVEEDORES POR ADQU	45,000.00	213,778.33	92,325.15	166,453.18
11511	MATERIALES DE ADMINISTRACIÓN, E	0.00	498,926.15	498,926.15	0.00
12331	Edificios no Habitacionales	52,053,054.38	0.00	0.00	52,053,054.38
12411	MUEBLES DE OFICINA Y ESTANTERÍA	1,954,910.62	0.00	0.00	1,954,910.62
12412	MUEBLES, EXCEPTO DE OFICINA Y E	635,541.45	0.00	0.00	635,541.45
12413	EQUIPO DE CÓMPUTO Y DE TECNOLOG	7,529,303.51	0.00	0.00	7,529,303.51
12419	OTROS MOBILIARIOS Y EQUIPOS DE	1,291,383.16	0.00	0.00	1,291,383.16
12421	EQUIPOS Y APARATOS AUDIOVISUALE	418,064.73	0.00	0.00	418,064.73
12422	APARATOS DEPORTIVOS	4,300.00	0.00	0.00	4,300.00
12423	CÁMARAS FOTOGRÁFICAS Y DE VIDEO	360,298.06	0.00	0.00	360,298.06
12429	OTRO MOBILIARIO Y EQUIPO EDUCAC	1,147,031.60	0.00	0.00	1,147,031.60
12431	EQUIPO MÉDICO Y DE LABORATORIO	2,514,268.63	0.00	0.00	2,514,268.63
12432	INSTRUMENTAL MÉDICO Y DE LABORA	13,257.30	0.00	0.00	13,257.30
12441	AUTOMÓVILES Y EQUIPO TERRESTRE	1,984,941.99	0.00	0.00	1,984,941.99
12449	OTROS EQUIPOS DE TRANSPORTE	9,860.00	0.00	0.00	9,860.00
12461	MAQUINARIA Y EQUIPO AGROPECUARI	148,922.65	0.00	0.00	148,922.65
12462	MAQUINARIA Y EQUIPO INDUSTRIAL	31,362.33	0.00	0.00	31,362.33
12464	SISTEMAS DE AIRE ACONDICIONADO,	203,107.32	0.00	0.00	203,107.32
12465	EQUIPO DE COMUNICACIÓN Y TELECO	509,189.63	0.00	0.00	509,189.63
12466	EQUIPOS DE GENERACIÓN ELÉCTRICA	215,780.24	0.00	0.00	215,780.24
12467	HERRAMIENTAS Y MÁQUINAS-HERRAMI	1,295,330.87	0.00	0.00	1,295,330.87
12511	SOFTWARE	38,678.70	0.00	0.00	38,678.70
12612	DEPRECIACIÓN ACUMULADA DE EDIFI	-12,710,462.73	0.00	144,447.23	-12,854,909.96
12631	DEPRECIACIÓN ACUMULADA DE MOBIL	-8,230,834.31	0.00	33,719.58	-8,264,553.89
12632	DEPRECIACIÓN ACUMULADA DE MOBIL	-1,886,226.55	0.00	1,948.60	-1,888,175.15
12633	DEPRECIACIÓN ACUMULADA DE EQUIP	-2,196,916.94	0.00	7,217.41	-2,204,134.35
12634	DEPRECIACIÓN ACUMULADA DE EQUIP	-880,314.07	0.00	5,459.19	-885,773.26
12636	DEPRECIACIÓN ACUMULADA DE MAQUI	-1,636,471.86	0.00	18,212.35	-1,654,684.21
12651	AMORTIZACIÓN ACUMULADAS DE SOFT	-38,674.70	0.00	0.00	-38,674.70
21121	DEUDAS POR ADQUISICIÓN DE BIENE	-1,202.66	1,554,957.82	1,688,708.29	-134,953.13
21171	RETENCIONES DE IMPUESTOS POR PA	-287,782.18	280,842.00	206,452.37	-213,392.55
21172	RETENCIONES DEL SISTEMA DE SEGU	-136,706.34	173,342.62	340,986.20	-304,349.92
21179	OTRAS RETENCIONES Y CONTRIBUCIO	-69,598.00	123,656.00	127,873.00	-73,815.00
31121	BIENES INMUEBLES E INFRAESTRUCT	-52,053,054.38	0.00	0.00	-52,053,054.38
31131	BIENES MUEBLES	-12,895,565.15	0.00	0.00	-12,895,565.15
31141	BIENES INTANGIBLES	-15,407.70	0.00	0.00	-15,407.70
32211	RESULTADOS DE EJERCICIOS ANTERI	17,199,560.73	0.00	0.00	17,199,560.73
41510	PRODUCTOS DERIVADOS DEL USO Y A	-29,609.90	0.00	17,510.84	-47,120.74
41730	INGRESOS POR VENTA DE BIENES Y	-2,206,348.27	0.00	2,380,949.00	-4,587,297.27
42130	CONVENIOS	-8,479,529.37	0.00	1,200,597.00	-9,680,126.37
42210	TRANSFERENCIAS INTERNAS Y ASIGN	-9,452,985.00	0.00	1,248,806.00	-10,701,791.00
43990	OTROS INGRESOS Y BENEFICIOS VAR	-232,538.38	0.00	9,791.58	-242,329.96
51110	REMUNERACIONES AL PERSONAL DE C	8,508,377.45	1,208,177.10	0.00	9,716,554.55
51130	REMUNERACIONES ADICIONALES Y ES	584,603.31	21,001.36	0.00	605,604.67
51140	SEGURIDAD SOCIAL	1,685,135.45	537,127.75	256,486.07	1,965,777.13
51150	OTRAS PRESTACIONES SOCIALES Y E	504,643.38	446,825.70	0.00	951,469.08
51210	MATERIALES DE ADMINISTRACIÓN, E	337,368.81	6,556.15	0.00	343,924.96
51220	ALIMENTOS Y UTENSILIOS	555.00	410.00	0.00	965.00
51250	PRODUCTOS QUÍMICOS, FARMACÉUTIC	4,141.99	1,000.00	0.00	5,141.99
51260	COMBUSTIBLES, LUBRICANTES Y ADI	305,000.01	135,000.00	45,000.00	395,000.01
51290	HERRAMIENTAS, REFACCIONES Y ACC	25,127.43	3,035.15	0.00	28,162.58
51310	SERVICIOS BÁSICOS	540,810.49	79,462.00	0.00	620,272.49

**BALANZA DE COMPROBACIÓN ACUMULADA DEL PERÍODO AL 31 DE AGOSTO 2021**

Plan de cuentas	Descripción	Saldo Inicial	Débitos	Créditos	Saldo Final
51320	SERVICIOS DE ARRENDAMIENTO	16,346.79	0.00	0.00	16,346.79
51330	SERVICIOS PROFESIONALES, CIENTÍ	2,584,298.42	184,073.65	0.00	2,768,372.07
51340	SERVICIOS FINANCIEROS, BANCARIO	54,741.42	94,262.77	0.00	149,004.19
51350	SERVICIOS DE INSTALACIÓN, REPAR	293,113.38	38,156.00	0.00	331,269.38
51360	SERVICIOS DE COMUNICACIÓN SOCIA	33,599.95	8,400.01	0.00	41,999.96
51370	SERVICIOS DE TRASLADO Y VIÁTICO	24,919.41	16,202.74	16,202.74	24,919.41
51380	SERVICIOS OFICIALES	23,101.98	0.00	0.00	23,101.98
51390	OTROS SERVICIOS GENERALES	236,532.74	66,894.00	29,230.00	274,196.74
55132	DEPRECIACIÓN DE EDIFICIOS NO RE	1,011,130.61	144,447.23	0.00	1,155,577.84
55151	DEPRECIACIÓN DE MOBILIARIO Y EQ	238,918.83	33,719.58	0.00	272,638.41
55152	DEPRECIACIÓN DE MOBILIARIO Y EQ	13,640.20	1,948.60	0.00	15,588.80
55153	DEPRECIACIÓN DE EQUIPO E INSTRU	51,087.41	7,217.41	0.00	58,304.82
55154	DEPRECIACIÓN DE EQUIPO DE TRANS	38,214.33	5,459.19	0.00	43,673.52
55156	DEPRECIACIÓN DE MAQUINARIA, OTR	128,040.01	18,212.35	0.00	146,252.36
55174	AMORTIZACIÓN DE LICENCIAS	17,624.12	0.00	0.00	17,624.12
55180	DISMINUCION DE BIENES POR PERDI	220,816.94	0.00	0.00	220,816.94
81110	LEY DE INGRESOS ESTIMADA	28,995,181.00	0.00	0.00	28,995,181.00
81210	LEY DE INGRESOS POR EJECUTAR	-10,132,265.73	6,001,018.00	2,920,666.00	-7,051,913.73
81310	MODIFICACIONES A LA LEY DE INGR	1,538,095.65	2,920,666.00	1,143,363.58	3,315,398.07
81410	LEY DE INGRESOS DEVENGADA	0.00	4,857,654.42	4,857,654.42	0.00
81510	LEY DE INGRESOS RECAUDADA	-20,401,010.92	0.00	4,857,654.42	-25,258,665.34
82110	PRESUPUESTO DE EGRESOS APROBADO	-28,995,181.00	0.00	0.00	-28,995,181.00
82210	PRESUPUESTO DE EGRESOS POR EJER	-25,889,598.66	2,702,985.71	3,976,276.65	-27,162,889.60
82310	MODIFICACIONES AL PRESUPUESTO D	-3,240,960.08	578,764.48	2,356,066.90	-5,018,262.50
82410	PRESUPUESTO DE EGRESOS COMPROME	42,343,349.45	3,803,822.98	3,252,895.19	42,894,277.24
82510	PRESUPUESTO DE EGRESOS DEVENGAD	0.08	3,297,895.19	3,162,941.97	134,953.30
82610	PRESUPUESTO DE EGRESOS EJERCIDO	265,783.99	2,928,181.03	2,911,467.74	282,497.28
82710	PRESUPUESTO DE EGRESOS PAGADO	15,516,606.22	2,519,548.93	171,549.87	17,864,605.28
		<b>0.00</b>	<b>43,137,942.74</b>	<b>43,137,942.74</b>	<b>0.00</b>

M. en E. Arturo Adolfo Vallejo Casanova  
Rector

C.P. Fabiola Velázquez Chaparro  
Dirección de Administración y Finanzas

BALANZA DE COMPROBACIÓN A DETALLE AL 31 DE AGOSTO 2021

Plan de Cuentas	Objeto del Gasto	Descripción Objeto del Gasto	Saldo Inicial	Actv Período	Saldo Final
11112	1112003	Fondo Fijo Recursos Humanos Materiales Y	15,000.00	0.00	15,000.00
11121	1114003	Recursos Propios 0194024885	130,173.00	762,923.02	893,096.02
11121	1114004	Recursos Promep 0194024583	16,009.56	737,644.43	753,653.99
11121	1114024	Recurso Propio Títulos y Cédulas 0112137	118,453.84	1,144,849.67	1,263,303.51
11121	1114042	Rec. Estatal 2021 cta. 0116215416	1,204,110.41	1,032,985.36	2,237,095.77
11121	1114043	Rec. Federal 2021 cta. 0116215513	1,678,264.99	-239,425.47	1,438,839.52
11121	1114044	Regularización Voltaje CFE cta. 0116936	351,298.61	0.00	351,298.61
11121	1114045	Rec Propio Conacyt 316007_2021 cta. 0117	0.00	1,750,000.00	1,750,000.00
11141	1112002	Fondo de Inversión Promep 2044150449	732,976.77	-732,976.77	0.00
11141	1112008	Fondos de Inversión Rec. Propios 2047451	399,971.84	-399,971.84	0.00
11141	1112010	Fondo de Inversión Rec títulos y cédulas	1,108,953.44	-1,108,953.44	0.00
11141	1112011	Fondo de Inversión Rec Estatal 2021	499,977.87	-499,977.87	0.00
11229	1229001	Subsidio Al Empleo	0.40	0.00	0.40
11231	1231001	DEUDORES DIVERSOS	100,000.00	20,660.00	120,660.00
11311	1311001	ANTICIPO A PROVEEDORES	45,000.00	121,453.18	166,453.18
12331	1C31001	Edificios Y Locales	52,053,054.38	0.00	52,053,054.38
12411	1D11001	Muebles De Oficina Y Estantería	1,954,910.62	0.00	1,954,910.62
12412	1D12001	Muebles, Excepto De Oficina Y Estantería	635,541.45	0.00	635,541.45
12413	1D13001	Equipo De Cómputo Y De Tecnologías De La	7,529,303.51	0.00	7,529,303.51
12419	1D19001	Otros Mobiliarios Y Equipos De Administr	1,291,383.16	0.00	1,291,383.16
12421	1D21001	Equipos Y Aparatos Audiovisuales	418,064.73	0.00	418,064.73
12422	1D22001	Aparatos Deportivos	4,300.00	0.00	4,300.00
12423	1D23001	Cámaras Fotográficas Y De Video	360,298.06	0.00	360,298.06
12429	1D29001	Otro Mobiliario Y Equipo Educacional Y R	1,147,031.60	0.00	1,147,031.60
12431	1D31001	Equipo Médico Y De Laboratorio	2,514,268.63	0.00	2,514,268.63
12432	1D32001	INSTRUMENTAL MEDICO Y DE LABORATORIO	13,257.30	0.00	13,257.30
12441	1D41001	Vehículos Y Equipo Terrestre	1,984,941.99	0.00	1,984,941.99
12449	1D49001	OTROS EQUIPOS DE TRANSPORTE	9,860.00	0.00	9,860.00
12461	1D61001	Maquinaria y equipo agropecuario	148,922.65	0.00	148,922.65
12462	1D62001	Maquinaria y equipo industrial	31,362.33	0.00	31,362.33
12464	1D64001	Sistemas De Aire Acondicionado, Calefacc	203,107.32	0.00	203,107.32
12465	1D65001	Equipo De Comunicación Y Telecomunicació	509,189.63	0.00	509,189.63
12466	1D66001	Equipos De Generación Eléctrica, Aparato	215,780.24	0.00	215,780.24
12467	1D67001	Herramientas Y Máquinas-Herramienta	1,295,330.87	0.00	1,295,330.87
12511	1E11001	Software	38,678.70	0.00	38,678.70
12612	1F12332	Depreciación Acumulada De edificaciones	-12,710,462.73	-144,447.23	-12,854,909.96
12631	1F31D11	Depreciación Acumulada De muebles De Ofi	-373,372.04	-5,110.86	-378,482.90
12631	1F31D12	Depreciación Acumulada De Muebles, Excep	-375,782.85	-5,295.64	-381,078.49
12631	1F31D13	Depreciación Acumulada De equipo De Cómp	-6,720,197.62	-14,447.21	-6,734,644.83
12631	1F31D19	Depreciación Acumulada De otros Mobiliar	-761,481.80	-8,865.87	-770,347.67
12632	1F32D21	Depreciación Acumulada De equipos Y Apar	-397,636.06	-931.19	-398,567.25
12632	1F32D22	Depreciación Acumulada De Aparatos Depor	-4,299.00	0.00	-4,299.00
12632	1F32D23	Depreciación Acumulada De cámaras Fotogr	-358,535.19	-437.44	-358,972.63
12632	1F32D29	Depreciación Acumulada De otro Mobiliari	-1,125,756.30	-579.97	-1,126,336.27
12633	1F33D31	Depreciación Acumulada De equipo Médico	-2,183,662.64	-7,217.41	-2,190,880.05
12633	1F33D32	Depreciacion Acumulada de Instrumental M	-13,254.30	0.00	-13,254.30
12634	1F34D41	Depreciación Acumulada De vehículos Y Eq	-875,220.19	-5,294.87	-880,515.06
12634	1F34D49	Depreciación Acumulada De Otros Equipos	-5,093.88	-164.32	-5,258.20
12636	1F36D61	Depreciación Acumulada De Maquinaria y e	-53,348.91	-1,240.98	-54,589.89
12636	1F36D62	Depreciación Acumulada De Maquinaria y e	-20,557.98	-261.33	-20,819.31
12636	1F36D64	Depreciación Acumulada De sistemas De Ai	-125,514.25	-1,692.50	-127,206.75
12636	1F36D65	Depreciación Acumulada De equipo De Comu	-322,325.95	-4,242.69	-326,568.64
12636	1F36D66	Depreciación Acumulada De equipos De Gen	-174,467.34	-1,798.03	-176,265.37
12636	1F36D67	Depreciación Acumulada De herramientas Y	-940,257.43	-8,976.82	-949,234.25
12651	1F51E11	Depreciación Acumulada De software	-38,674.70	0.00	-38,674.70
21121	2121001	PROVEEDORES	-1,202.66	-133,750.47	-134,953.13
21171	2171001	I.S.P.T.	-271,338.91	76,276.06	-195,062.85
21171	2171003	IMPUESTOS Y RETENCIONES POR PAGAR EN HON	-16,443.27	-1,886.43	-18,329.70
21172	2172001	I.M.S.S.	-136,706.34	-167,643.58	-304,349.92
21179	2179001	Otras Retenciones De Nomina	-40,368.00	0.00	-40,368.00
21179	2179003	Provisión de Factura	-29,230.00	-4,217.00	-33,447.00
31121	3321000	BIENES INMUEBLES E INFRAESTRUCTURA	-52,053,054.38	0.00	-52,053,054.38
31131	3131D11	Muebles de oficina y estantería	-1,437,062.12	0.00	-1,437,062.12
31131	3131D12	Muebles, excepto de oficina y estantería	-46,973.04	0.00	-46,973.04
31131	3131D13	Equipo de cómputo y de tecnologías de la	-3,946,197.39	0.00	-3,946,197.39
31131	3131D19	Otros mobiliarios y equipos de administr	-865,599.98	0.00	-865,599.98

BALANZA DE COMPROBACIÓN A DETALLE AL 31 DE AGOSTO 2021

Plan de Cuentas	Objeto del Gasto	Descripción Objeto del Gasto	Saldo Inicial	Actv Período	Saldo Final
31131	3131D21	Equipos y aparatos audiovisuales	-203,843.19	0.00	-203,843.19
31131	3131D23	Cámaras fotográficas y de video	-280,775.32	0.00	-280,775.32
31131	3131D29	Otro mobiliario y equipo educacional y r	-1,097,360.00	0.00	-1,097,360.00
31131	3131D31	Equipo médico y de laboratorio	-2,058,622.62	0.00	-2,058,622.62
31131	3131D32	Instrumental Médico y de Laboratorio	-8,408.50	0.00	-8,408.50
31131	3131D41	Vehículos y equipo terrestre	-1,667,248.99	0.00	-1,667,248.99
31131	3131D62	Maquinaria y Equipo Industrial	-16,240.00	0.00	-16,240.00
31131	3131D64	Sistemas de aire acondicionado, calefacc	-6,264.00	0.00	-6,264.00
31131	3131D65	Equipo de Comunicación y Telecomunicació	-165,228.50	0.00	-165,228.50
31131	3131D66	Equipos de generación eléctrica, aparato	-168,345.72	0.00	-168,345.72
31131	3131D67	Herramientas y máquinas-herramienta	-927,395.78	0.00	-927,395.78
31141	3141000	Software	-15,407.70	0.00	-15,407.70
32211	3811001	Resultado De Ejercicios Anteriores	17,199,560.73	0.00	17,199,560.73
41510	4510401	Rendimientos Estatales	-2,494.50	-3,195.69	-5,690.19
41510	4510402	Rendimientos Federales	-59.27	-38.29	-97.56
41510	4510403	Rendimientos Propios	-16,256.39	-9,609.20	-25,865.59
41510	4510404	Rendimientos Promep	-10,799.08	-4,667.66	-15,466.74
41510	4510409	Rendimientos FORTALECIMIENTO FINANCIERO	-0.66	0.00	-0.66
41730	4710201	Examen De Admisión	-91,875.00	-13,750.00	-105,625.00
41730	4710202	Inscripciones	0.00	-285,038.00	-285,038.00
41730	4710203	Reinscripciones	-1,056,296.27	-65,243.00	-1,121,539.27
41730	4710204	Constancia De Estudios	-9,872.00	-792.00	-10,664.00
41730	4710205	Reposición De Credencial Alumno	-250.00	0.00	-250.00
41730	4710206	Kárdex	-7,960.00	-1,144.00	-9,104.00
41730	4710208	Examen Extraordinario	-34,688.00	-18,048.00	-52,736.00
41730	4710209	Trámite De Titulación Tsu	-401,416.00	-28,881.00	-430,297.00
41730	4710215	Convenios De Colaboración Académica	-100,000.00	-1,750,000.00	-1,850,000.00
41730	4710218	Certificado de estudios	-1,605.00	-250.00	-1,855.00
41730	4710221	Trámite de equivalencia de estudios	-1,374.00	0.00	-1,374.00
41730	4710227	Acta de Exención de Examen Profesional	-2,761.00	-25,335.00	-28,096.00
41730	4710229	Inscripción a Ingeniería	0.00	-128,805.00	-128,805.00
41730	4710230	Reinscripción a Ingeniería	-496,388.00	-62,913.00	-559,301.00
41730	4710231	Constancia de Titulación	-1,863.00	-625.00	-2,488.00
41730	4710238	Duplicado de acta de exención de examen	0.00	-125.00	-125.00
42130	4930102	Por Medio De La Federación	-7,203,582.00	-1,200,597.00	-8,404,179.00
42130	4930102	Por Medio De La Federación	-1,275,947.37	0.00	-1,275,947.37
42210	4910201	Aportaciones Estatales	-9,452,985.00	-1,248,806.00	-10,701,791.00
43990	4710217	Otros Ingresos	-232,538.38	-9,791.58	-242,329.96
51110	5113011	Sueldo Base Al Personal Permanente	449,879.10	114,270.00	564,149.10
51110	5113011	Sueldo Base Al Personal Permanente	350,009.40	0.00	350,009.40
51110	5113011	Sueldo Base Al Personal Permanente	138,836.10	35,309.10	174,145.20
51110	5113011	Sueldo Base Al Personal Permanente	108,327.10	0.00	108,327.10
51110	5113011	Sueldo Base Al Personal Permanente	200,225.40	51,256.50	251,481.90
51110	5113011	Sueldo Base Al Personal Permanente	158,569.10	0.00	158,569.10
51110	5113011	Sueldo Base Al Personal Permanente	251,148.00	75,840.00	326,988.00
51110	5113011	Sueldo Base Al Personal Permanente	234,719.40	0.00	234,719.40
51110	5113011	Sueldo Base Al Personal Permanente	254,150.70	65,337.90	319,488.60
51110	5113011	Sueldo Base Al Personal Permanente	203,213.10	0.00	203,213.10
51110	5113011	Sueldo Base Al Personal Permanente	320,275.20	82,469.10	402,744.30
51110	5113011	Sueldo Base Al Personal Permanente	257,006.50	0.00	257,006.50
51110	5113011	Sueldo Base Al Personal Permanente	141,521.40	36,580.50	178,101.90
51110	5113011	Sueldo Base Al Personal Permanente	114,541.10	0.00	114,541.10
51110	5113011	Sueldo Base Al Personal Permanente	242,233.80	61,758.60	303,992.40
51110	5113011	Sueldo Base Al Personal Permanente	190,075.40	0.00	190,075.40
51110	5113011	Sueldo Base Al Personal Permanente	122,778.60	31,894.80	154,673.40
51110	5113011	Sueldo Base Al Personal Permanente	100,484.00	0.00	100,484.00
51110	5113011	Sueldo Base Al Personal Permanente	384,393.30	99,098.70	483,492.00
51110	5113011	Sueldo Base Al Personal Permanente	309,295.10	0.00	309,295.10
51110	5113011	Sueldo Base Al Personal Permanente	61,389.30	15,947.40	77,336.70
51110	5113011	Sueldo Base Al Personal Permanente	50,242.00	0.00	50,242.00
51110	5113011	Sueldo Base Al Personal Permanente	1,014,502.05	258,406.20	1,272,908.25
51110	5113011	Sueldo Base Al Personal Permanente	823,377.90	0.00	823,377.90
51110	5113011	Sueldo Base Al Personal Permanente	73,588.50	18,997.20	92,585.70
51110	5113011	Sueldo Base Al Personal Permanente	59,391.40	0.00	59,391.40
51110	5113011	Sueldo Base Al Personal Permanente	1,057,198.80	261,011.10	1,318,209.90
51110	5113011	Sueldo Base Al Personal Permanente	837,005.70	0.00	837,005.70

## BALANZA DE COMPROBACIÓN A DETALLE AL 31 DE AGOSTO 2021

Plan de Cuentas	Objeto del Gasto	Descripción Objeto del Gasto	Saldo Inicial	Actv Período	Saldo Final
51130	5131011	Prima quinquenal por años de servicios e	16,934.74	4,383.28	21,318.02
51130	5131011	Prima quinquenal por años de servicios e	12,750.92	0.00	12,750.92
51130	5131011	Prima quinquenal por años de servicios e	2,136.20	542.00	2,678.20
51130	5131011	Prima quinquenal por años de servicios e	1,604.80	0.00	1,604.80
51130	5131011	Prima quinquenal por años de servicios e	3,039.10	1,121.66	4,160.76
51130	5131011	Prima quinquenal por años de servicios e	2,412.75	0.00	2,412.75
51130	5131011	Prima quinquenal por años de servicios e	5,280.32	1,168.94	6,449.26
51130	5131011	Prima quinquenal por años de servicios e	3,432.87	0.00	3,432.87
51130	5131011	Prima quinquenal por años de servicios e	3,985.29	1,131.28	5,116.57
51130	5131011	Prima quinquenal por años de servicios e	2,471.98	0.00	2,471.98
51130	5131011	Prima quinquenal por años de servicios e	4,458.94	1,157.80	5,616.74
51130	5131011	Prima quinquenal por años de servicios e	3,358.56	0.00	3,358.56
51130	5131011	Prima quinquenal por años de servicios e	2,470.68	1,110.52	3,581.20
51130	5131011	Prima quinquenal por años de servicios e	1,486.41	0.00	1,486.41
51130	5131011	Prima quinquenal por años de servicios e	2,126.48	542.00	2,668.48
51130	5131011	Prima quinquenal por años de servicios e	1,598.32	0.00	1,598.32
51130	5131011	Prima quinquenal por años de servicios e	4,462.80	1,159.32	5,622.12
51130	5131011	Prima quinquenal por años de servicios e	2,627.53	0.00	2,627.53
51130	5131011	Prima quinquenal por años de servicios e	4,367.60	1,121.66	5,489.26
51130	5131011	Prima quinquenal por años de servicios e	3,285.62	0.00	3,285.62
51130	5131011	Prima quinquenal por años de servicios e	740.73	542.00	1,282.73
51130	5131011	Prima quinquenal por años de servicios e	542.00	0.00	542.00
51130	5131011	Prima quinquenal por años de servicios e	15,739.10	4,826.38	20,565.48
51130	5131011	Prima quinquenal por años de servicios e	11,617.41	0.00	11,617.41
51130	5131011	Prima quinquenal por años de servicios e	2,202.26	568.52	2,770.78
51130	5131011	Prima quinquenal por años de servicios e	1,657.68	0.00	1,657.68
51130	5131011	Prima quinquenal por años de servicios e	6,445.50	1,626.00	8,071.50
51130	5131011	Prima quinquenal por años de servicios e	4,839.00	0.00	4,839.00
51130	5132011	Primas De Vacaciones Y Dominical	39,994.49	0.00	39,994.49
51130	5132011	Primas De Vacaciones Y Dominical	12,358.18	0.00	12,358.18
51130	5132011	Primas De Vacaciones Y Dominical	17,939.77	0.00	17,939.77
51130	5132011	Primas De Vacaciones Y Dominical	26,544.00	0.00	26,544.00
51130	5132011	Primas De Vacaciones Y Dominical	7,769.03	0.00	7,769.03
51130	5132011	Primas De Vacaciones Y Dominical	22,868.26	0.00	22,868.26
51130	5132011	Primas De Vacaciones Y Dominical	28,864.18	0.00	28,864.18
51130	5132011	Primas De Vacaciones Y Dominical	12,803.17	0.00	12,803.17
51130	5132011	Primas De Vacaciones Y Dominical	21,615.51	0.00	21,615.51
51130	5132011	Primas De Vacaciones Y Dominical	11,163.18	0.00	11,163.18
51130	5132011	Primas De Vacaciones Y Dominical	34,684.54	0.00	34,684.54
51130	5132011	Primas De Vacaciones Y Dominical	5,581.59	0.00	5,581.59
51130	5132011	Primas De Vacaciones Y Dominical	90,442.15	0.00	90,442.15
51130	5132011	Primas De Vacaciones Y Dominical	6,649.02	0.00	6,649.02
51130	5132011	Primas De Vacaciones Y Dominical	91,353.85	0.00	91,353.85
51130	5132031	Gratificación De Fin De Año	25,896.80	0.00	25,896.80
51140	5141021	Cuotas Del IMSS	8,680.15	8,969.51	17,649.66
51140	5141021	Cuotas Del IMSS	55,163.41	143.82	55,307.23
51140	5141021	Cuotas Del IMSS	3,461.05	3,576.42	7,037.47
51140	5141021	Cuotas Del IMSS	25,538.95	71.91	25,610.86
51140	5141021	Cuotas Del IMSS	5,238.17	5,412.79	10,650.96
51140	5141021	Cuotas Del IMSS	38,603.11	143.81	38,746.92
51140	5141021	Cuotas Del IMSS	5,457.19	8,025.32	13,482.51
51140	5141021	Cuotas Del IMSS	57,131.29	215.69	57,346.98
51140	5141021	Cuotas Del IMSS	6,853.02	7,081.48	13,934.50
51140	5141021	Cuotas Del IMSS	50,465.11	215.70	50,680.81
51140	5141021	Cuotas Del IMSS	8,733.14	9,024.27	17,757.41
51140	5141021	Cuotas Del IMSS	64,292.17	287.60	64,579.77
51140	5141021	Cuotas Del IMSS	3,961.81	4,093.87	8,055.68
51140	5141021	Cuotas Del IMSS	29,147.48	143.81	29,291.29
51140	5141021	Cuotas Del IMSS	6,151.56	6,356.63	12,508.19
51140	5141021	Cuotas Del IMSS	45,369.68	143.80	45,513.48
51140	5141021	Cuotas Del IMSS	3,554.24	3,672.74	7,226.98
51140	5141021	Cuotas Del IMSS	26,128.32	143.80	26,272.12
51140	5141021	Cuotas Del IMSS	10,569.53	10,921.90	21,491.43
51140	5141021	Cuotas Del IMSS	77,795.59	359.51	78,155.10
51140	5141021	Cuotas Del IMSS	1,777.12	1,836.37	3,613.49
51140	5141021	Cuotas Del IMSS	13,064.16	71.90	13,136.06

BALANZA DE COMPROBACIÓN A DETALLE AL 31 DE AGOSTO 2021

Plan de Cuentas	Objeto del Gasto	Descripción Objeto del Gasto	Saldo Inicial	Actv Período	Saldo Final
51140	5141021	Cuotas Del IMSS	27,155.93	27,942.71	55,098.64
51140	5141021	Cuotas Del IMSS	202,072.08	113.77	202,185.85
51140	5141021	Cuotas Del IMSS	2,042.39	2,110.47	4,152.86
51140	5141021	Cuotas Del IMSS	15,029.22	71.91	15,101.13
51140	5141021	Cuotas Del IMSS	27,382.54	28,295.40	55,677.94
51140	5141021	Cuotas Del IMSS	209,602.46	-280.72	209,321.74
51140	5143011	Aportaciones Al Sistema De Ahorro Para E	8,884.66	2,982.96	11,867.62
51140	5143011	Aportaciones Al Sistema De Ahorro Para E	29,635.59	0.00	29,635.59
51140	5143011	Aportaciones Al Sistema De Ahorro Para E	4,514.56	148.03	4,662.59
51140	5143011	Aportaciones Al Sistema De Ahorro Para E	13,447.12	0.00	13,447.12
51140	5143011	Aportaciones Al Sistema De Ahorro Para E	6,496.15	213.00	6,709.15
51140	5143011	Aportaciones Al Sistema De Ahorro Para E	19,378.40	0.00	19,378.40
51140	5143011	Aportaciones Al Sistema De Ahorro Para E	9,003.75	315.01	9,318.76
51140	5143011	Aportaciones Al Sistema De Ahorro Para E	28,587.81	0.00	28,587.81
51140	5143011	Aportaciones Al Sistema De Ahorro Para E	8,233.65	269.97	8,503.62
51140	5143011	Aportaciones Al Sistema De Ahorro Para E	24,585.41	0.00	24,585.41
51140	5143011	Aportaciones Al Sistema De Ahorro Para E	10,370.15	340.02	10,710.17
51140	5143011	Aportaciones Al Sistema De Ahorro Para E	30,976.35	0.00	30,976.35
51140	5143011	Aportaciones Al Sistema De Ahorro Para E	4,576.22	150.05	4,726.27
51140	5143011	Aportaciones Al Sistema De Ahorro Para E	13,681.58	0.00	13,681.58
51140	5143011	Aportaciones Al Sistema De Ahorro Para E	7,870.05	258.04	8,128.09
51140	5143011	Aportaciones Al Sistema De Ahorro Para E	23,455.06	0.00	23,455.06
51140	5143011	Aportaciones Al Sistema De Ahorro Para E	3,963.18	129.94	4,093.12
51140	5143011	Aportaciones Al Sistema De Ahorro Para E	11,862.56	0.00	11,862.56
51140	5143011	Aportaciones Al Sistema De Ahorro Para E	12,440.92	407.91	12,848.83
51140	5143011	Aportaciones Al Sistema De Ahorro Para E	37,172.24	0.00	37,172.24
51140	5143011	Aportaciones Al Sistema De Ahorro Para E	1,981.59	64.97	2,046.56
51140	5143011	Aportaciones Al Sistema De Ahorro Para E	5,931.28	0.00	5,931.28
51140	5143011	Aportaciones Al Sistema De Ahorro Para E	32,549.22	71,642.49	104,191.71
51140	5143011	Aportaciones Al Sistema De Ahorro Para E	98,351.74	0.00	98,351.74
51140	5143011	Aportaciones Al Sistema De Ahorro Para E	2,380.59	78.05	2,458.64
51140	5143011	Aportaciones Al Sistema De Ahorro Para E	7,115.21	0.00	7,115.21
51140	5143011	Aportaciones Al Sistema De Ahorro Para E	34,493.51	74,475.05	108,968.56
51140	5143011	Aportaciones Al Sistema De Ahorro Para E	102,458.92	0.00	102,458.92
51140	5144011	Seguro De Vida	7,266.90	0.00	7,266.90
51140	5144011	Seguro De Vida	4,894.38	0.00	4,894.38
51140	5144011	Seguro De Vida	1,295.55	0.00	1,295.55
51140	5144011	Seguro De Vida	7,087.15	0.00	7,087.15
51140	5144011	Seguro De Vida	3,654.37	0.00	3,654.37
51140	5144011	Seguro De Vida	2,533.29	0.00	2,533.29
51140	5144011	Seguro De Vida	2,230.80	0.00	2,230.80
51140	5144011	Seguro De Vida	1,039.14	0.00	1,039.14
51140	5144011	Seguro De Vida	970.14	0.00	970.14
51140	5144011	Seguro De Vida	2,273.25	0.00	2,273.25
51140	5144011	Seguro De Vida	649.67	0.00	649.67
51140	5144011	Seguro De Vida	16,783.59	0.00	16,783.59
51140	5144011	Seguro De Vida	290.96	0.00	290.96
51140	5144011	Seguro De Vida	9,347.92	0.00	9,347.92
51150	5152031	Antigüedad	159,943.41	0.00	159,943.41
51150	5154011	Pago por fallecimiento de padres, cónyug	3,300.00	0.00	3,300.00
51150	5154021	Ayuda adquisición de lentes	3,400.00	0.00	3,400.00
51150	5154021	Ayuda adquisición de lentes	1,700.00	0.00	1,700.00
51150	5154021	Ayuda adquisición de lentes	3,400.00	0.00	3,400.00
51150	5154021	Ayuda adquisición de lentes	5,100.00	0.00	5,100.00
51150	5154021	Ayuda adquisición de lentes	1,700.00	0.00	1,700.00
51150	5154021	Ayuda adquisición de lentes	3,400.00	0.00	3,400.00
51150	5154021	Ayuda adquisición de lentes	1,700.00	0.00	1,700.00
51150	5154021	Ayuda adquisición de lentes	1,700.00	0.00	1,700.00
51150	5154021	Ayuda adquisición de lentes	13,599.99	0.00	13,599.99
51150	5154021	Ayuda adquisición de lentes	0.00	1,700.00	1,700.00
51150	5154021	Ayuda adquisición de lentes	6,499.98	0.00	6,499.98
51150	5154061	Despensa	9,600.00	2,400.00	12,000.00
51150	5154061	Despensa	7,200.00	0.00	7,200.00
51150	5154061	Despensa	3,200.00	800.00	4,000.00
51150	5154061	Despensa	2,400.00	0.00	2,400.00
51150	5154061	Despensa	6,400.00	1,600.00	8,000.00

## BALANZA DE COMPROBACIÓN A DETALLE AL 31 DE AGOSTO 2021

Plan de Cuentas	Objeto del Gasto	Descripción Objeto del Gasto	Saldo Inicial	Actv Período	Saldo Final
51150	5154061	Despensa	4,800.00	0.00	4,800.00
51150	5154061	Despensa	8,800.00	2,400.00	11,200.00
51150	5154061	Despensa	7,200.00	0.00	7,200.00
51150	5154061	Despensa	9,600.00	2,400.00	12,000.00
51150	5154061	Despensa	7,200.00	0.00	7,200.00
51150	5154061	Despensa	12,800.00	3,200.00	16,000.00
51150	5154061	Despensa	9,600.00	0.00	9,600.00
51150	5154061	Despensa	6,400.00	1,600.00	8,000.00
51150	5154061	Despensa	4,800.00	0.00	4,800.00
51150	5154061	Despensa	6,400.00	1,600.00	8,000.00
51150	5154061	Despensa	4,800.00	0.00	4,800.00
51150	5154061	Despensa	6,400.00	1,600.00	8,000.00
51150	5154061	Despensa	4,800.00	0.00	4,800.00
51150	5154061	Despensa	16,000.00	4,000.00	20,000.00
51150	5154061	Despensa	12,000.00	0.00	12,000.00
51150	5154061	Despensa	3,200.00	800.00	4,000.00
51150	5154061	Despensa	2,400.00	0.00	2,400.00
51150	5154061	Despensa	38,400.00	9,600.00	48,000.00
51150	5154061	Despensa	28,800.00	0.00	28,800.00
51150	5154061	Despensa	3,200.00	800.00	4,000.00
51150	5154061	Despensa	2,400.00	0.00	2,400.00
51150	5154061	Despensa	40,400.00	9,600.00	50,000.00
51150	5154061	Despensa	30,000.00	0.00	30,000.00
51150	5154071	Despensa Especial	0.00	38,090.00	38,090.00
51150	5154071	Despensa Especial	0.00	11,769.70	11,769.70
51150	5154071	Despensa Especial	0.00	17,085.50	17,085.50
51150	5154071	Despensa Especial	0.00	25,280.00	25,280.00
51150	5154071	Despensa Especial	0.00	21,779.30	21,779.30
51150	5154071	Despensa Especial	0.00	27,489.70	27,489.70
51150	5154071	Despensa Especial	0.00	12,193.50	12,193.50
51150	5154071	Despensa Especial	0.00	20,586.20	20,586.20
51150	5154071	Despensa Especial	0.00	10,631.60	10,631.60
51150	5154071	Despensa Especial	0.00	33,032.90	33,032.90
51150	5154071	Despensa Especial	0.00	5,315.80	5,315.80
51150	5154071	Despensa Especial	0.00	86,135.40	86,135.40
51150	5154071	Despensa Especial	0.00	6,332.40	6,332.40
51150	5154071	Despensa Especial	0.00	87,003.70	87,003.70
51210	5211011	Materiales Útiles Y Equipos Menores De O	700.00	0.00	700.00
51210	5211011	Materiales Útiles Y Equipos Menores De O	1,325.91	0.00	1,325.91
51210	5211011	Materiales Útiles Y Equipos Menores De O	700.00	0.00	700.00
51210	5211011	Materiales Útiles Y Equipos Menores De O	238.00	6,556.15	6,794.15
51210	5211011	Materiales Útiles Y Equipos Menores De O	36.24	0.00	36.24
51210	5214011	Mat. Útiles Y Equipo Menores De Tecnolo	10,184.32	0.00	10,184.32
51210	5215011	Material Impreso e información digital.	304,431.56	0.00	304,431.56
51210	5216011	Material De Limpieza	11,061.18	0.00	11,061.18
51210	5216011	Material De Limpieza	1,461.60	0.00	1,461.60
51210	5216011	Material De Limpieza	6,547.00	0.00	6,547.00
51210	5216011	Material De Limpieza	683.00	0.00	683.00
51220	5221011	Productos Alimenticios Para Personas	0.00	410.00	410.00
51220	5222011	Productos alimenticios para animales	555.00	0.00	555.00
51250	5253031	Medicinas Y Productos Farmacéuticos	0.00	1,000.00	1,000.00
51250	5255041	Otros Materiales, Accesorios Y Suministr	4,141.99	0.00	4,141.99
51260	5261011	Combustibles, Lubricantes Y Aditivos Par	305,000.01	90,000.00	395,000.01
51290	5294011	Refacciones Y Accesorios menores De Equi	958.00	0.00	958.00
51290	5296011	Refacciones y accesorios menores de Equi	7,326.00	0.00	7,326.00
51290	5296012	Neumáticos para transporte.	12,301.32	2,325.15	14,626.47
51290	5298011	Refacciones y accesorios menores de maqu	4,542.11	710.00	5,252.11
51310	5311011	Energía Eléctrica	104,887.00	0.00	104,887.00
51310	5311011	Energía Eléctrica	62,519.00	33,932.00	96,451.00
51310	5313011	Agua	24,592.00	0.00	24,592.00
51310	5315011	Telefonía Celular	300.00	0.00	300.00
51310	5317011	Servicio De Acceso De Internet, Redes Y	91,060.00	0.00	91,060.00
51310	5317011	Servicio De Acceso De Internet, Redes Y	872.09	0.00	872.09
51310	5317011	Servicio De Acceso De Internet, Redes Y	256,580.40	0.00	256,580.40
51310	5317011	Servicio De Acceso De Internet, Redes Y	0.00	45,530.00	45,530.00
51320	5323011	Arrendamiento De Mobiliario Y	12,691.79	0.00	12,691.79

## BALANZA DE COMPROBACIÓN A DETALLE AL 31 DE AGOSTO 2021

Plan de Cuentas	Objeto del Gasto	Descripción Objeto del Gasto	Saldo Inicial	Actv Período	Saldo Final
51320	5327011	Arrendamiento de activos intangibles	3,655.00	0.00	3,655.00
51330	5331011	Servicios Legales De Contabilidad, Audit	603.20	0.00	603.20
51330	5331011	Servicios Legales De Contabilidad, Audit	0.00	21,886.79	21,886.79
51330	5331011	Servicios Legales De Contabilidad, Audit	69,600.00	0.00	69,600.00
51330	5333031	Otros Servicios Técnicos O Profesionales	101,152.00	14,848.00	116,000.00
51330	5333031	Otros Servicios Técnicos O Profesionales	162,074.44	0.00	162,074.44
51330	5333031	Otros Servicios Técnicos O Profesionales	924,648.76	0.00	924,648.76
51330	5333031	Otros Servicios Técnicos O Profesionales	103,936.00	14,848.00	118,784.00
51330	5333031	Otros Servicios Técnicos O Profesionales	887,985.54	80,522.86	968,508.40
51330	5334011	Servicios De Capacitación	17,400.00	0.00	17,400.00
51330	5336041	Servicio De Fotocopiado, Digitalización	58.00	0.00	58.00
51330	5336061	Otros Servicios De Apoyo Administrativo	1,160.00	0.00	1,160.00
51330	5336061	Otros Servicios De Apoyo Administrativo	440.80	0.00	440.80
51330	5336061	Otros Servicios De Apoyo Administrativo	106.00	0.00	106.00
51330	5338011	Servicios De Vigilancia	314,634.68	51,968.00	366,602.68
51330	5339011	Servicios profesionales, científicos y t	499.00	0.00	499.00
51340	5341011	Servicios Financieros Y Bancarios	24,483.72	4,309.57	28,793.29
51340	5341011	Servicios Financieros Y Bancarios	191.40	0.00	191.40
51340	5344011	Seguros De Responsabilidad Patrimonial Y	4,333.00	0.00	4,333.00
51340	5345011	Seguro De Bienes Patrimoniales	25,733.30	89,953.20	115,686.50
51350	5355011	Reparación Y Mantenimiento De Equipo De	79,465.42	0.00	79,465.42
51350	5358011	Servicio De Limpieza Y Manejo De Desecho	185,832.00	31,668.00	217,500.00
51350	5358011	Servicio De Limpieza Y Manejo De Desecho	9,719.96	3,240.00	12,959.96
51350	5359011	Servicios De Jardinería Y Fumigación	18,096.00	3,248.00	21,344.00
51360	5366011	Servicio de creación y difusión de conte	33,599.95	8,400.01	41,999.96
51370	5372011	Pasajes terrestres estatales	940.00	0.00	940.00
51370	5372021	Pasajes Terrestres Nacionales	12,406.74	0.00	12,406.74
51370	5372021	Pasajes Terrestres Nacionales	3,581.72	0.00	3,581.72
51370	5375011	Viáticos estatales	1,220.99	0.00	1,220.99
51370	5375021	Viáticos Nacionales En El País	5,796.00	0.00	5,796.00
51370	5375021	Viáticos Nacionales En El País	973.96	0.00	973.96
51380	5382011	Gastos De Orden Social Y Cultural	620.99	0.00	620.99
51380	5383011	Congresos Y Convenciones	6,960.00	0.00	6,960.00
51380	5383011	Congresos Y Convenciones	4,000.00	0.00	4,000.00
51380	5385011	Gastos De Representación	9,172.99	0.00	9,172.99
51380	5385011	Gastos De Representación	2,348.00	0.00	2,348.00
51390	5392011	Impuestos Y Derechos	2,390.00	0.00	2,390.00
51390	5392011	Impuestos Y Derechos	3,123.00	0.00	3,123.00
51390	5398011	Impuesto A La Nómina	2,332.00	0.00	2,332.00
51390	5398011	Impuesto A La Nómina	20,278.00	3,738.00	24,016.00
51390	5398011	Impuesto A La Nómina	706.00	0.00	706.00
51390	5398011	Impuesto A La Nómina	6,172.00	1,135.00	7,307.00
51390	5398011	Impuesto A La Nómina	1,020.00	0.00	1,020.00
51390	5398011	Impuesto A La Nómina	9,048.00	1,619.00	10,667.00
51390	5398011	Impuesto A La Nómina	4,424.00	0.00	4,424.00
51390	5398011	Impuesto A La Nómina	13,407.00	2,383.00	15,790.00
51390	5398011	Impuesto A La Nómina	1,308.00	0.00	1,308.00
51390	5398011	Impuesto A La Nómina	11,588.00	2,029.00	13,617.00
51390	5398011	Impuesto A La Nómina	1,645.00	0.00	1,645.00
51390	5398011	Impuesto A La Nómina	14,669.00	2,542.00	17,211.00
51390	5398011	Impuesto A La Nómina	731.00	0.00	731.00
51390	5398011	Impuesto A La Nómina	6,543.00	1,124.00	7,667.00
51390	5398011	Impuesto A La Nómina	1,226.00	0.00	1,226.00
51390	5398011	Impuesto A La Nómina	10,780.00	1,959.00	12,739.00
51390	5398011	Impuesto A La Nómina	650.00	0.00	650.00
51390	5398011	Impuesto A La Nómina	5,819.00	969.00	6,788.00
51390	5398011	Impuesto A La Nómina	1,972.00	0.00	1,972.00
51390	5398011	Impuesto A La Nómina	17,625.00	3,036.00	20,661.00
51390	5398011	Impuesto A La Nómina	314.00	0.00	314.00
51390	5398011	Impuesto A La Nómina	2,871.00	482.00	3,353.00
51390	5398011	Impuesto A La Nómina	5,168.00	0.00	5,168.00
51390	5398011	Impuesto A La Nómina	46,455.00	8,017.00	54,472.00
51390	5398011	Impuesto A La Nómina	385.00	0.00	385.00
51390	5398011	Impuesto A La Nómina	3,431.00	586.00	4,017.00
51390	5398011	Impuesto A La Nómina	5,516.00	0.00	5,516.00
51390	5398011	Impuesto A La Nómina	34,936.74	8,045.00	42,981.74

## BALANZA DE COMPROBACIÓN A DETALLE AL 31 DE AGOSTO 2021

Plan de Cuentas	Objeto del Gasto	Descripción Objeto del Gasto	Saldo Inicial	Actv Período	Saldo Final
55132	1133222	Depreciación De Edificaciones Educativas	1,011,130.61	144,447.23	1,155,577.84
55151	1D11002	Depreciación De Muebles De Oficina Y Est	35,776.02	5,110.86	40,886.88
55151	1D12002	Depreciación De Muebles, Excepto De Ofic	37,069.48	5,295.64	42,365.12
55151	1D13002	Depreciación De Equipo De Cómputo Y De T	104,012.24	14,447.21	118,459.45
55151	1D19002	Depreciación De Otros Mobiliarios y Equi	62,061.09	8,865.87	70,926.96
55152	1D21002	Depreciación De Equipos Y Aparatos Audio	6,518.33	931.19	7,449.52
55152	1D23002	Depreciación De Cámaras Fotográficas Y D	3,062.08	437.44	3,499.52
55152	1D29002	Depreciación De Otro Mobiliario Y Equipo	4,059.79	579.97	4,639.76
55153	1D31002	Depreciación De Equipo Médico Y De Labor	50,521.87	7,217.41	57,739.28
55153	1D32002	Depreciación De Instrumental Medico y de	565.54	0.00	565.54
55154	1D41002	Depreciación De Vehículos Y Equipo Terre	37,064.09	5,294.87	42,358.96
55154	1D49002	Depreciación De Otros Equipos de Transpo	1,150.24	164.32	1,314.56
55156	1D61002	Depreciación de Maquinaria y equipo agro	8,686.86	1,240.98	9,927.84
55156	1D62002	Depreciación de Maquinaria y equipo indu	1,829.31	261.33	2,090.64
55156	1D64002	Depreciación De Sistemas De Aire Acondic	11,847.50	1,692.50	13,540.00
55156	1D65002	Depreciación De Equipo De Comunicación Y	30,252.39	4,242.69	34,495.08
55156	1D66002	Depreciación De Equipos De Generación El	12,586.21	1,798.03	14,384.24
55156	1D67002	Depreciación De Herramientas Y Máquinas-	62,837.74	8,976.82	71,814.56
55174	1E41002	Depreciación Licencias informáticas e in	17,624.12	0.00	17,624.12
55180	1D13001	Equipo De Cómputo Y De Tecnologías De La	91,414.38	0.00	91,414.38
55180	1D19001	Otros Mobiliarios Y Equipos De Administr	7,798.68	0.00	7,798.68
55180	1D21001	Equipos Y Aparatos Audiovisuales	7,396.21	0.00	7,396.21
55180	1D65001	Equipo De Comunicación Y Telecomunicació	7,725.70	0.00	7,725.70
55180	1E11001	Software	11.00	0.00	11.00
55180	1E41001	Licencias informáticas e intelectuales	106,470.97	0.00	106,470.97
81110	4710203	Reinscripciones	3,213,338.00	0.00	3,213,338.00
81110	4910201	Aportaciones Estatales	14,945,390.00	0.00	14,945,390.00
81110	4930102	Por Medio De La Federación	10,836,453.00	0.00	10,836,453.00
81210	4710203	Reinscripciones	-1,003,522.73	630,949.00	-372,573.73
81210	4710209	Trámite De Titulación Tsu	-1,000.00	0.00	-1,000.00
81210	4710230	Reinscripción a Ingeniería	-2,467.00	0.00	-2,467.00
81210	4910201	Aportaciones Estatales	-5,492,405.00	1,248,806.00	-4,243,599.00
81210	4930102	Por Medio De La Federación	-3,632,871.00	1,200,597.00	-2,432,274.00
81310	4510401	Rendimientos Estatales	2,494.50	3,195.69	5,690.19
81310	4510402	Rendimientos Federales	59.27	38.29	97.56
81310	4510403	Rendimientos Propios	16,256.39	9,609.20	25,865.59
81310	4510404	Rendimientos Promep	10,799.08	4,667.66	15,466.74
81310	4510409	Rendimientos FORTALECIMIENTO FINANCIERO	0.66	0.00	0.66
81310	4710201	Examen De Admisión	91,875.00	13,750.00	105,625.00
81310	4710202	Inscripciones	0.00	285,038.00	285,038.00
81310	4710203	Reinscripciones	-1,153,519.00	-565,706.00	-1,719,225.00
81310	4710204	Constancia De Estudios	9,872.00	792.00	10,664.00
81310	4710205	Reposición De Credencial Alumno	250.00	0.00	250.00
81310	4710206	Kárdex	7,960.00	1,144.00	9,104.00
81310	4710208	Examen Extraordinario	34,688.00	18,048.00	52,736.00
81310	4710209	Trámite De Titulación Tsu	402,416.00	28,881.00	431,297.00
81310	4710215	Convenios De Colaboración Académica	100,000.00	1,750,000.00	1,850,000.00
81310	4710217	Otros Ingresos	232,538.38	9,791.58	242,329.96
81310	4710218	Certificado de estudios	1,605.00	250.00	1,855.00
81310	4710221	Trámite de equivalencia de estudios	1,374.00	0.00	1,374.00
81310	4710227	Acta de Exención de Examen Profesional	2,761.00	25,335.00	28,096.00
81310	4710229	Inscripción a Ingeniería	0.00	128,805.00	128,805.00
81310	4710230	Reinscripción a Ingeniería	498,855.00	62,913.00	561,768.00
81310	4710231	Constancia de Titulación	1,863.00	625.00	2,488.00
81310	4710238	Duplicado de acta de exención de examen	0.00	125.00	125.00
81310	4930102	Por Medio De La Federación	1,275,947.37	0.00	1,275,947.37
81510	4510401	Rendimientos Estatales	-2,494.50	-3,195.69	-5,690.19
81510	4510402	Rendimientos Federales	-59.27	-38.29	-97.56
81510	4510403	Rendimientos Propios	-16,256.39	-9,609.20	-25,865.59
81510	4510404	Rendimientos Promep	-10,799.08	-4,667.66	-15,466.74
81510	4510409	Rendimientos FORTALECIMIENTO FINANCIERO	-0.66	0.00	-0.66
81510	4710201	Examen De Admisión	-91,875.00	-13,750.00	-105,625.00
81510	4710202	Inscripciones	0.00	-285,038.00	-285,038.00
81510	4710203	Reinscripciones	-1,056,296.27	-65,243.00	-1,121,539.27
81510	4710204	Constancia De Estudios	-9,872.00	-792.00	-10,664.00
81510	4710205	Reposición De Credencial Alumno	-250.00	0.00	-250.00

## BALANZA DE COMPROBACIÓN A DETALLE AL 31 DE AGOSTO 2021

Plan de Cuentas	Objeto del Gasto	Descripción Objeto del Gasto	Saldo Inicial	Actv Período	Saldo Final
81510	4710206	Kárdex	-7,960.00	-1,144.00	-9,104.00
81510	4710208	Examen Extraordinario	-34,688.00	-18,048.00	-52,736.00
81510	4710209	Trámite De Titulación Tsu	-401,416.00	-28,881.00	-430,297.00
81510	4710215	Convenios De Colaboración Académica	-100,000.00	-1,750,000.00	-1,850,000.00
81510	4710217	Otros Ingresos	-232,538.38	-9,791.58	-242,329.96
81510	4710218	Certificado de estudios	-1,605.00	-250.00	-1,855.00
81510	4710221	Trámite de equivalencia de estudios	-1,374.00	0.00	-1,374.00
81510	4710227	Acta de Exención de Examen Profesional	-2,761.00	-25,335.00	-28,096.00
81510	4710229	Inscripción a Ingeniería	0.00	-128,805.00	-128,805.00
81510	4710230	Reinscripción a Ingeniería	-496,388.00	-62,913.00	-559,301.00
81510	4710231	Constancia de Titulación	-1,863.00	-625.00	-2,488.00
81510	4710238	Duplicado de acta de exención de examen	0.00	-125.00	-125.00
81510	4910201	Aportaciones Estatales	-9,452,985.00	-1,248,806.00	-10,701,791.00
81510	4930102	Por Medio De La Federación	-7,203,582.00	-1,200,597.00	-8,404,179.00
81510	4930102	Por Medio De La Federación	-1,275,947.37	0.00	-1,275,947.37
82110	5113011	Sueldo Base Al Personal Permanente	-671,218.00	0.00	-671,218.00
82110	5113011	Sueldo Base Al Personal Permanente	-671,218.00	0.00	-671,218.00
82110	5113011	Sueldo Base Al Personal Permanente	-207,054.00	0.00	-207,054.00
82110	5113011	Sueldo Base Al Personal Permanente	-207,054.00	0.00	-207,054.00
82110	5113011	Sueldo Base Al Personal Permanente	-297,938.00	0.00	-297,938.00
82110	5113011	Sueldo Base Al Personal Permanente	-297,938.00	0.00	-297,938.00
82110	5113011	Sueldo Base Al Personal Permanente	-440,638.00	0.00	-440,638.00
82110	5113011	Sueldo Base Al Personal Permanente	-440,638.00	0.00	-440,638.00
82110	5113011	Sueldo Base Al Personal Permanente	-388,822.00	0.00	-388,822.00
82110	5113011	Sueldo Base Al Personal Permanente	-388,822.00	0.00	-388,822.00
82110	5113011	Sueldo Base Al Personal Permanente	-498,004.00	0.00	-498,004.00
82110	5113011	Sueldo Base Al Personal Permanente	-498,004.00	0.00	-498,004.00
82110	5113011	Sueldo Base Al Personal Permanente	-209,882.00	0.00	-209,882.00
82110	5113011	Sueldo Base Al Personal Permanente	-209,882.00	0.00	-209,882.00
82110	5113011	Sueldo Base Al Personal Permanente	-360,950.00	0.00	-360,950.00
82110	5113011	Sueldo Base Al Personal Permanente	-360,950.00	0.00	-360,950.00
82110	5113011	Sueldo Base Al Personal Permanente	-181,768.00	0.00	-181,768.00
82110	5113011	Sueldo Base Al Personal Permanente	-181,768.00	0.00	-181,768.00
82110	5113011	Sueldo Base Al Personal Permanente	-570,589.00	0.00	-570,589.00
82110	5113011	Sueldo Base Al Personal Permanente	-570,589.00	0.00	-570,589.00
82110	5113011	Sueldo Base Al Personal Permanente	-90,884.00	0.00	-90,884.00
82110	5113011	Sueldo Base Al Personal Permanente	-90,884.00	0.00	-90,884.00
82110	5113011	Sueldo Base Al Personal Permanente	-1,492,830.00	0.00	-1,492,830.00
82110	5113011	Sueldo Base Al Personal Permanente	-1,492,830.00	0.00	-1,492,830.00
82110	5113011	Sueldo Base Al Personal Permanente	-13,982.00	0.00	-13,982.00
82110	5113011	Sueldo Base Al Personal Permanente	-386,149.00	0.00	-386,149.00
82110	5113011	Sueldo Base Al Personal Permanente	-1,609,159.00	0.00	-1,609,159.00
82110	5113011	Sueldo Base Al Personal Permanente	-1,609,159.00	0.00	-1,609,159.00
82110	5131011	Prima quinquenal por años de servicios e	-25,104.00	0.00	-25,104.00
82110	5131011	Prima quinquenal por años de servicios e	-25,104.00	0.00	-25,104.00
82110	5131011	Prima quinquenal por años de servicios e	-3,108.00	0.00	-3,108.00
82110	5131011	Prima quinquenal por años de servicios e	-3,108.00	0.00	-3,108.00
82110	5131011	Prima quinquenal por años de servicios e	-6,412.00	0.00	-6,412.00
82110	5131011	Prima quinquenal por años de servicios e	-6,412.00	0.00	-6,412.00
82110	5131011	Prima quinquenal por años de servicios e	-9,520.00	0.00	-9,520.00
82110	5131011	Prima quinquenal por años de servicios e	-9,520.00	0.00	-9,520.00
82110	5131011	Prima quinquenal por años de servicios e	-6,296.00	0.00	-6,296.00
82110	5131011	Prima quinquenal por años de servicios e	-6,296.00	0.00	-6,296.00
82110	5131011	Prima quinquenal por años de servicios e	-9,678.00	0.00	-9,678.00
82110	5131011	Prima quinquenal por años de servicios e	-9,678.00	0.00	-9,678.00
82110	5131011	Prima quinquenal por años de servicios e	-6,216.00	0.00	-6,216.00
82110	5131011	Prima quinquenal por años de servicios e	-6,216.00	0.00	-6,216.00
82110	5131011	Prima quinquenal por años de servicios e	-3,108.00	0.00	-3,108.00
82110	5131011	Prima quinquenal por años de servicios e	-3,108.00	0.00	-3,108.00
82110	5131011	Prima quinquenal por años de servicios e	-6,412.00	0.00	-6,412.00
82110	5131011	Prima quinquenal por años de servicios e	-6,412.00	0.00	-6,412.00
82110	5131011	Prima quinquenal por años de servicios e	-6,492.00	0.00	-6,492.00
82110	5131011	Prima quinquenal por años de servicios e	-6,492.00	0.00	-6,492.00
82110	5131011	Prima quinquenal por años de servicios e	-3,108.00	0.00	-3,108.00
82110	5131011	Prima quinquenal por años de servicios e	-3,108.00	0.00	-3,108.00
82110	5131011	Prima quinquenal por años de servicios e	-28,851.00	0.00	-28,851.00

BALANZA DE COMPROBACIÓN A DETALLE AL 31 DE AGOSTO 2021

Plan de Cuentas	Objeto del Gasto	Descripción Objeto del Gasto	Saldo Inicial	Actv Período	Saldo Final
82110	5131011	Prima quinquenal por años de servicios e	-28,851.00	0.00	-28,851.00
82110	5131011	Prima quinquenal por años de servicios e	-3,267.00	0.00	-3,267.00
82110	5131011	Prima quinquenal por años de servicios e	-3,267.00	0.00	-3,267.00
82110	5131011	Prima quinquenal por años de servicios e	-9,639.00	0.00	-9,639.00
82110	5131011	Prima quinquenal por años de servicios e	-9,639.00	0.00	-9,639.00
82110	5132011	Primas De Vacaciones Y Dominical	-39,154.00	0.00	-39,154.00
82110	5132011	Primas De Vacaciones Y Dominical	-39,154.00	0.00	-39,154.00
82110	5132011	Primas De Vacaciones Y Dominical	-12,078.00	0.00	-12,078.00
82110	5132011	Primas De Vacaciones Y Dominical	-12,078.00	0.00	-12,078.00
82110	5132011	Primas De Vacaciones Y Dominical	-17,380.00	0.00	-17,380.00
82110	5132011	Primas De Vacaciones Y Dominical	-17,380.00	0.00	-17,380.00
82110	5132011	Primas De Vacaciones Y Dominical	-25,704.00	0.00	-25,704.00
82110	5132011	Primas De Vacaciones Y Dominical	-25,704.00	0.00	-25,704.00
82110	5132011	Primas De Vacaciones Y Dominical	-22,681.00	0.00	-22,681.00
82110	5132011	Primas De Vacaciones Y Dominical	-22,681.00	0.00	-22,681.00
82110	5132011	Primas De Vacaciones Y Dominical	-29,050.00	0.00	-29,050.00
82110	5132011	Primas De Vacaciones Y Dominical	-29,050.00	0.00	-29,050.00
82110	5132011	Primas De Vacaciones Y Dominical	-12,244.00	0.00	-12,244.00
82110	5132011	Primas De Vacaciones Y Dominical	-12,244.00	0.00	-12,244.00
82110	5132011	Primas De Vacaciones Y Dominical	-21,055.00	0.00	-21,055.00
82110	5132011	Primas De Vacaciones Y Dominical	-21,055.00	0.00	-21,055.00
82110	5132011	Primas De Vacaciones Y Dominical	-10,603.00	0.00	-10,603.00
82110	5132011	Primas De Vacaciones Y Dominical	-10,603.00	0.00	-10,603.00
82110	5132011	Primas De Vacaciones Y Dominical	-33,284.00	0.00	-33,284.00
82110	5132011	Primas De Vacaciones Y Dominical	-33,284.00	0.00	-33,284.00
82110	5132011	Primas De Vacaciones Y Dominical	-5,302.00	0.00	-5,302.00
82110	5132011	Primas De Vacaciones Y Dominical	-5,302.00	0.00	-5,302.00
82110	5132011	Primas De Vacaciones Y Dominical	-87,082.00	0.00	-87,082.00
82110	5132011	Primas De Vacaciones Y Dominical	-87,082.00	0.00	-87,082.00
82110	5132011	Primas De Vacaciones Y Dominical	-4,407.00	0.00	-4,407.00
82110	5132011	Primas De Vacaciones Y Dominical	-18,933.00	0.00	-18,933.00
82110	5132011	Primas De Vacaciones Y Dominical	-93,868.00	0.00	-93,868.00
82110	5132011	Primas De Vacaciones Y Dominical	-93,868.00	0.00	-93,868.00
82110	5132031	Gratificación De Fin De Año	-130,515.00	0.00	-130,515.00
82110	5132031	Gratificación De Fin De Año	-130,515.00	0.00	-130,515.00
82110	5132031	Gratificación De Fin De Año	-40,261.00	0.00	-40,261.00
82110	5132031	Gratificación De Fin De Año	-40,261.00	0.00	-40,261.00
82110	5132031	Gratificación De Fin De Año	-57,932.00	0.00	-57,932.00
82110	5132031	Gratificación De Fin De Año	-57,932.00	0.00	-57,932.00
82110	5132031	Gratificación De Fin De Año	-85,680.00	0.00	-85,680.00
82110	5132031	Gratificación De Fin De Año	-85,680.00	0.00	-85,680.00
82110	5132031	Gratificación De Fin De Año	-75,604.00	0.00	-75,604.00
82110	5132031	Gratificación De Fin De Año	-75,604.00	0.00	-75,604.00
82110	5132031	Gratificación De Fin De Año	-96,834.00	0.00	-96,834.00
82110	5132031	Gratificación De Fin De Año	-96,834.00	0.00	-96,834.00
82110	5132031	Gratificación De Fin De Año	-40,810.00	0.00	-40,810.00
82110	5132031	Gratificación De Fin De Año	-40,810.00	0.00	-40,810.00
82110	5132031	Gratificación De Fin De Año	-70,185.00	0.00	-70,185.00
82110	5132031	Gratificación De Fin De Año	-70,185.00	0.00	-70,185.00
82110	5132031	Gratificación De Fin De Año	-35,344.00	0.00	-35,344.00
82110	5132031	Gratificación De Fin De Año	-35,344.00	0.00	-35,344.00
82110	5132031	Gratificación De Fin De Año	-110,948.00	0.00	-110,948.00
82110	5132031	Gratificación De Fin De Año	-110,948.00	0.00	-110,948.00
82110	5132031	Gratificación De Fin De Año	-17,672.00	0.00	-17,672.00
82110	5132031	Gratificación De Fin De Año	-17,672.00	0.00	-17,672.00
82110	5132031	Gratificación De Fin De Año	-290,273.00	0.00	-290,273.00
82110	5132031	Gratificación De Fin De Año	-290,273.00	0.00	-290,273.00
82110	5132031	Gratificación De Fin De Año	-14,695.00	0.00	-14,695.00
82110	5132031	Gratificación De Fin De Año	-63,105.00	0.00	-63,105.00
82110	5132031	Gratificación De Fin De Año	-312,892.00	0.00	-312,892.00
82110	5132031	Gratificación De Fin De Año	-312,892.00	0.00	-312,892.00
82110	5141021	Cuotas Del IMSS	-42,690.00	0.00	-42,690.00
82110	5141021	Cuotas Del IMSS	-42,690.00	0.00	-42,690.00
82110	5141021	Cuotas Del IMSS	-17,556.00	0.00	-17,556.00
82110	5141021	Cuotas Del IMSS	-17,556.00	0.00	-17,556.00
82110	5141021	Cuotas Del IMSS	-26,011.00	0.00	-26,011.00

## BALANZA DE COMPROBACIÓN A DETALLE AL 31 DE AGOSTO 2021

Plan de Cuentas	Objeto del Gasto	Descripción Objeto del Gasto	Saldo Inicial	Actv Período	Saldo Final
82110	5141021	Cuotas Del IMSS	-26,011.00	0.00	-26,011.00
82110	5141021	Cuotas Del IMSS	-38,526.00	0.00	-38,526.00
82110	5141021	Cuotas Del IMSS	-38,526.00	0.00	-38,526.00
82110	5141021	Cuotas Del IMSS	-34,468.00	0.00	-34,468.00
82110	5141021	Cuotas Del IMSS	-34,467.00	0.00	-34,467.00
82110	5141021	Cuotas Del IMSS	-44,356.00	0.00	-44,356.00
82110	5141021	Cuotas Del IMSS	-44,356.00	0.00	-44,356.00
82110	5141021	Cuotas Del IMSS	-19,114.00	0.00	-19,114.00
82110	5141021	Cuotas Del IMSS	-19,114.00	0.00	-19,114.00
82110	5141021	Cuotas Del IMSS	-30,947.00	0.00	-30,947.00
82110	5141021	Cuotas Del IMSS	-30,947.00	0.00	-30,947.00
82110	5141021	Cuotas Del IMSS	-16,912.00	0.00	-16,912.00
82110	5141021	Cuotas Del IMSS	-16,912.00	0.00	-16,912.00
82110	5141021	Cuotas Del IMSS	-51,379.00	0.00	-51,379.00
82110	5141021	Cuotas Del IMSS	-51,379.00	0.00	-51,379.00
82110	5141021	Cuotas Del IMSS	-8,456.00	0.00	-8,456.00
82110	5141021	Cuotas Del IMSS	-8,456.00	0.00	-8,456.00
82110	5141021	Cuotas Del IMSS	-132,977.00	0.00	-132,977.00
82110	5141021	Cuotas Del IMSS	-132,977.00	0.00	-132,977.00
82110	5141021	Cuotas Del IMSS	-18,345.00	0.00	-18,345.00
82110	5141021	Cuotas Del IMSS	-18,345.00	0.00	-18,345.00
82110	5141021	Cuotas Del IMSS	-143,426.00	0.00	-143,426.00
82110	5141021	Cuotas Del IMSS	-143,426.00	0.00	-143,426.00
82110	5143011	Aportaciones Al Sistema De Ahorro Para E	-42,690.00	0.00	-42,690.00
82110	5143011	Aportaciones Al Sistema De Ahorro Para E	-42,690.00	0.00	-42,690.00
82110	5143011	Aportaciones Al Sistema De Ahorro Para E	-17,556.00	0.00	-17,556.00
82110	5143011	Aportaciones Al Sistema De Ahorro Para E	-17,555.00	0.00	-17,555.00
82110	5143011	Aportaciones Al Sistema De Ahorro Para E	-26,011.00	0.00	-26,011.00
82110	5143011	Aportaciones Al Sistema De Ahorro Para E	-26,011.00	0.00	-26,011.00
82110	5143011	Aportaciones Al Sistema De Ahorro Para E	-38,526.00	0.00	-38,526.00
82110	5143011	Aportaciones Al Sistema De Ahorro Para E	-38,526.00	0.00	-38,526.00
82110	5143011	Aportaciones Al Sistema De Ahorro Para E	-34,468.00	0.00	-34,468.00
82110	5143011	Aportaciones Al Sistema De Ahorro Para E	-34,467.00	0.00	-34,467.00
82110	5143011	Aportaciones Al Sistema De Ahorro Para E	-44,356.00	0.00	-44,356.00
82110	5143011	Aportaciones Al Sistema De Ahorro Para E	-44,356.00	0.00	-44,356.00
82110	5143011	Aportaciones Al Sistema De Ahorro Para E	-19,114.00	0.00	-19,114.00
82110	5143011	Aportaciones Al Sistema De Ahorro Para E	-19,114.00	0.00	-19,114.00
82110	5143011	Aportaciones Al Sistema De Ahorro Para E	-30,947.00	0.00	-30,947.00
82110	5143011	Aportaciones Al Sistema De Ahorro Para E	-30,947.00	0.00	-30,947.00
82110	5143011	Aportaciones Al Sistema De Ahorro Para E	-16,912.00	0.00	-16,912.00
82110	5143011	Aportaciones Al Sistema De Ahorro Para E	-16,912.00	0.00	-16,912.00
82110	5143011	Aportaciones Al Sistema De Ahorro Para E	-51,379.00	0.00	-51,379.00
82110	5143011	Aportaciones Al Sistema De Ahorro Para E	-51,379.00	0.00	-51,379.00
82110	5143011	Aportaciones Al Sistema De Ahorro Para E	-8,456.00	0.00	-8,456.00
82110	5143011	Aportaciones Al Sistema De Ahorro Para E	-8,456.00	0.00	-8,456.00
82110	5143011	Aportaciones Al Sistema De Ahorro Para E	-129,091.00	0.00	-129,091.00
82110	5143011	Aportaciones Al Sistema De Ahorro Para E	-136,867.00	0.00	-136,867.00
82110	5143011	Aportaciones Al Sistema De Ahorro Para E	-18,345.00	0.00	-18,345.00
82110	5143011	Aportaciones Al Sistema De Ahorro Para E	-18,345.00	0.00	-18,345.00
82110	5143011	Aportaciones Al Sistema De Ahorro Para E	-143,426.00	0.00	-143,426.00
82110	5143011	Aportaciones Al Sistema De Ahorro Para E	-143,426.00	0.00	-143,426.00
82110	5144011	Seguro De Vida	-130,000.00	0.00	-130,000.00
82110	5154011	Pago por fallecimiento de padres, cónyug	-56,790.00	0.00	-56,790.00
82110	5154021	Ayuda adquisición de lentes	-70,000.00	0.00	-70,000.00
82110	5154061	Despensa	-14,400.00	0.00	-14,400.00
82110	5154061	Despensa	-14,400.00	0.00	-14,400.00
82110	5154061	Despensa	-4,800.00	0.00	-4,800.00
82110	5154061	Despensa	-4,800.00	0.00	-4,800.00
82110	5154061	Despensa	-9,600.00	0.00	-9,600.00
82110	5154061	Despensa	-9,600.00	0.00	-9,600.00
82110	5154061	Despensa	-14,400.00	0.00	-14,400.00
82110	5154061	Despensa	-14,400.00	0.00	-14,400.00
82110	5154061	Despensa	-14,400.00	0.00	-14,400.00
82110	5154061	Despensa	-14,400.00	0.00	-14,400.00
82110	5154061	Despensa	-19,200.00	0.00	-19,200.00
82110	5154061	Despensa	-19,200.00	0.00	-19,200.00

## BALANZA DE COMPROBACIÓN A DETALLE AL 31 DE AGOSTO 2021

Plan de Cuentas	Objeto del Gasto	Descripción Objeto del Gasto	Saldo Inicial	Actv Período	Saldo Final
82110	5154061	Despensa	-9,600.00	0.00	-9,600.00
82110	5154061	Despensa	-9,600.00	0.00	-9,600.00
82110	5154061	Despensa	-9,600.00	0.00	-9,600.00
82110	5154061	Despensa	-9,600.00	0.00	-9,600.00
82110	5154061	Despensa	-9,600.00	0.00	-9,600.00
82110	5154061	Despensa	-9,600.00	0.00	-9,600.00
82110	5154061	Despensa	-24,000.00	0.00	-24,000.00
82110	5154061	Despensa	-24,000.00	0.00	-24,000.00
82110	5154061	Despensa	-4,800.00	0.00	-4,800.00
82110	5154061	Despensa	-4,800.00	0.00	-4,800.00
82110	5154061	Despensa	-57,600.00	0.00	-57,600.00
82110	5154061	Despensa	-57,600.00	0.00	-57,600.00
82110	5154061	Despensa	-4,800.00	0.00	-4,800.00
82110	5154061	Despensa	-14,400.00	0.00	-14,400.00
82110	5154061	Despensa	-62,400.00	0.00	-62,400.00
82110	5154061	Despensa	-62,400.00	0.00	-62,400.00
82110	5154071	Despensa Especial	-33,561.00	0.00	-33,561.00
82110	5154071	Despensa Especial	-10,353.00	0.00	-10,353.00
82110	5154071	Despensa Especial	-14,897.00	0.00	-14,897.00
82110	5154071	Despensa Especial	-22,032.00	0.00	-22,032.00
82110	5154071	Despensa Especial	-19,441.00	0.00	-19,441.00
82110	5154071	Despensa Especial	-24,900.00	0.00	-24,900.00
82110	5154071	Despensa Especial	-10,494.00	0.00	-10,494.00
82110	5154071	Despensa Especial	-18,048.00	0.00	-18,048.00
82110	5154071	Despensa Especial	-9,088.00	0.00	-9,088.00
82110	5154071	Despensa Especial	-28,529.00	0.00	-28,529.00
82110	5154071	Despensa Especial	-4,544.00	0.00	-4,544.00
82110	5154071	Despensa Especial	-74,642.00	0.00	-74,642.00
82110	5154071	Despensa Especial	-10,003.00	0.00	-10,003.00
82110	5154071	Despensa Especial	-80,458.00	0.00	-80,458.00
82110	5161011	Incrementos a las percepciones	-985,060.00	0.00	-985,060.00
82110	5211011	Materiales Útiles Y Equipos Menores De O	-24,000.00	0.00	-24,000.00
82110	5211011	Materiales Útiles Y Equipos Menores De O	-2,400.00	0.00	-2,400.00
82110	5211011	Materiales Útiles Y Equipos Menores De O	-2,400.00	0.00	-2,400.00
82110	5211011	Materiales Útiles Y Equipos Menores De O	-4,000.00	0.00	-4,000.00
82110	5211011	Materiales Útiles Y Equipos Menores De O	-3,200.00	0.00	-3,200.00
82110	5211011	Materiales Útiles Y Equipos Menores De O	-4,000.00	0.00	-4,000.00
82110	5211011	Materiales Útiles Y Equipos Menores De O	-4,000.00	0.00	-4,000.00
82110	5211011	Materiales Útiles Y Equipos Menores De O	-8,000.00	0.00	-8,000.00
82110	5211011	Materiales Útiles Y Equipos Menores De O	-1,600.00	0.00	-1,600.00
82110	5211011	Materiales Útiles Y Equipos Menores De O	-22,400.00	0.00	-22,400.00
82110	5211011	Materiales Útiles Y Equipos Menores De O	-4,000.00	0.00	-4,000.00
82110	5214011	Mat. Útiles Y Equipo Menores De Tecnolo	-94,050.00	0.00	-94,050.00
82110	5215011	Material Impreso e información digital.	-8,000.00	0.00	-8,000.00
82110	5215011	Material Impreso e información digital.	-12,000.00	0.00	-12,000.00
82110	5216011	Material De Limpieza	-80,000.00	0.00	-80,000.00
82110	5221011	Productos Alimenticios Para Personas	-1,000.00	0.00	-1,000.00
82110	5221011	Productos Alimenticios Para Personas	-200.00	0.00	-200.00
82110	5221011	Productos Alimenticios Para Personas	-200.00	0.00	-200.00
82110	5221011	Productos Alimenticios Para Personas	-600.00	0.00	-600.00
82110	5249021	Otros Materiales Y Articulos De Construc	-3,000.00	0.00	-3,000.00
82110	5252011	Fertilizantes, pesticidas y otros agroqu	-3,135.00	0.00	-3,135.00
82110	5253031	Medicinas Y Productos Farmacéuticos	-17,399.00	0.00	-17,399.00
82110	5255041	Otros Materiales, Accesorios Y Suministr	-20,000.00	0.00	-20,000.00
82110	5261011	Combustibles, Lubricantes Y Aditivos Par	-36,076.00	0.00	-36,076.00
82110	5261011	Combustibles, Lubricantes Y Aditivos Par	-232,158.00	0.00	-232,158.00
82110	5271011	Vestuario Y Uniformes	-5,382.00	0.00	-5,382.00
82110	5291011	Herramientas Menores	-5,000.00	0.00	-5,000.00
82110	5292011	Refacciones Y Accesorios Menores De Edif	-6,887.00	0.00	-6,887.00
82110	5293011	Refacciones Y Accesorios Menores De Mobi	-2,090.00	0.00	-2,090.00
82110	5296012	Neumáticos para transporte.	-26,125.00	0.00	-26,125.00
82110	5298011	Refacciones y accesorios menores de maqu	-3,657.00	0.00	-3,657.00
82110	5311011	Energía Eléctrica	-100,000.00	0.00	-100,000.00
82110	5312011	Gas	-800.00	0.00	-800.00
82110	5313011	Agua	-29,260.00	0.00	-29,260.00
82110	5317011	Servicio De Acceso De Internet, Redes Y	-12,000.00	0.00	-12,000.00

## BALANZA DE COMPROBACIÓN A DETALLE AL 31 DE AGOSTO 2021

Plan de Cuentas	Objeto del Gasto	Descripción Objeto del Gasto	Saldo Inicial	Actv Período	Saldo Final
82110	5317011	Servicio De Acceso De Internet, Redes Y	-25,000.00	0.00	-25,000.00
82110	5317011	Servicio De Acceso De Internet, Redes Y	-283,061.00	0.00	-283,061.00
82110	5318011	Servicios Postales Y Telegráficos	-3,000.00	0.00	-3,000.00
82110	5323011	Arrendamiento De Mobiliario Y	-20,000.00	0.00	-20,000.00
82110	5323011	Arrendamiento De Mobiliario Y	-30,000.00	0.00	-30,000.00
82110	5331011	Servicios Legales De Contabilidad, Audit	-70,000.00	0.00	-70,000.00
82110	5331011	Servicios Legales De Contabilidad, Audit	-20,000.00	0.00	-20,000.00
82110	5331011	Servicios Legales De Contabilidad, Audit	-7,725.00	0.00	-7,725.00
82110	5333031	Otros Servicios Técnicos O Profesionales	-109,722.00	0.00	-109,722.00
82110	5333031	Otros Servicios Técnicos O Profesionales	-116,100.00	0.00	-116,100.00
82110	5333031	Otros Servicios Técnicos O Profesionales	-1,620,656.00	0.00	-1,620,656.00
82110	5336051	Publicaciones Oficiales Para Difusión	-1,359.00	0.00	-1,359.00
82110	5338011	Servicios De Vigilancia	-660,000.00	0.00	-660,000.00
82110	5341011	Servicios Financieros Y Bancarios	-31,350.00	0.00	-31,350.00
82110	5344021	Fianzas de fidelidad	-4,639.00	0.00	-4,639.00
82110	5345011	Seguro De Bienes Patrimoniales	-168,182.00	0.00	-168,182.00
82110	5351011	Conservación Y Mantenimiento Menor De In	-91,825.00	0.00	-91,825.00
82110	5355011	Reparación Y Mantenimiento De Equipo De	-104,500.00	0.00	-104,500.00
82110	5357011	Instalación, reparación y mantenimiento	-20,900.00	0.00	-20,900.00
82110	5358011	Servicio De Limpieza Y Manejo De Desecho	-470,000.00	0.00	-470,000.00
82110	5358021	Manejo de Desechos (RPBI)	-2,090.00	0.00	-2,090.00
82110	5359011	Servicios De Jardinería Y Fumigación	-56,430.00	0.00	-56,430.00
82110	5362011	Difusión Por Radio, Televisión Y Otros Y	-33,440.00	0.00	-33,440.00
82110	5366011	Servicio de creación y difusión de conte	-94,050.00	0.00	-94,050.00
82110	5372011	Pasajes terrestres estatales	-2,090.00	0.00	-2,090.00
82110	5372011	Pasajes terrestres estatales	-2,090.00	0.00	-2,090.00
82110	5372021	Pasajes Terrestres Nacionales	-59,711.00	0.00	-59,711.00
82110	5375011	Viáticos estatales	-2,090.00	0.00	-2,090.00
82110	5375011	Viáticos estatales	-15,675.00	0.00	-15,675.00
82110	5375021	Viáticos Nacionales En El País	-73,150.00	0.00	-73,150.00
82110	5382011	Gastos De Orden Social Y Cultural	-25,000.00	0.00	-25,000.00
82110	5382011	Gastos De Orden Social Y Cultural	-190,270.00	0.00	-190,270.00
82110	5383011	Congresos Y Convenciones	-60,000.00	0.00	-60,000.00
82110	5383011	Congresos Y Convenciones	-20,000.00	0.00	-20,000.00
82110	5383011	Congresos Y Convenciones	-97,650.00	0.00	-97,650.00
82110	5385011	Gastos De Representación	-42,250.00	0.00	-42,250.00
82110	5385011	Gastos De Representación	-10,000.00	0.00	-10,000.00
82110	5392011	Impuestos Y Derechos	-28,580.00	0.00	-28,580.00
82110	5392011	Impuestos Y Derechos	-66,735.00	0.00	-66,735.00
82110	5392011	Impuestos Y Derechos	-5,000.00	0.00	-5,000.00
82110	5392011	Impuestos Y Derechos	-20,000.00	0.00	-20,000.00
82110	5398011	Impuesto A La Nómina	-35,887.00	0.00	-35,887.00
82110	5398011	Impuesto A La Nómina	-10,899.00	0.00	-10,899.00
82110	5398011	Impuesto A La Nómina	-15,868.00	0.00	-15,868.00
82110	5398011	Impuesto A La Nómina	-23,478.00	0.00	-23,478.00
82110	5398011	Impuesto A La Nómina	-20,701.00	0.00	-20,701.00
82110	5398011	Impuesto A La Nómina	-26,609.00	0.00	-26,609.00
82110	5398011	Impuesto A La Nómina	-11,360.00	0.00	-11,360.00
82110	5398011	Impuesto A La Nómina	-18,958.00	0.00	-18,958.00
82110	5398011	Impuesto A La Nómina	-9,930.00	0.00	-9,930.00
82110	5398011	Impuesto A La Nómina	-30,383.00	0.00	-30,383.00
82110	5398011	Impuesto A La Nómina	-4,961.00	0.00	-4,961.00
82110	5398011	Impuesto A La Nómina	-79,758.00	0.00	-79,758.00
82110	5398011	Impuesto A La Nómina	-15,357.00	0.00	-15,357.00
82110	5398011	Impuesto A La Nómina	-10,740.00	0.00	-10,740.00
82110	5398011	Impuesto A La Nómina	-69,771.00	0.00	-69,771.00
82110	5442011	BECAS Hijos de Trabajadores	-36,575.00	0.00	-36,575.00
82110	5442021	Becas Estudiantes	-20,000.00	0.00	-20,000.00
82110	5442021	Becas Estudiantes	-10,000.00	0.00	-10,000.00
82110	5442021	Becas Estudiantes	-25,080.00	0.00	-25,080.00
82210	5113011	Sueldo Base Al Personal Permanente	221,338.90	-59,907.45	161,431.45
82210	5113011	Sueldo Base Al Personal Permanente	321,208.60	0.00	321,208.60
82210	5113011	Sueldo Base Al Personal Permanente	68,217.90	-35,309.10	32,908.80
82210	5113011	Sueldo Base Al Personal Permanente	98,726.90	0.00	98,726.90
82210	5113011	Sueldo Base Al Personal Permanente	97,712.60	-51,256.50	46,456.10
82210	5113011	Sueldo Base Al Personal Permanente	139,368.90	0.00	139,368.90

## BALANZA DE COMPROBACIÓN A DETALLE AL 31 DE AGOSTO 2021

Objetos	Objeto del Gasto	Descripción Objeto del Gasto	Saldo Inicial	Actv Período	Saldo Final
210	5113011	Sueldo Base Al Personal Permanente	189,490.00	-75,840.00	113,650.00
210	5113011	Sueldo Base Al Personal Permanente	205,918.60	0.00	205,918.60
210	5113011	Sueldo Base Al Personal Permanente	134,671.30	-65,337.90	69,333.40
210	5113011	Sueldo Base Al Personal Permanente	185,608.90	0.00	185,608.90
210	5113011	Sueldo Base Al Personal Permanente	177,728.80	-82,469.10	95,259.70
210	5113011	Sueldo Base Al Personal Permanente	240,997.50	0.00	240,997.50
210	5113011	Sueldo Base Al Personal Permanente	68,360.60	-36,580.50	31,780.10
210	5113011	Sueldo Base Al Personal Permanente	95,340.90	0.00	95,340.90
210	5113011	Sueldo Base Al Personal Permanente	118,716.20	-61,758.60	56,957.60
210	5113011	Sueldo Base Al Personal Permanente	170,874.60	0.00	170,874.60
210	5113011	Sueldo Base Al Personal Permanente	58,989.40	-31,894.80	27,094.60
210	5113011	Sueldo Base Al Personal Permanente	81,284.00	0.00	81,284.00
210	5113011	Sueldo Base Al Personal Permanente	186,195.70	-99,098.70	87,097.00
210	5113011	Sueldo Base Al Personal Permanente	261,293.90	0.00	261,293.90
210	5113011	Sueldo Base Al Personal Permanente	29,494.70	-15,947.40	13,547.30
210	5113011	Sueldo Base Al Personal Permanente	40,642.00	0.00	40,642.00
210	5113011	Sueldo Base Al Personal Permanente	450,360.85	-331,765.95	118,594.90
210	5113011	Sueldo Base Al Personal Permanente	669,452.10	0.00	669,452.10
210	5113011	Sueldo Base Al Personal Permanente	326,757.60	0.00	326,757.60
210	5113011	Sueldo Base Al Personal Permanente	520,448.45	-306,417.40	214,031.05
210	5113011	Sueldo Base Al Personal Permanente	406,175.22	-2,127.03	404,048.19
210	5131011	Prima quinquenal por años de servicios e	8,169.26	-4,383.28	3,785.98
210	5131011	Prima quinquenal por años de servicios e	12,353.08	0.00	12,353.08
210	5131011	Prima quinquenal por años de servicios e	971.80	-542.00	429.80
210	5131011	Prima quinquenal por años de servicios e	1,503.20	0.00	1,503.20
210	5131011	Prima quinquenal por años de servicios e	3,372.90	-1,121.66	2,251.24
210	5131011	Prima quinquenal por años de servicios e	3,999.25	0.00	3,999.25
210	5131011	Prima quinquenal por años de servicios e	4,239.68	-1,168.94	3,070.74
210	5131011	Prima quinquenal por años de servicios e	6,087.13	0.00	6,087.13
210	5131011	Prima quinquenal por años de servicios e	2,310.71	-1,131.28	1,179.43
210	5131011	Prima quinquenal por años de servicios e	3,824.02	0.00	3,824.02
210	5131011	Prima quinquenal por años de servicios e	5,219.06	-1,157.80	4,061.26
210	5131011	Prima quinquenal por años de servicios e	6,319.44	0.00	6,319.44
210	5131011	Prima quinquenal por años de servicios e	3,745.32	-1,110.52	2,634.80
210	5131011	Prima quinquenal por años de servicios e	4,729.59	0.00	4,729.59
210	5131011	Prima quinquenal por años de servicios e	981.52	-542.00	439.52
210	5131011	Prima quinquenal por años de servicios e	1,509.68	0.00	1,509.68
210	5131011	Prima quinquenal por años de servicios e	1,949.20	-1,159.32	789.88
210	5131011	Prima quinquenal por años de servicios e	3,784.47	0.00	3,784.47
210	5131011	Prima quinquenal por años de servicios e	2,124.40	-1,121.66	1,002.74
210	5131011	Prima quinquenal por años de servicios e	3,206.38	0.00	3,206.38
210	5131011	Prima quinquenal por años de servicios e	2,367.27	-542.00	1,825.27
210	5131011	Prima quinquenal por años de servicios e	2,566.00	0.00	2,566.00
210	5131011	Prima quinquenal por años de servicios e	13,111.90	-4,826.38	8,285.52
210	5131011	Prima quinquenal por años de servicios e	17,233.59	0.00	17,233.59
210	5131011	Prima quinquenal por años de servicios e	1,064.74	-568.52	496.22
210	5131011	Prima quinquenal por años de servicios e	1,609.32	0.00	1,609.32
210	5131011	Prima quinquenal por años de servicios e	3,193.50	-1,626.00	1,567.50
210	5131011	Prima quinquenal por años de servicios e	4,800.00	0.00	4,800.00
210	5132011	Primas De Vacaciones Y Dominical	39,154.00	0.00	39,154.00
210	5132011	Primas De Vacaciones Y Dominical	12,078.00	0.00	12,078.00
210	5132011	Primas De Vacaciones Y Dominical	17,380.00	0.00	17,380.00
210	5132011	Primas De Vacaciones Y Dominical	17,934.97	0.00	17,934.97
210	5132011	Primas De Vacaciones Y Dominical	22,681.00	0.00	22,681.00
210	5132011	Primas De Vacaciones Y Dominical	29,050.00	0.00	29,050.00
210	5132011	Primas De Vacaciones Y Dominical	12,244.00	0.00	12,244.00
210	5132011	Primas De Vacaciones Y Dominical	21,055.00	0.00	21,055.00
210	5132011	Primas De Vacaciones Y Dominical	10,603.00	0.00	10,603.00
210	5132011	Primas De Vacaciones Y Dominical	33,284.00	0.00	33,284.00
210	5132011	Primas De Vacaciones Y Dominical	5,302.00	0.00	5,302.00
210	5132011	Primas De Vacaciones Y Dominical	87,082.00	0.00	87,082.00
210	5132011	Primas De Vacaciones Y Dominical	18,933.00	0.00	18,933.00
210	5132011	Primas De Vacaciones Y Dominical	0.01	0.00	0.01
210	5132011	Primas De Vacaciones Y Dominical	93,868.00	0.00	93,868.00
210	5132031	Gratificación De Fin De Año	130,515.00	0.00	130,515.00
210	5132031	Gratificación De Fin De Año	130,515.00	0.00	130,515.00

## BALANZA DE COMPROBACIÓN A DETALLE AL 31 DE AGOSTO 2021

Plan de Cuentas	Objeto del Gasto	Descripción Objeto del Gasto	Saldo Inicial	Actv Período	Saldo Final
82210	5132031	Gratificación De Fin De Año	40,261.00	0.00	40,261.00
82210	5132031	Gratificación De Fin De Año	40,261.00	0.00	40,261.00
82210	5132031	Gratificación De Fin De Año	57,932.00	0.00	57,932.00
82210	5132031	Gratificación De Fin De Año	57,932.00	0.00	57,932.00
82210	5132031	Gratificación De Fin De Año	85,680.00	0.00	85,680.00
82210	5132031	Gratificación De Fin De Año	59,783.20	0.00	59,783.20
82210	5132031	Gratificación De Fin De Año	75,604.00	0.00	75,604.00
82210	5132031	Gratificación De Fin De Año	75,604.00	0.00	75,604.00
82210	5132031	Gratificación De Fin De Año	96,834.00	0.00	96,834.00
82210	5132031	Gratificación De Fin De Año	96,834.00	0.00	96,834.00
82210	5132031	Gratificación De Fin De Año	40,810.00	0.00	40,810.00
82210	5132031	Gratificación De Fin De Año	40,810.00	0.00	40,810.00
82210	5132031	Gratificación De Fin De Año	70,185.00	0.00	70,185.00
82210	5132031	Gratificación De Fin De Año	70,185.00	0.00	70,185.00
82210	5132031	Gratificación De Fin De Año	35,344.00	0.00	35,344.00
82210	5132031	Gratificación De Fin De Año	35,344.00	0.00	35,344.00
82210	5132031	Gratificación De Fin De Año	110,948.00	0.00	110,948.00
82210	5132031	Gratificación De Fin De Año	110,948.00	0.00	110,948.00
82210	5132031	Gratificación De Fin De Año	17,672.00	0.00	17,672.00
82210	5132031	Gratificación De Fin De Año	17,672.00	0.00	17,672.00
82210	5132031	Gratificación De Fin De Año	290,273.00	0.00	290,273.00
82210	5132031	Gratificación De Fin De Año	290,273.00	0.00	290,273.00
82210	5132031	Gratificación De Fin De Año	14,695.00	0.00	14,695.00
82210	5132031	Gratificación De Fin De Año	63,105.00	0.00	63,105.00
82210	5132031	Gratificación De Fin De Año	312,892.00	0.00	312,892.00
82210	5132031	Gratificación De Fin De Año	8,460.44	0.00	8,460.44
82210	5141021	Cuotas Del IMSS	34,009.85	-8,969.51	25,040.34
82210	5141021	Cuotas Del IMSS	14,094.95	-3,576.42	10,518.53
82210	5141021	Cuotas Del IMSS	20,772.83	-5,412.79	15,360.04
82210	5141021	Cuotas Del IMSS	33,068.81	-8,025.32	25,043.49
82210	5141021	Cuotas Del IMSS	27,614.98	-7,081.48	20,533.50
82210	5141021	Cuotas Del IMSS	35,622.86	-9,024.27	26,598.59
82210	5141021	Cuotas Del IMSS	15,152.19	-4,093.87	11,058.32
82210	5141021	Cuotas Del IMSS	24,795.44	-6,356.63	18,438.81
82210	5141021	Cuotas Del IMSS	13,357.76	-3,672.74	9,685.02
82210	5141021	Cuotas Del IMSS	40,809.47	-10,921.90	29,887.57
82210	5141021	Cuotas Del IMSS	6,678.88	-1,836.37	4,842.51
82210	5141021	Cuotas Del IMSS	105,821.07	-27,942.71	77,878.36
82210	5141021	Cuotas Del IMSS	16,302.61	-2,110.47	14,192.14
82210	5141021	Cuotas Del IMSS	116,043.46	-28,295.40	87,748.06
82210	5141021	Cuotas Del IMSS	0.00	280.72	280.72
82210	5143011	Aportaciones Al Sistema De Ahorro Para E	33,805.34	-2,982.96	30,822.38
82210	5143011	Aportaciones Al Sistema De Ahorro Para E	24,139.36	0.00	24,139.36
82210	5143011	Aportaciones Al Sistema De Ahorro Para E	13,041.44	-148.03	12,893.41
82210	5143011	Aportaciones Al Sistema De Ahorro Para E	8,673.91	0.00	8,673.91
82210	5143011	Aportaciones Al Sistema De Ahorro Para E	19,514.85	-213.00	19,301.85
82210	5143011	Aportaciones Al Sistema De Ahorro Para E	13,231.70	0.00	13,231.70
82210	5143011	Aportaciones Al Sistema De Ahorro Para E	29,522.25	-315.01	29,207.24
82210	5143011	Aportaciones Al Sistema De Ahorro Para E	19,625.91	0.00	19,625.91
82210	5143011	Aportaciones Al Sistema De Ahorro Para E	26,234.35	-269.97	25,964.38
82210	5143011	Aportaciones Al Sistema De Ahorro Para E	18,269.67	0.00	18,269.67
82210	5143011	Aportaciones Al Sistema De Ahorro Para E	33,985.85	-340.02	33,645.83
82210	5143011	Aportaciones Al Sistema De Ahorro Para E	23,955.72	0.00	23,955.72
82210	5143011	Aportaciones Al Sistema De Ahorro Para E	14,537.78	-150.05	14,387.73
82210	5143011	Aportaciones Al Sistema De Ahorro Para E	10,111.61	0.00	10,111.61
82210	5143011	Aportaciones Al Sistema De Ahorro Para E	23,076.95	-258.04	22,818.91
82210	5143011	Aportaciones Al Sistema De Ahorro Para E	15,464.94	0.00	15,464.94
82210	5143011	Aportaciones Al Sistema De Ahorro Para E	12,948.82	-129.94	12,818.88
82210	5143011	Aportaciones Al Sistema De Ahorro Para E	9,115.58	0.00	9,115.58
82210	5143011	Aportaciones Al Sistema De Ahorro Para E	38,938.08	-407.91	38,530.17
82210	5143011	Aportaciones Al Sistema De Ahorro Para E	26,905.07	0.00	26,905.07
82210	5143011	Aportaciones Al Sistema De Ahorro Para E	6,474.41	-64.97	6,409.44
82210	5143011	Aportaciones Al Sistema De Ahorro Para E	4,557.79	0.00	4,557.79
82210	5143011	Aportaciones Al Sistema De Ahorro Para E	96,541.78	-71,642.49	24,899.29
82210	5143011	Aportaciones Al Sistema De Ahorro Para E	71,642.49	0.00	71,642.49
82210	5143011	Aportaciones Al Sistema De Ahorro Para E	15,964.41	-78.05	15,886.36

## BALANZA DE COMPROBACIÓN A DETALLE AL 31 DE AGOSTO 2021

Plan de Cuentas	Objeto del Gasto	Descripción Objeto del Gasto	Saldo Inicial	Actv Período	Saldo Final
82210	5143011	Aportaciones Al Sistema De Ahorro Para E	13,661.87	0.00	13,661.87
82210	5143011	Aportaciones Al Sistema De Ahorro Para E	87,804.30	-74,475.05	13,329.25
82210	5143011	Aportaciones Al Sistema De Ahorro Para E	74,475.05	0.00	74,475.05
82210	5154011	Pago por fallecimiento de padres, cónyug	53,490.00	0.00	53,490.00
82210	5154021	Ayuda adquisición de lentes	22,700.02	-1,700.00	21,000.02
82210	5154021	Ayuda adquisición de lentes	1,700.00	0.00	1,700.00
82210	5154021	Ayuda adquisición de lentes	1,700.00	0.00	1,700.00
82210	5154021	Ayuda adquisición de lentes	1,700.00	0.00	1,700.00
82210	5154021	Ayuda adquisición de lentes	0.01	0.00	0.01
82210	5154061	Despensa	4,800.00	-2,400.00	2,400.00
82210	5154061	Despensa	7,200.00	0.00	7,200.00
82210	5154061	Despensa	1,600.00	-800.00	800.00
82210	5154061	Despensa	2,400.00	0.00	2,400.00
82210	5154061	Despensa	3,200.00	-1,600.00	1,600.00
82210	5154061	Despensa	4,800.00	0.00	4,800.00
82210	5154061	Despensa	5,600.00	-2,400.00	3,200.00
82210	5154061	Despensa	7,200.00	0.00	7,200.00
82210	5154061	Despensa	4,800.00	-2,400.00	2,400.00
82210	5154061	Despensa	7,200.00	0.00	7,200.00
82210	5154061	Despensa	6,400.00	-3,200.00	3,200.00
82210	5154061	Despensa	9,600.00	0.00	9,600.00
82210	5154061	Despensa	3,200.00	-1,600.00	1,600.00
82210	5154061	Despensa	4,800.00	0.00	4,800.00
82210	5154061	Despensa	3,200.00	-1,600.00	1,600.00
82210	5154061	Despensa	4,800.00	0.00	4,800.00
82210	5154061	Despensa	3,200.00	-1,600.00	1,600.00
82210	5154061	Despensa	4,800.00	0.00	4,800.00
82210	5154061	Despensa	8,000.00	-4,000.00	4,000.00
82210	5154061	Despensa	12,000.00	0.00	12,000.00
82210	5154061	Despensa	1,600.00	-800.00	800.00
82210	5154061	Despensa	2,400.00	0.00	2,400.00
82210	5154061	Despensa	19,200.00	-9,600.00	9,600.00
82210	5154061	Despensa	28,800.00	0.00	28,800.00
82210	5154061	Despensa	1,600.00	-800.00	800.00
82210	5154061	Despensa	12,000.00	0.00	12,000.00
82210	5154061	Despensa	22,000.00	-9,600.00	12,400.00
82210	5154061	Despensa	32,400.00	0.00	32,400.00
82210	5154071	Despensa Especial	33,561.00	-33,561.00	0.00
82210	5154071	Despensa Especial	10,353.00	-10,353.00	0.00
82210	5154071	Despensa Especial	14,897.00	-14,897.00	0.00
82210	5154071	Despensa Especial	22,032.00	-22,032.00	0.00
82210	5154071	Despensa Especial	19,441.00	-19,441.00	0.00
82210	5154071	Despensa Especial	24,900.00	-24,900.00	0.00
82210	5154071	Despensa Especial	10,494.00	-10,494.00	0.00
82210	5154071	Despensa Especial	18,048.00	-18,048.00	0.00
82210	5154071	Despensa Especial	9,088.00	-9,088.00	0.00
82210	5154071	Despensa Especial	28,529.00	-28,529.00	0.00
82210	5154071	Despensa Especial	4,544.00	-4,544.00	0.00
82210	5154071	Despensa Especial	74,642.00	-74,642.00	0.00
82210	5154071	Despensa Especial	10,003.00	-6,332.40	3,670.60
82210	5154071	Despensa Especial	80,458.00	-80,458.00	0.00
82210	5211011	Materiales Útiles Y Equipos Menores De O	24,000.00	0.00	24,000.00
82210	5211011	Materiales Útiles Y Equipos Menores De O	1,700.00	0.00	1,700.00
82210	5211011	Materiales Útiles Y Equipos Menores De O	-17,488.65	0.00	-17,488.65
82210	5211011	Materiales Útiles Y Equipos Menores De O	4,000.00	2,320.00	6,320.00
82210	5211011	Materiales Útiles Y Equipos Menores De O	3,200.00	0.00	3,200.00
82210	5211011	Materiales Útiles Y Equipos Menores De O	4,000.00	0.00	4,000.00
82210	5211011	Materiales Útiles Y Equipos Menores De O	4,000.00	0.00	4,000.00
82210	5211011	Materiales Útiles Y Equipos Menores De O	7,300.00	0.00	7,300.00
82210	5211011	Materiales Útiles Y Equipos Menores De O	1,600.00	-1,000.00	600.00
82210	5211011	Materiales Útiles Y Equipos Menores De O	19,966.00	-39,336.90	-19,370.90
82210	5211011	Materiales Útiles Y Equipos Menores De O	4,000.00	0.00	4,000.00
82210	5214011	Mat. Útiles Y Equipo Menores De Tecnolo	83,865.68	0.00	83,865.68
82210	5215011	Material Impreso e información digital.	8,000.00	0.00	8,000.00
82210	5215011	Material Impreso e información digital.	12,000.00	0.00	12,000.00
82210	5216011	Material De Limpieza	64,965.82	0.00	64,965.82

BALANZA DE COMPROBACIÓN A DETALLE AL 31 DE AGOSTO 2021

Plan de Cuentas	Objeto del Gasto	Descripción Objeto del Gasto	Saldo Inicial	Actv Período	Saldo Final
82210	5221011	Productos Alimenticios Para Personas	1,000.00	0.00	1,000.00
82210	5221011	Productos Alimenticios Para Personas	200.00	0.00	200.00
82210	5221011	Productos Alimenticios Para Personas	200.00	0.00	200.00
82210	5221011	Productos Alimenticios Para Personas	600.00	0.00	600.00
82210	5246011	Material Eléctrico Y Electrónico	180,244.00	0.00	180,244.00
82210	5249021	Otros Materiales Y Artículos De Construc	3,000.00	0.00	3,000.00
82210	5252011	Fertilizantes, pesticidas y otros agroqu	3,135.00	0.00	3,135.00
82210	5253031	Medicinas Y Productos Farmacéuticos	17,399.00	0.00	17,399.00
82210	5255031	Materiales, accesorios y suministros de	0.00	22,829.00	22,829.00
82210	5255041	Otros Materiales, Accesorios Y Suministr	-4,851.94	116,127.00	111,275.06
82210	5261011	Combustibles, Lubricantes Y Aditivos Par	26,402.29	0.00	26,402.29
82210	5261011	Combustibles, Lubricantes Y Aditivos Par	-4,429,999.66	-105,000.00	-4,534,999.66
82210	5271011	Vestuario Y Uniformes	5,382.00	0.00	5,382.00
82210	5291011	Herramientas Menores	0.00	7,540.00	7,540.00
82210	5291011	Herramientas Menores	5,000.00	0.00	5,000.00
82210	5292011	Refacciones Y Accesorios Menores De Edif	6,887.00	0.00	6,887.00
82210	5293011	Refacciones Y Accesorios Menores De Mobi	2,090.00	0.00	2,090.00
82210	5294011	Refacciones Y Accesorios menores De Equi	1.00	0.00	1.00
82210	5296011	Refacciones y accesorios menores de Equi	-102,564.00	0.00	-102,564.00
82210	5296012	Neumáticos para transporte.	-308,109.81	-8,095.45	-316,205.26
82210	5298011	Refacciones y accesorios menores de maqu	-9,010.55	0.00	-9,010.55
82210	5311011	Energía Eléctrica	54,143.38	0.00	54,143.38
82210	5311011	Energía Eléctrica	-1,705,432.00	0.00	-1,705,432.00
82210	5311011	Energía Eléctrica	-20,701.53	-101,796.00	-122,497.53
82210	5312011	Gas	800.00	0.00	800.00
82210	5313011	Agua	-380,875.40	0.00	-380,875.40
82210	5317011	Servicio De Acceso De Internet, Redes Y	55,048.52	0.00	55,048.52
82210	5317011	Servicio De Acceso De Internet, Redes Y	102,615.45	-45,530.00	57,085.45
82210	5317011	Servicio De Acceso De Internet, Redes Y	12,000.00	0.00	12,000.00
82210	5317011	Servicio De Acceso De Internet, Redes Y	24,127.91	0.00	24,127.91
82210	5317011	Servicio De Acceso De Internet, Redes Y	-4,325,350.00	0.00	-4,325,350.00
82210	5317011	Servicio De Acceso De Internet, Redes Y	0.00	-263,388.42	-263,388.42
82210	5318011	Servicios Postales Y Telegráficos	3,000.00	0.00	3,000.00
82210	5323011	Arrendamiento De Mobiliario Y	7,308.21	0.00	7,308.21
82210	5327011	Arrendamiento de activos intangibles	-160,820.00	0.00	-160,820.00
82210	5331011	Servicios Legales De Contabilidad, Audit	0.00	65,000.00	65,000.00
82210	5331011	Servicios Legales De Contabilidad, Audit	70,000.00	0.00	70,000.00
82210	5331011	Servicios Legales De Contabilidad, Audit	-196,981.11	0.00	-196,981.11
82210	5331011	Servicios Legales De Contabilidad, Audit	-1,044,000.00	0.00	-1,044,000.00
82210	5331011	Servicios Legales De Contabilidad, Audit	7,725.00	0.00	7,725.00
82210	5333011	Servicios De Consultoría Admva. Procesos	0.00	280,000.00	280,000.00
82210	5333031	Otros Servicios Técnicos O Profesionales	-1,118,022.00	-82,088.00	-1,200,110.00
82210	5333031	Otros Servicios Técnicos O Profesionales	351,298.61	0.00	351,298.61
82210	5333031	Otros Servicios Técnicos O Profesionales	-1,108,860.00	-76,088.00	-1,184,948.00
82210	5333031	Otros Servicios Técnicos O Profesionales	-8,856,333.09	0.00	-8,856,333.09
82210	5334011	Servicios De Capacitación	227,343.00	0.00	227,343.00
82210	5335011	Serv de Invest Cientif y Des	0.00	396,100.00	396,100.00
82210	5336051	Publicaciones Oficiales Para Difusión	0.00	20,000.00	20,000.00
82210	5336051	Publicaciones Oficiales Para Difusión	1,359.00	0.00	1,359.00
82210	5338011	Servicios De Vigilancia	-8,559,407.80	0.00	-8,559,407.80
82210	5341011	Servicios Financieros Y Bancarios	16,159.78	0.00	16,159.78
82210	5341011	Servicios Financieros Y Bancarios	3.88	0.00	3.88
82210	5341011	Servicios Financieros Y Bancarios	136,091.49	0.00	136,091.49
82210	5341011	Servicios Financieros Y Bancarios	16,917.88	5,299.63	22,217.51
82210	5341011	Servicios Financieros Y Bancarios	10,799.08	4,667.66	15,466.74
82210	5341011	Servicios Financieros Y Bancarios	49.91	38.29	88.20
82210	5341011	Servicios Financieros Y Bancarios	2,494.50	3,195.69	5,690.19
82210	5344011	Seguros De Responsabilidad Patrimonial Y	-16,995.00	0.00	-16,995.00
82210	5344021	Fianzas de fidelidad	4,639.00	0.00	4,639.00
82210	5345011	Seguro De Bienes Patrimoniales	44,803.51	0.00	44,803.51
82210	5345011	Seguro De Bienes Patrimoniales	-182,069.29	-269,859.60	-451,928.89
82210	5351011	Conservación Y Mantenimiento Menor De In	29,493.65	0.00	29,493.65
82210	5351011	Conservación Y Mantenimiento Menor De In	-35,571.00	-30,000.00	-65,571.00
82210	5355011	Reparación Y Mantenimiento De Equipo De	-1,165,821.42	0.00	-1,165,821.42
82210	5357011	Instalación, reparación y mantenimiento	20,900.00	0.00	20,900.00
82210	5358011	Servicio De Limpieza Y Manejo De Desecho	-4,564,679.00	0.00	-4,564,679.00

## BALANZA DE COMPROBACIÓN A DETALLE AL 31 DE AGOSTO 2021

Plan de Cuentas	Objeto del Gasto	Descripción Objeto del Gasto	Saldo Inicial	Actv Período	Saldo Final
82210	5358011	Servicio De Limpieza Y Manejo De Desecho	-144,959.76	0.00	-144,959.76
82210	5358021	Manejo de Desechos (RPBI)	2,090.00	0.00	2,090.00
82210	5359011	Servicios De Jardinería Y Fumigación	-398,856.67	0.00	-398,856.67
82210	5362011	Difusión Por Radio, Televisión Y Otros Y	33,440.00	0.00	33,440.00
82210	5366011	Servicio de creación y difusión de conte	-829,950.11	0.00	-829,950.11
82210	5372011	Pasajes terrestres estatales	54,552.36	0.00	54,552.36
82210	5372011	Pasajes terrestres estatales	850.00	0.00	850.00
82210	5372011	Pasajes terrestres estatales	2,090.00	0.00	2,090.00
82210	5372021	Pasajes Terrestres Nacionales	48,646.50	0.00	48,646.50
82210	5375011	Viáticos estatales	930.00	0.00	930.00
82210	5375011	Viáticos estatales	9,128.00	0.00	9,128.00
82210	5375021	Viáticos Nacionales En El País	0.00	55,320.00	55,320.00
82210	5375021	Viáticos Nacionales En El País	54,840.30	0.00	54,840.30
82210	5382011	Gastos De Orden Social Y Cultural	25,000.00	0.00	25,000.00
82210	5382011	Gastos De Orden Social Y Cultural	190,270.00	0.00	190,270.00
82210	5383011	Congresos Y Convenciones	35,640.00	0.00	35,640.00
82210	5383011	Congresos Y Convenciones	16,000.00	0.00	16,000.00
82210	5383011	Congresos Y Convenciones	97,650.00	0.00	97,650.00
82210	5385011	Gastos De Representación	33,077.01	0.00	33,077.01
82210	5385011	Gastos De Representación	7,652.00	0.00	7,652.00
82210	5392011	Impuestos Y Derechos	522,642.02	0.00	522,642.02
82210	5392011	Impuestos Y Derechos	1,877.00	0.00	1,877.00
82210	5392011	Impuestos Y Derechos	20,000.00	-20,000.00	0.00
82210	5398011	Impuesto A La Nómina	15,609.00	-3,738.00	11,871.00
82210	5398011	Impuesto A La Nómina	4,727.00	-1,135.00	3,592.00
82210	5398011	Impuesto A La Nómina	6,820.00	-1,619.00	5,201.00
82210	5398011	Impuesto A La Nómina	10,071.00	-2,383.00	7,688.00
82210	5398011	Impuesto A La Nómina	9,113.00	-2,029.00	7,084.00
82210	5398011	Impuesto A La Nómina	11,940.00	-2,542.00	9,398.00
82210	5398011	Impuesto A La Nómina	4,817.00	-1,124.00	3,693.00
82210	5398011	Impuesto A La Nómina	8,178.00	-1,959.00	6,219.00
82210	5398011	Impuesto A La Nómina	4,111.00	-969.00	3,142.00
82210	5398011	Impuesto A La Nómina	12,758.00	-3,036.00	9,722.00
82210	5398011	Impuesto A La Nómina	2,090.00	-482.00	1,608.00
82210	5398011	Impuesto A La Nómina	33,303.00	-8,017.00	25,286.00
82210	5398011	Impuesto A La Nómina	7,309.00	-586.00	6,723.00
82210	5398011	Impuesto A La Nómina	34,834.26	-8,045.00	26,789.26
82210	5442011	BECAS Hijos de Trabajadores	36,575.00	0.00	36,575.00
82210	5442021	Becas Estudiantes	20,000.00	42,000.00	62,000.00
82210	5442021	Becas Estudiantes	10,000.00	0.00	10,000.00
82210	5442021	Becas Estudiantes	25,080.00	0.00	25,080.00
82210	5515011	Equipo De Cómputo Y De Tecnologia	51,902.39	0.00	51,902.39
82210	5515011	Equipo De Cómputo Y De Tecnologia	0.12	0.00	0.12
82210	5531011	Equipo Médico Y De Laboratorio	88,050.00	0.00	88,050.00
82210	5532011	Instrumental médico y de laboratorio	0.00	669,916.00	669,916.00
82210	5561011	Maquinaria y equipo agropecuario	0.00	72,848.00	72,848.00
82310	5113011	Sueldo Base Al Personal Permanente	0.00	-54,362.55	-54,362.55
82310	5113011	Sueldo Base Al Personal Permanente	27,967.10	73,359.75	101,326.85
82310	5113011	Sueldo Base Al Personal Permanente	-59,606.50	-18,997.20	-78,603.70
82310	5113011	Sueldo Base Al Personal Permanente	31,511.75	45,406.30	76,918.05
82310	5113011	Sueldo Base Al Personal Permanente	365,978.08	2,127.03	368,105.11
82310	5132011	Primas De Vacaciones Y Dominical	-840.49	0.00	-840.49
82310	5132011	Primas De Vacaciones Y Dominical	-280.18	0.00	-280.18
82310	5132011	Primas De Vacaciones Y Dominical	-559.77	0.00	-559.77
82310	5132011	Primas De Vacaciones Y Dominical	-840.00	0.00	-840.00
82310	5132011	Primas De Vacaciones Y Dominical	-187.26	0.00	-187.26
82310	5132011	Primas De Vacaciones Y Dominical	185.82	0.00	185.82
82310	5132011	Primas De Vacaciones Y Dominical	-559.17	0.00	-559.17
82310	5132011	Primas De Vacaciones Y Dominical	-560.51	0.00	-560.51
82310	5132011	Primas De Vacaciones Y Dominical	-560.18	0.00	-560.18
82310	5132011	Primas De Vacaciones Y Dominical	-1,400.54	0.00	-1,400.54
82310	5132011	Primas De Vacaciones Y Dominical	-279.59	0.00	-279.59
82310	5132011	Primas De Vacaciones Y Dominical	-3,360.15	0.00	-3,360.15
82310	5132011	Primas De Vacaciones Y Dominical	-2,242.02	0.00	-2,242.02
82310	5132011	Primas De Vacaciones Y Dominical	2,514.14	0.00	2,514.14
82310	5132031	Gratificación De Fin De Año	304,431.56	0.00	304,431.56

## BALANZA DE COMPROBACIÓN A DETALLE AL 31 DE AGOSTO 2021

Plan de Cuentas	Objeto del Gasto	Descripción Objeto del Gasto	Saldo Inicial	Actv Período	Saldo Final
82310	5141021	Cuotas Del IMSS	-12,473.41	-143.82	-12,617.23
82310	5141021	Cuotas Del IMSS	-7,983.95	-71.91	-8,055.86
82310	5141021	Cuotas Del IMSS	-12,592.11	-143.81	-12,735.92
82310	5141021	Cuotas Del IMSS	-18,605.29	-215.69	-18,820.98
82310	5141021	Cuotas Del IMSS	-15,998.11	-215.70	-16,213.81
82310	5141021	Cuotas Del IMSS	-19,936.17	-287.60	-20,223.77
82310	5141021	Cuotas Del IMSS	-10,033.48	-143.81	-10,177.29
82310	5141021	Cuotas Del IMSS	-14,422.68	-143.80	-14,566.48
82310	5141021	Cuotas Del IMSS	-9,216.32	-143.80	-9,360.12
82310	5141021	Cuotas Del IMSS	-26,416.59	-359.51	-26,776.10
82310	5141021	Cuotas Del IMSS	-4,608.16	-71.90	-4,680.06
82310	5141021	Cuotas Del IMSS	-69,095.08	-113.77	-69,208.85
82310	5141021	Cuotas Del IMSS	3,315.78	-71.91	3,243.87
82310	5141021	Cuotas Del IMSS	-66,176.46	0.00	-66,176.46
82310	5143011	Aportaciones Al Sistema De Ahorro Para E	-11,084.95	0.00	-11,084.95
82310	5143011	Aportaciones Al Sistema De Ahorro Para E	-4,566.03	0.00	-4,566.03
82310	5143011	Aportaciones Al Sistema De Ahorro Para E	-6,599.10	0.00	-6,599.10
82310	5143011	Aportaciones Al Sistema De Ahorro Para E	-9,687.72	0.00	-9,687.72
82310	5143011	Aportaciones Al Sistema De Ahorro Para E	-8,388.08	0.00	-8,388.08
82310	5143011	Aportaciones Al Sistema De Ahorro Para E	-10,576.07	0.00	-10,576.07
82310	5143011	Aportaciones Al Sistema De Ahorro Para E	-4,679.19	0.00	-4,679.19
82310	5143011	Aportaciones Al Sistema De Ahorro Para E	-7,973.00	0.00	-7,973.00
82310	5143011	Aportaciones Al Sistema De Ahorro Para E	-4,066.14	0.00	-4,066.14
82310	5143011	Aportaciones Al Sistema De Ahorro Para E	-12,698.31	0.00	-12,698.31
82310	5143011	Aportaciones Al Sistema De Ahorro Para E	-2,033.07	0.00	-2,033.07
82310	5143011	Aportaciones Al Sistema De Ahorro Para E	-33,127.23	0.00	-33,127.23
82310	5143011	Aportaciones Al Sistema De Ahorro Para E	-2,432.08	0.00	-2,432.08
82310	5143011	Aportaciones Al Sistema De Ahorro Para E	21,128.19	0.00	21,128.19
82310	5143011	Aportaciones Al Sistema De Ahorro Para E	-33,507.97	0.00	-33,507.97
82310	5144011	Seguro De Vida	122,733.10	0.00	122,733.10
82310	5144011	Seguro De Vida	-4,894.38	0.00	-4,894.38
82310	5144011	Seguro De Vida	-1,295.55	0.00	-1,295.55
82310	5144011	Seguro De Vida	-7,087.15	0.00	-7,087.15
82310	5144011	Seguro De Vida	-3,654.37	0.00	-3,654.37
82310	5144011	Seguro De Vida	-2,533.29	0.00	-2,533.29
82310	5144011	Seguro De Vida	-2,230.80	0.00	-2,230.80
82310	5144011	Seguro De Vida	-1,039.14	0.00	-1,039.14
82310	5144011	Seguro De Vida	-970.14	0.00	-970.14
82310	5144011	Seguro De Vida	-2,273.25	0.00	-2,273.25
82310	5144011	Seguro De Vida	-649.67	0.00	-649.67
82310	5144011	Seguro De Vida	-16,783.59	0.00	-16,783.59
82310	5144011	Seguro De Vida	-290.96	0.00	-290.96
82310	5144011	Seguro De Vida	-9,347.92	0.00	-9,347.92
82310	5152031	Antigüedad	-159,943.41	0.00	-159,943.41
82310	5154021	Ayuda adquisición de lentes	43,899.98	1,700.00	45,599.98
82310	5154021	Ayuda adquisición de lentes	-1,700.00	0.00	-1,700.00
82310	5154021	Ayuda adquisición de lentes	-5,100.00	0.00	-5,100.00
82310	5154021	Ayuda adquisición de lentes	-5,100.00	0.00	-5,100.00
82310	5154021	Ayuda adquisición de lentes	-1,700.00	0.00	-1,700.00
82310	5154021	Ayuda adquisición de lentes	-5,100.00	0.00	-5,100.00
82310	5154021	Ayuda adquisición de lentes	-3,400.00	0.00	-3,400.00
82310	5154021	Ayuda adquisición de lentes	-1,700.00	0.00	-1,700.00
82310	5154021	Ayuda adquisición de lentes	-13,600.00	0.00	-13,600.00
82310	5154021	Ayuda adquisición de lentes	0.00	-1,700.00	-1,700.00
82310	5154021	Ayuda adquisición de lentes	-6,499.98	0.00	-6,499.98
82310	5154071	Despensa Especial	0.00	-4,529.00	-4,529.00
82310	5154071	Despensa Especial	0.00	-1,416.70	-1,416.70
82310	5154071	Despensa Especial	0.00	-2,188.50	-2,188.50
82310	5154071	Despensa Especial	0.00	-3,248.00	-3,248.00
82310	5154071	Despensa Especial	0.00	-2,338.30	-2,338.30
82310	5154071	Despensa Especial	0.00	-2,589.70	-2,589.70
82310	5154071	Despensa Especial	0.00	-1,699.50	-1,699.50
82310	5154071	Despensa Especial	0.00	-2,538.20	-2,538.20
82310	5154071	Despensa Especial	0.00	-1,543.60	-1,543.60
82310	5154071	Despensa Especial	0.00	-4,503.90	-4,503.90
82310	5154071	Despensa Especial	0.00	-771.80	-771.80

## BALANZA DE COMPROBACIÓN A DETALLE AL 31 DE AGOSTO 2021

Plan de Cuentas	Objeto del Gasto	Descripción Objeto del Gasto	Saldo Inicial	Actv Período	Saldo Final
82310	5154071	Despensa Especial	0.00	-11,493.40	-11,493.40
82310	5154071	Despensa Especial	0.00	-6,545.70	-6,545.70
82310	5161011	Incrementos a las percepciones	985,060.00	0.00	985,060.00
82310	5211011	Materiales Útiles Y Equipos Menores De O	0.00	-2,320.00	-2,320.00
82310	5211011	Materiales Útiles Y Equipos Menores De O	0.00	1,000.00	1,000.00
82310	5211011	Materiales Útiles Y Equipos Menores De O	2,196.00	0.00	2,196.00
82310	5211011	Materiales Útiles Y Equipos Menores De O	-36.24	0.00	-36.24
82310	5215011	Material Impreso e información digital.	-304,431.56	0.00	-304,431.56
82310	5216011	Material De Limpieza	-1,461.60	0.00	-1,461.60
82310	5216011	Material De Limpieza	-6,547.00	0.00	-6,547.00
82310	5216011	Material De Limpieza	-683.00	0.00	-683.00
82310	5221011	Productos Alimenticios Para Personas	0.00	-410.00	-410.00
82310	5222011	Productos alimenticios para animales	-555.00	0.00	-555.00
82310	5246011	Material Eléctrico Y Electrónico	-180,244.00	0.00	-180,244.00
82310	5253031	Medicinas Y Productos Farmacéuticos	0.00	-1,000.00	-1,000.00
82310	5255031	Materiales, accesorios y suministros de	0.00	-22,829.00	-22,829.00
82310	5255041	Otros Materiales, Accesorios Y Suministr	0.00	-116,127.00	-116,127.00
82310	5261011	Combustibles, Lubricantes Y Aditivos Par	9,673.71	0.00	9,673.71
82310	5261011	Combustibles, Lubricantes Y Aditivos Par	-162,842.48	-30,000.00	-192,842.48
82310	5291011	Herramientas Menores	0.00	-7,540.00	-7,540.00
82310	5294011	Refacciones Y Accesorios menores De Equi	-959.00	0.00	-959.00
82310	5296011	Refacciones y accesorios menores de Equi	-7,326.00	0.00	-7,326.00
82310	5296012	Neumáticos para transporte.	0.00	1,120.00	1,120.00
82310	5298011	Refacciones y accesorios menores de maqu	-885.11	-710.00	-1,595.11
82310	5311011	Energía Eléctrica	-54,143.38	0.00	-54,143.38
82310	5311011	Energía Eléctrica	-4,887.00	0.00	-4,887.00
82310	5311011	Energía Eléctrica	-102,615.45	0.00	-102,615.45
82310	5313011	Agua	191.40	0.00	191.40
82310	5315011	Telefonía Celular	-300.00	0.00	-300.00
82310	5317011	Servicio De Acceso De Internet, Redes Y	-146,108.52	0.00	-146,108.52
82310	5317011	Servicio De Acceso De Internet, Redes Y	-102,615.45	45,530.00	-57,085.45
82310	5317011	Servicio De Acceso De Internet, Redes Y	-19,049.40	0.00	-19,049.40
82310	5317011	Servicio De Acceso De Internet, Redes Y	0.00	-55,321.58	-55,321.58
82310	5323011	Arrendamiento De Mobiliario Y	30,000.00	0.00	30,000.00
82310	5327011	Arrendamiento de activos intangibles	-3,655.00	0.00	-3,655.00
82310	5331011	Servicios Legales De Contabilidad, Audit	-603.20	0.00	-603.20
82310	5331011	Servicios Legales De Contabilidad, Audit	0.00	-65,000.00	-65,000.00
82310	5331011	Servicios Legales De Contabilidad, Audit	-1,886.79	0.00	-1,886.79
82310	5331011	Servicios Legales De Contabilidad, Audit	-69,600.00	0.00	-69,600.00
82310	5333011	Servicios De Consultoría Admva. Procesos	0.00	-280,000.00	-280,000.00
82310	5333031	Otros Servicios Técnicos O Profesionales	0.00	-7,000.00	-7,000.00
82310	5333031	Otros Servicios Técnicos O Profesionales	-162,074.44	0.00	-162,074.44
82310	5333031	Otros Servicios Técnicos O Profesionales	-1,275,947.37	0.00	-1,275,947.37
82310	5333031	Otros Servicios Técnicos O Profesionales	0.00	-13,000.00	-13,000.00
82310	5333031	Otros Servicios Técnicos O Profesionales	-573,042.15	0.00	-573,042.15
82310	5334011	Servicios De Capacitación	-17,400.00	0.00	-17,400.00
82310	5334011	Servicios De Capacitación	-227,343.00	0.00	-227,343.00
82310	5335011	Serv de Invest Cientif y Des	0.00	-396,100.00	-396,100.00
82310	5336041	Servicio De Fotocopiado, Digitalización	-58.00	0.00	-58.00
82310	5336051	Publicaciones Oficiales Para Difusión	0.00	-20,000.00	-20,000.00
82310	5336061	Otros Servicios De Apoyo Administrativo	-1,160.00	0.00	-1,160.00
82310	5336061	Otros Servicios De Apoyo Administrativo	-440.80	0.00	-440.80
82310	5336061	Otros Servicios De Apoyo Administrativo	-106.00	0.00	-106.00
82310	5338011	Servicios De Vigilancia	-10,853.94	0.00	-10,853.94
82310	5339011	Servicios profesionales, científicos y t	-499.00	0.00	-499.00
82310	5341011	Servicios Financieros Y Bancarios	-16,159.78	0.00	-16,159.78
82310	5341011	Servicios Financieros Y Bancarios	-3.88	0.00	-3.88
82310	5341011	Servicios Financieros Y Bancarios	-136,091.49	0.00	-136,091.49
82310	5341011	Servicios Financieros Y Bancarios	-10,051.60	-9,609.20	-19,660.80
82310	5341011	Servicios Financieros Y Bancarios	-10,799.08	-4,667.66	-15,466.74
82310	5341011	Servicios Financieros Y Bancarios	-49.91	-38.29	-88.20
82310	5341011	Servicios Financieros Y Bancarios	-2,685.90	-3,195.69	-5,881.59
82310	5344011	Seguros De Responsabilidad Patrimonial Y	-4,333.00	0.00	-4,333.00
82310	5345011	Seguro De Bienes Patrimoniales	-44,803.51	0.00	-44,803.51
82310	5351011	Conservación Y Mantenimiento Menor De In	-29,493.65	0.00	-29,493.65
82310	5351011	Conservación Y Mantenimiento Menor De In	48,400.00	30,000.00	78,400.00

## BALANZA DE COMPROBACIÓN A DETALLE AL 31 DE AGOSTO 2021

Plan de Cuentas	Objeto del Gasto	Descripción Objeto del Gasto	Saldo Inicial	Actv Período	Saldo Final
82310	5358011	Servicio De Limpieza Y Manejo De Desecho	-96,929.00	0.00	-96,929.00
82310	5358011	Servicio De Limpieza Y Manejo De Desecho	-30,000.00	0.00	-30,000.00
82310	5359011	Servicios De Jardinería Y Fumigación	-25,185.33	0.00	-25,185.33
82310	5372011	Pasajes terrestres estatales	-54,552.36	0.00	-54,552.36
82310	5372011	Pasajes terrestres estatales	300.00	0.00	300.00
82310	5372021	Pasajes Terrestres Nacionales	-12,406.74	0.00	-12,406.74
82310	5372021	Pasajes Terrestres Nacionales	7,482.78	0.00	7,482.78
82310	5375011	Viáticos estatales	-1,220.99	0.00	-1,220.99
82310	5375011	Viáticos estatales	1,160.00	0.00	1,160.00
82310	5375011	Viáticos estatales	6,547.00	0.00	6,547.00
82310	5375021	Viáticos Nacionales En El País	-5,796.00	0.00	-5,796.00
82310	5375021	Viáticos Nacionales En El País	0.00	-55,320.00	-55,320.00
82310	5375021	Viáticos Nacionales En El País	17,335.74	0.00	17,335.74
82310	5382011	Gastos De Orden Social Y Cultural	-620.99	0.00	-620.99
82310	5383011	Congresos Y Convenciones	17,400.00	0.00	17,400.00
82310	5392011	Impuestos Y Derechos	-496,452.02	0.00	-496,452.02
82310	5392011	Impuestos Y Derechos	66,735.00	0.00	66,735.00
82310	5392011	Impuestos Y Derechos	0.00	20,000.00	20,000.00
82310	5398011	Impuesto A La Nómina	-2,332.00	0.00	-2,332.00
82310	5398011	Impuesto A La Nómina	-706.00	0.00	-706.00
82310	5398011	Impuesto A La Nómina	-1,020.00	0.00	-1,020.00
82310	5398011	Impuesto A La Nómina	-4,424.00	0.00	-4,424.00
82310	5398011	Impuesto A La Nómina	-1,308.00	0.00	-1,308.00
82310	5398011	Impuesto A La Nómina	-1,645.00	0.00	-1,645.00
82310	5398011	Impuesto A La Nómina	-731.00	0.00	-731.00
82310	5398011	Impuesto A La Nómina	-1,226.00	0.00	-1,226.00
82310	5398011	Impuesto A La Nómina	-650.00	0.00	-650.00
82310	5398011	Impuesto A La Nómina	-1,972.00	0.00	-1,972.00
82310	5398011	Impuesto A La Nómina	-314.00	0.00	-314.00
82310	5398011	Impuesto A La Nómina	-5,168.00	0.00	-5,168.00
82310	5398011	Impuesto A La Nómina	14,972.00	0.00	14,972.00
82310	5398011	Impuesto A La Nómina	-5,516.00	0.00	-5,516.00
82310	5442021	Becas Estudiantes	0.00	-42,000.00	-42,000.00
82310	5515011	Equipo De Cómputo Y De Tecnología	-51,902.39	0.00	-51,902.39
82310	5515011	Equipo De Cómputo Y De Tecnología	-19,973.00	0.00	-19,973.00
82310	5531011	Equipo Médico Y De Laboratorio	-88,050.00	0.00	-88,050.00
82310	5532011	Instrumental médico y de laboratorio	0.00	-669,916.00	-669,916.00
82310	5561011	Maquinaria y equipo agropecuario	0.00	-72,848.00	-72,848.00
82410	5211011	Materiales Útiles Y Equipos Menores De O	18,562.74	0.00	18,562.74
82410	5211011	Materiales Útiles Y Equipos Menores De O	0.00	32,780.75	32,780.75
82410	5216011	Material De Limpieza	3,973.00	0.00	3,973.00
82410	5255041	Otros Materiales, Accesorios Y Suministr	20,709.95	0.00	20,709.95
82410	5261011	Combustibles, Lubricantes Y Aditivos Par	4,520,000.13	45,000.00	4,565,000.13
82410	5296011	Refacciones y accesorios menores de Equi	102,564.00	0.00	102,564.00
82410	5296012	Neumáticos para transporte.	321,933.49	4,650.30	326,583.79
82410	5298011	Refacciones y accesorios menores de maqu	9,010.55	0.00	9,010.55
82410	5311011	Energía Eléctrica	1,705,432.00	0.00	1,705,432.00
82410	5311011	Energía Eléctrica	60,797.98	67,864.00	128,661.98
82410	5313011	Agua	385,352.00	0.00	385,352.00
82410	5317011	Servicio De Acceso De Internet, Redes Y	4,370,880.00	0.00	4,370,880.00
82410	5317011	Servicio De Acceso De Internet, Redes Y	0.00	273,180.00	273,180.00
82410	5327011	Arrendamiento de activos intangibles	160,820.00	0.00	160,820.00
82410	5331011	Servicios Legales De Contabilidad, Audit	218,867.90	-21,886.79	196,981.11
82410	5331011	Servicios Legales De Contabilidad, Audit	1,044,000.00	0.00	1,044,000.00
82410	5333031	Otros Servicios Técnicos O Profesionales	1,126,592.00	74,240.00	1,200,832.00
82410	5333031	Otros Servicios Técnicos O Profesionales	1,121,024.00	74,240.00	1,195,264.00
82410	5333031	Otros Servicios Técnicos O Profesionales	10,162,045.70	-80,522.86	10,081,522.84
82410	5338011	Servicios De Vigilancia	8,915,627.06	-51,968.00	8,863,659.06
82410	5344011	Seguros De Responsabilidad Patrimonial Y	16,995.00	0.00	16,995.00
82410	5345011	Seguro De Bienes Patrimoniales	324,517.99	179,906.40	504,424.39
82410	5351011	Conservación Y Mantenimiento Menor De In	78,996.00	0.00	78,996.00
82410	5355011	Reparación Y Mantenimiento De Equipo De	1,190,856.00	0.00	1,190,856.00
82410	5358011	Servicio De Limpieza Y Manejo De Desecho	4,945,776.00	-31,668.00	4,914,108.00
82410	5358011	Servicio De Limpieza Y Manejo De Desecho	165,239.80	-3,240.00	161,999.80
82410	5359011	Servicios De Jardinería Y Fumigación	462,376.00	-3,248.00	459,128.00
82410	5366011	Servicio de creación y difusión de conte	890,400.16	-8,400.01	882,000.15

## BALANZA DE COMPROBACIÓN A DETALLE AL 31 DE AGOSTO 2021

Plan de Cuentas	Objeto del Gasto	Descripción Objeto del Gasto	Saldo Inicial	Actv Período	Saldo Final
82510	5261011	Combustibles, Lubricantes Y Aditivos Par	0.03	45,000.00	45,000.03
82510	5333031	Otros Servicios Técnicos O Profesionales	0.03	0.01	0.04
82510	5345011	Seguro De Bienes Patrimoniales	0.00	89,953.20	89,953.20
82510	5366011	Servicio de creación y difusión de conte	0.02	0.01	0.03
82610	5261011	Combustibles, Lubricantes Y Aditivos Par	42,068.98	6,206.90	48,275.88
82610	5296011	Refacciones y accesorios menores de Equi	1,010.48	0.00	1,010.48
82610	5296012	Neumáticos para transporte.	687.53	320.71	1,008.24
82610	5327011	Arrendamiento de activos intangibles	504.14	0.00	504.14
82610	5331011	Servicios Legales De Contabilidad, Audit	0.00	1,886.79	1,886.79
82610	5333031	Otros Servicios Técnicos O Profesionales	8,720.00	1,280.00	10,000.00
82610	5333031	Otros Servicios Técnicos O Profesionales	127,537.76	0.00	127,537.76
82610	5333031	Otros Servicios Técnicos O Profesionales	8,960.00	1,280.00	10,240.00
82610	5333031	Otros Servicios Técnicos O Profesionales	71,542.92	6,941.64	78,484.56
82610	5345011	Seguro De Bienes Patrimoniales	3,549.43	0.00	3,549.43
82610	5372021	Pasajes Terrestres Nacionales	772.50	-772.50	0.00
82610	5375021	Viáticos Nacionales En El País	430.25	-430.25	0.00
82710	5113011	Sueldo Base Al Personal Permanente	449,879.10	114,270.00	564,149.10
82710	5113011	Sueldo Base Al Personal Permanente	350,009.40	0.00	350,009.40
82710	5113011	Sueldo Base Al Personal Permanente	138,836.10	35,309.10	174,145.20
82710	5113011	Sueldo Base Al Personal Permanente	108,327.10	0.00	108,327.10
82710	5113011	Sueldo Base Al Personal Permanente	200,225.40	51,256.50	251,481.90
82710	5113011	Sueldo Base Al Personal Permanente	158,569.10	0.00	158,569.10
82710	5113011	Sueldo Base Al Personal Permanente	251,148.00	75,840.00	326,988.00
82710	5113011	Sueldo Base Al Personal Permanente	234,719.40	0.00	234,719.40
82710	5113011	Sueldo Base Al Personal Permanente	254,150.70	65,337.90	319,488.60
82710	5113011	Sueldo Base Al Personal Permanente	203,213.10	0.00	203,213.10
82710	5113011	Sueldo Base Al Personal Permanente	320,275.20	82,469.10	402,744.30
82710	5113011	Sueldo Base Al Personal Permanente	257,006.50	0.00	257,006.50
82710	5113011	Sueldo Base Al Personal Permanente	141,521.40	36,580.50	178,101.90
82710	5113011	Sueldo Base Al Personal Permanente	114,541.10	0.00	114,541.10
82710	5113011	Sueldo Base Al Personal Permanente	242,233.80	61,758.60	303,992.40
82710	5113011	Sueldo Base Al Personal Permanente	190,075.40	0.00	190,075.40
82710	5113011	Sueldo Base Al Personal Permanente	122,778.60	31,894.80	154,673.40
82710	5113011	Sueldo Base Al Personal Permanente	100,484.00	0.00	100,484.00
82710	5113011	Sueldo Base Al Personal Permanente	384,393.30	99,098.70	483,492.00
82710	5113011	Sueldo Base Al Personal Permanente	309,295.10	0.00	309,295.10
82710	5113011	Sueldo Base Al Personal Permanente	61,389.30	15,947.40	77,336.70
82710	5113011	Sueldo Base Al Personal Permanente	50,242.00	0.00	50,242.00
82710	5113011	Sueldo Base Al Personal Permanente	1,014,502.05	258,406.20	1,272,908.25
82710	5113011	Sueldo Base Al Personal Permanente	823,377.90	0.00	823,377.90
82710	5113011	Sueldo Base Al Personal Permanente	73,588.50	18,997.20	92,585.70
82710	5113011	Sueldo Base Al Personal Permanente	59,391.40	0.00	59,391.40
82710	5113011	Sueldo Base Al Personal Permanente	1,057,198.80	261,011.10	1,318,209.90
82710	5113011	Sueldo Base Al Personal Permanente	837,005.70	0.00	837,005.70
82710	5131011	Prima quinquenal por años de servicios e	16,934.74	4,383.28	21,318.02
82710	5131011	Prima quinquenal por años de servicios e	12,750.92	0.00	12,750.92
82710	5131011	Prima quinquenal por años de servicios e	2,136.20	542.00	2,678.20
82710	5131011	Prima quinquenal por años de servicios e	1,604.80	0.00	1,604.80
82710	5131011	Prima quinquenal por años de servicios e	3,039.10	1,121.66	4,160.76
82710	5131011	Prima quinquenal por años de servicios e	2,412.75	0.00	2,412.75
82710	5131011	Prima quinquenal por años de servicios e	5,280.32	1,168.94	6,449.26
82710	5131011	Prima quinquenal por años de servicios e	3,432.87	0.00	3,432.87
82710	5131011	Prima quinquenal por años de servicios e	3,985.29	1,131.28	5,116.57
82710	5131011	Prima quinquenal por años de servicios e	2,471.98	0.00	2,471.98
82710	5131011	Prima quinquenal por años de servicios e	4,458.94	1,157.80	5,616.74
82710	5131011	Prima quinquenal por años de servicios e	3,358.56	0.00	3,358.56
82710	5131011	Prima quinquenal por años de servicios e	2,470.68	1,110.52	3,581.20

## BALANZA DE COMPROBACIÓN A DETALLE AL 31 DE AGOSTO 2021

Plan de Cuentas	Objeto del Gasto	Descripción Objeto del Gasto	Saldo Inicial	Actv Período	Saldo Final
82710	5131011	Prima quinquenal por años de servicios e	1,486.41	0.00	1,486.41
82710	5131011	Prima quinquenal por años de servicios e	2,126.48	542.00	2,668.48
82710	5131011	Prima quinquenal por años de servicios e	1,598.32	0.00	1,598.32
82710	5131011	Prima quinquenal por años de servicios e	4,462.80	1,159.32	5,622.12
82710	5131011	Prima quinquenal por años de servicios e	2,627.53	0.00	2,627.53
82710	5131011	Prima quinquenal por años de servicios e	4,367.60	1,121.66	5,489.26
82710	5131011	Prima quinquenal por años de servicios e	3,285.62	0.00	3,285.62
82710	5131011	Prima quinquenal por años de servicios e	740.73	542.00	1,282.73
82710	5131011	Prima quinquenal por años de servicios e	542.00	0.00	542.00
82710	5131011	Prima quinquenal por años de servicios e	15,739.10	4,826.38	20,565.48
82710	5131011	Prima quinquenal por años de servicios e	11,617.41	0.00	11,617.41
82710	5131011	Prima quinquenal por años de servicios e	2,202.26	568.52	2,770.78
82710	5131011	Prima quinquenal por años de servicios e	1,657.68	0.00	1,657.68
82710	5131011	Prima quinquenal por años de servicios e	6,445.50	1,626.00	8,071.50
82710	5131011	Prima quinquenal por años de servicios e	4,839.00	0.00	4,839.00
82710	5132011	Primas De Vacaciones Y Dominical	39,994.49	0.00	39,994.49
82710	5132011	Primas De Vacaciones Y Dominical	12,358.18	0.00	12,358.18
82710	5132011	Primas De Vacaciones Y Dominical	17,939.77	0.00	17,939.77
82710	5132011	Primas De Vacaciones Y Dominical	26,544.00	0.00	26,544.00
82710	5132011	Primas De Vacaciones Y Dominical	7,769.03	0.00	7,769.03
82710	5132011	Primas De Vacaciones Y Dominical	22,868.26	0.00	22,868.26
82710	5132011	Primas De Vacaciones Y Dominical	28,864.18	0.00	28,864.18
82710	5132011	Primas De Vacaciones Y Dominical	12,803.17	0.00	12,803.17
82710	5132011	Primas De Vacaciones Y Dominical	21,615.51	0.00	21,615.51
82710	5132011	Primas De Vacaciones Y Dominical	11,163.18	0.00	11,163.18
82710	5132011	Primas De Vacaciones Y Dominical	34,684.54	0.00	34,684.54
82710	5132011	Primas De Vacaciones Y Dominical	5,581.59	0.00	5,581.59
82710	5132011	Primas De Vacaciones Y Dominical	90,442.15	0.00	90,442.15
82710	5132011	Primas De Vacaciones Y Dominical	6,649.02	0.00	6,649.02
82710	5132011	Primas De Vacaciones Y Dominical	91,353.85	0.00	91,353.85
82710	5132031	Gratificación De Fin De Año	25,896.80	0.00	25,896.80
82710	5141021	Cuotas Del IMSS	8,680.15	8,969.51	17,649.66
82710	5141021	Cuotas Del IMSS	55,163.41	143.82	55,307.23
82710	5141021	Cuotas Del IMSS	3,461.05	3,576.42	7,037.47
82710	5141021	Cuotas Del IMSS	25,538.95	71.91	25,610.86
82710	5141021	Cuotas Del IMSS	5,238.17	5,412.79	10,650.96
82710	5141021	Cuotas Del IMSS	38,603.11	143.81	38,746.92
82710	5141021	Cuotas Del IMSS	5,457.19	8,025.32	13,482.51
82710	5141021	Cuotas Del IMSS	57,131.29	215.69	57,346.98
82710	5141021	Cuotas Del IMSS	6,853.02	7,081.48	13,934.50
82710	5141021	Cuotas Del IMSS	50,465.11	215.70	50,680.81
82710	5141021	Cuotas Del IMSS	8,733.14	9,024.27	17,757.41
82710	5141021	Cuotas Del IMSS	64,292.17	287.60	64,579.77
82710	5141021	Cuotas Del IMSS	3,961.81	4,093.87	8,055.68
82710	5141021	Cuotas Del IMSS	29,147.48	143.81	29,291.29
82710	5141021	Cuotas Del IMSS	6,151.56	6,356.63	12,508.19
82710	5141021	Cuotas Del IMSS	45,369.68	143.80	45,513.48
82710	5141021	Cuotas Del IMSS	3,554.24	3,672.74	7,226.98
82710	5141021	Cuotas Del IMSS	26,128.32	143.80	26,272.12
82710	5141021	Cuotas Del IMSS	10,569.53	10,921.90	21,491.43
82710	5141021	Cuotas Del IMSS	77,795.59	359.51	78,155.10
82710	5141021	Cuotas Del IMSS	1,777.12	1,836.37	3,613.49
82710	5141021	Cuotas Del IMSS	13,064.16	71.90	13,136.06
82710	5141021	Cuotas Del IMSS	27,155.93	27,942.71	55,098.64
82710	5141021	Cuotas Del IMSS	202,072.08	113.77	202,185.85
82710	5141021	Cuotas Del IMSS	2,042.39	2,110.47	4,152.86
82710	5141021	Cuotas Del IMSS	15,029.22	71.91	15,101.13
82710	5141021	Cuotas Del IMSS	27,382.54	28,295.40	55,677.94
82710	5141021	Cuotas Del IMSS	209,602.46	-280.72	209,321.74
82710	5143011	Aportaciones Al Sistema De Ahorro Para E	8,884.66	2,982.96	11,867.62

## BALANZA DE COMPROBACIÓN A DETALLE AL 31 DE AGOSTO 2021

Plan de Cuentas	Objeto del Gasto	Descripción Objeto del Gasto	Saldo Inicial	Actv Período	Saldo Final
82710	5143011	Aportaciones Al Sistema De Ahorro Para E	29,635.59	0.00	29,635.59
82710	5143011	Aportaciones Al Sistema De Ahorro Para E	4,514.56	148.03	4,662.59
82710	5143011	Aportaciones Al Sistema De Ahorro Para E	13,447.12	0.00	13,447.12
82710	5143011	Aportaciones Al Sistema De Ahorro Para E	6,496.15	213.00	6,709.15
82710	5143011	Aportaciones Al Sistema De Ahorro Para E	19,378.40	0.00	19,378.40
82710	5143011	Aportaciones Al Sistema De Ahorro Para E	9,003.75	315.01	9,318.76
82710	5143011	Aportaciones Al Sistema De Ahorro Para E	28,587.81	0.00	28,587.81
82710	5143011	Aportaciones Al Sistema De Ahorro Para E	8,233.65	269.97	8,503.62
82710	5143011	Aportaciones Al Sistema De Ahorro Para E	24,585.41	0.00	24,585.41
82710	5143011	Aportaciones Al Sistema De Ahorro Para E	10,370.15	340.02	10,710.17
82710	5143011	Aportaciones Al Sistema De Ahorro Para E	30,976.35	0.00	30,976.35
82710	5143011	Aportaciones Al Sistema De Ahorro Para E	4,576.22	150.05	4,726.27
82710	5143011	Aportaciones Al Sistema De Ahorro Para E	13,681.58	0.00	13,681.58
82710	5143011	Aportaciones Al Sistema De Ahorro Para E	7,870.05	258.04	8,128.09
82710	5143011	Aportaciones Al Sistema De Ahorro Para E	23,455.06	0.00	23,455.06
82710	5143011	Aportaciones Al Sistema De Ahorro Para E	3,963.18	129.94	4,093.12
82710	5143011	Aportaciones Al Sistema De Ahorro Para E	11,862.56	0.00	11,862.56
82710	5143011	Aportaciones Al Sistema De Ahorro Para E	12,440.92	407.91	12,848.83
82710	5143011	Aportaciones Al Sistema De Ahorro Para E	37,172.24	0.00	37,172.24
82710	5143011	Aportaciones Al Sistema De Ahorro Para E	1,981.59	64.97	2,046.56
82710	5143011	Aportaciones Al Sistema De Ahorro Para E	5,931.28	0.00	5,931.28
82710	5143011	Aportaciones Al Sistema De Ahorro Para E	32,549.22	71,642.49	104,191.71
82710	5143011	Aportaciones Al Sistema De Ahorro Para E	98,351.74	0.00	98,351.74
82710	5143011	Aportaciones Al Sistema De Ahorro Para E	2,380.59	78.05	2,458.64
82710	5143011	Aportaciones Al Sistema De Ahorro Para E	7,115.21	0.00	7,115.21
82710	5143011	Aportaciones Al Sistema De Ahorro Para E	34,493.51	74,475.05	108,968.56
82710	5143011	Aportaciones Al Sistema De Ahorro Para E	102,458.92	0.00	102,458.92
82710	5144011	Seguro De Vida	7,266.90	0.00	7,266.90
82710	5144011	Seguro De Vida	4,894.38	0.00	4,894.38
82710	5144011	Seguro De Vida	1,295.55	0.00	1,295.55
82710	5144011	Seguro De Vida	7,087.15	0.00	7,087.15
82710	5144011	Seguro De Vida	3,654.37	0.00	3,654.37
82710	5144011	Seguro De Vida	2,533.29	0.00	2,533.29
82710	5144011	Seguro De Vida	2,230.80	0.00	2,230.80
82710	5144011	Seguro De Vida	1,039.14	0.00	1,039.14
82710	5144011	Seguro De Vida	970.14	0.00	970.14
82710	5144011	Seguro De Vida	2,273.25	0.00	2,273.25
82710	5144011	Seguro De Vida	649.67	0.00	649.67
82710	5144011	Seguro De Vida	16,783.59	0.00	16,783.59
82710	5144011	Seguro De Vida	290.96	0.00	290.96
82710	5144011	Seguro De Vida	9,347.92	0.00	9,347.92
82710	5152031	Antigüedad	159,943.41	0.00	159,943.41
82710	5154011	Pago por fallecimiento de padres, cónyug	3,300.00	0.00	3,300.00
82710	5154021	Ayuda adquisición de lentes	3,400.00	0.00	3,400.00
82710	5154021	Ayuda adquisición de lentes	1,700.00	0.00	1,700.00
82710	5154021	Ayuda adquisición de lentes	3,400.00	0.00	3,400.00
82710	5154021	Ayuda adquisición de lentes	5,100.00	0.00	5,100.00
82710	5154021	Ayuda adquisición de lentes	1,700.00	0.00	1,700.00
82710	5154021	Ayuda adquisición de lentes	3,400.00	0.00	3,400.00
82710	5154021	Ayuda adquisición de lentes	1,700.00	0.00	1,700.00
82710	5154021	Ayuda adquisición de lentes	1,700.00	0.00	1,700.00
82710	5154021	Ayuda adquisición de lentes	13,599.99	0.00	13,599.99
82710	5154021	Ayuda adquisición de lentes	0.00	1,700.00	1,700.00
82710	5154021	Ayuda adquisición de lentes	6,499.98	0.00	6,499.98
82710	5154061	Despensa	9,600.00	2,400.00	12,000.00
82710	5154061	Despensa	7,200.00	0.00	7,200.00
82710	5154061	Despensa	3,200.00	800.00	4,000.00
82710	5154061	Despensa	2,400.00	0.00	2,400.00
82710	5154061	Despensa	6,400.00	1,600.00	8,000.00
82710	5154061	Despensa	4,800.00	0.00	4,800.00
82710	5154061	Despensa	8,800.00	2,400.00	11,200.00
82710	5154061	Despensa	7,200.00	0.00	7,200.00
82710	5154061	Despensa	9,600.00	2,400.00	12,000.00
82710	5154061	Despensa	7,200.00	0.00	7,200.00
82710	5154061	Despensa	12,800.00	3,200.00	16,000.00
82710	5154061	Despensa	9,600.00	0.00	9,600.00

## BALANZA DE COMPROBACIÓN A DETALLE AL 31 DE AGOSTO 2021

Plan de Cuentas	Objeto del Gasto	Descripción Objeto del Gasto	Saldo Inicial	Actv Período	Saldo Final
82710	5154061	Despensa	6,400.00	1,600.00	8,000.00
82710	5154061	Despensa	4,800.00	0.00	4,800.00
82710	5154061	Despensa	6,400.00	1,600.00	8,000.00
82710	5154061	Despensa	4,800.00	0.00	4,800.00
82710	5154061	Despensa	6,400.00	1,600.00	8,000.00
82710	5154061	Despensa	4,800.00	0.00	4,800.00
82710	5154061	Despensa	16,000.00	4,000.00	20,000.00
82710	5154061	Despensa	12,000.00	0.00	12,000.00
82710	5154061	Despensa	3,200.00	800.00	4,000.00
82710	5154061	Despensa	2,400.00	0.00	2,400.00
82710	5154061	Despensa	38,400.00	9,600.00	48,000.00
82710	5154061	Despensa	28,800.00	0.00	28,800.00
82710	5154061	Despensa	3,200.00	800.00	4,000.00
82710	5154061	Despensa	2,400.00	0.00	2,400.00
82710	5154061	Despensa	40,400.00	9,600.00	50,000.00
82710	5154061	Despensa	30,000.00	0.00	30,000.00
82710	5154071	Despensa Especial	0.00	38,090.00	38,090.00
82710	5154071	Despensa Especial	0.00	11,769.70	11,769.70
82710	5154071	Despensa Especial	0.00	17,085.50	17,085.50
82710	5154071	Despensa Especial	0.00	25,280.00	25,280.00
82710	5154071	Despensa Especial	0.00	21,779.30	21,779.30
82710	5154071	Despensa Especial	0.00	27,489.70	27,489.70
82710	5154071	Despensa Especial	0.00	12,193.50	12,193.50
82710	5154071	Despensa Especial	0.00	20,586.20	20,586.20
82710	5154071	Despensa Especial	0.00	10,631.60	10,631.60
82710	5154071	Despensa Especial	0.00	33,032.90	33,032.90
82710	5154071	Despensa Especial	0.00	5,315.80	5,315.80
82710	5154071	Despensa Especial	0.00	86,135.40	86,135.40
82710	5154071	Despensa Especial	0.00	6,332.40	6,332.40
82710	5154071	Despensa Especial	0.00	87,003.70	87,003.70
82710	5211011	Materiales Útiles Y Equipos Menores De O	700.00	0.00	700.00
82710	5211011	Materiales Útiles Y Equipos Menores De O	1,325.91	0.00	1,325.91
82710	5211011	Materiales Útiles Y Equipos Menores De O	700.00	0.00	700.00
82710	5211011	Materiales Útiles Y Equipos Menores De O	238.00	6,556.15	6,794.15
82710	5211011	Materiales Útiles Y Equipos Menores De O	36.24	0.00	36.24
82710	5214011	Mat. Útiles Y Equipo Menores De Tecnolo	10,184.32	0.00	10,184.32
82710	5215011	Material Impreso e Información digital.	304,431.56	0.00	304,431.56
82710	5216011	Material De Limpieza	11,061.18	0.00	11,061.18
82710	5216011	Material De Limpieza	1,461.60	0.00	1,461.60
82710	5216011	Material De Limpieza	6,547.00	0.00	6,547.00
82710	5216011	Material De Limpieza	683.00	0.00	683.00
82710	5221011	Productos Alimenticios Para Personas	0.00	410.00	410.00
82710	5222011	Productos alimenticios para animales	555.00	0.00	555.00
82710	5253031	Medicinas Y Productos Farmacéuticos	0.00	1,000.00	1,000.00
82710	5255041	Otros Materiales, Accesorios Y Suministr	4,141.99	0.00	4,141.99
82710	5261011	Combustibles, Lubricantes Y Aditivos Par	262,931.00	38,793.10	301,724.10
82710	5294011	Refacciones Y Accesorios menores De Equi	958.00	0.00	958.00
82710	5296011	Refacciones y accesorios menores de Equi	6,315.52	0.00	6,315.52
82710	5296012	Neumáticos para transporte.	11,613.79	2,004.44	13,618.23
82710	5298011	Refacciones y accesorios menores de maqu	4,542.11	710.00	5,252.11
82710	5311011	Energía Eléctrica	104,887.00	0.00	104,887.00
82710	5311011	Energía Eléctrica	62,519.00	33,932.00	96,451.00
82710	5313011	Agua	24,592.00	0.00	24,592.00
82710	5315011	Telefonía Celular	300.00	0.00	300.00
82710	5317011	Servicio De Acceso De Internet, Redes Y	91,060.00	0.00	91,060.00
82710	5317011	Servicio De Acceso De Internet, Redes Y	872.09	0.00	872.09
82710	5317011	Servicio De Acceso De Internet, Redes Y	256,580.40	0.00	256,580.40

## BALANZA DE COMPROBACIÓN A DETALLE AL 31 DE AGOSTO 2021

Plan de Cuentas	Objeto del Gasto	Descripción Objeto del Gasto	Saldo Inicial	Actv Período	Saldo Final
82710	5317011	Servicio De Acceso De Internet, Redes Y	0.00	45,530.00	45,530.00
82710	5323011	Arrendamiento De Mobiliario Y	12,691.79	0.00	12,691.79
82710	5327011	Arrendamiento de activos intangibles	3,150.86	0.00	3,150.86
82710	5331011	Servicios Legales De Contabilidad, Audit	603.20	0.00	603.20
82710	5331011	Servicios Legales De Contabilidad, Audit	0.00	20,000.00	20,000.00
82710	5331011	Servicios Legales De Contabilidad, Audit	69,600.00	0.00	69,600.00
82710	5333031	Otros Servicios Técnicos O Profesionales	92,432.00	13,568.00	106,000.00
82710	5333031	Otros Servicios Técnicos O Profesionales	162,074.44	0.00	162,074.44
82710	5333031	Otros Servicios Técnicos O Profesionales	797,111.00	0.00	797,111.00
82710	5333031	Otros Servicios Técnicos O Profesionales	94,976.00	13,568.00	108,544.00
82710	5333031	Otros Servicios Técnicos O Profesionales	816,442.59	73,581.21	890,023.80
82710	5334011	Servicios De Capacitación	17,400.00	0.00	17,400.00
82710	5336041	Servicio De Fotocopiado, Digitalización	58.00	0.00	58.00
82710	5336061	Otros Servicios De Apoyo Administrativo	1,160.00	0.00	1,160.00
82710	5336061	Otros Servicios De Apoyo Administrativo	440.80	0.00	440.80
82710	5336061	Otros Servicios De Apoyo Administrativo	106.00	0.00	106.00
82710	5338011	Servicios De Vigilancia	314,634.68	51,968.00	366,602.68
82710	5339011	Servicios profesionales, científicos y t	499.00	0.00	499.00
82710	5341011	Servicios Financieros Y Bancarios	24,483.72	4,309.57	28,793.29
82710	5341011	Servicios Financieros Y Bancarios	191.40	0.00	191.40
82710	5344011	Seguros De Responsabilidad Patrimonial Y	4,333.00	0.00	4,333.00
82710	5345011	Seguro De Bienes Patrimoniales	22,183.87	0.00	22,183.87
82710	5355011	Reparación Y Mantenimiento De Equipo De	79,465.42	0.00	79,465.42
82710	5358011	Servicio De Limpieza Y Manejo De Desecho	185,832.00	31,668.00	217,500.00
82710	5358011	Servicio De Limpieza Y Manejo De Desecho	9,719.96	3,240.00	12,959.96
82710	5359011	Servicios De Jardinería Y Fumigación	18,096.00	3,248.00	21,344.00
82710	5366011	Servicio de creación y difusión de conte	33,599.93	8,400.00	41,999.93
82710	5372011	Pasajes terrestres estatales	940.00	0.00	940.00
82710	5372021	Pasajes Terrestres Nacionales	11,634.24	772.50	12,406.74
82710	5372021	Pasajes Terrestres Nacionales	3,581.72	0.00	3,581.72
82710	5375011	Viáticos estatales	1,220.99	0.00	1,220.99
82710	5375021	Viáticos Nacionales En El País	5,365.75	430.25	5,796.00
82710	5375021	Viáticos Nacionales En El País	973.96	0.00	973.96
82710	5382011	Gastos De Orden Social Y Cultural	620.99	0.00	620.99
82710	5383011	Congresos Y Convenciones	6,960.00	0.00	6,960.00
82710	5383011	Congresos Y Convenciones	4,000.00	0.00	4,000.00
82710	5385011	Gastos De Representación	9,172.99	0.00	9,172.99
82710	5385011	Gastos De Representación	2,348.00	0.00	2,348.00
82710	5392011	Impuestos Y Derechos	2,390.00	0.00	2,390.00
82710	5392011	Impuestos Y Derechos	3,123.00	0.00	3,123.00
82710	5398011	Impuesto A La Nómina	2,332.00	0.00	2,332.00
82710	5398011	Impuesto A La Nómina	20,278.00	3,738.00	24,016.00
82710	5398011	Impuesto A La Nómina	706.00	0.00	706.00
82710	5398011	Impuesto A La Nómina	6,172.00	1,135.00	7,307.00
82710	5398011	Impuesto A La Nómina	1,020.00	0.00	1,020.00
82710	5398011	Impuesto A La Nómina	9,048.00	1,619.00	10,667.00
82710	5398011	Impuesto A La Nómina	4,424.00	0.00	4,424.00
82710	5398011	Impuesto A La Nómina	13,407.00	2,383.00	15,790.00
82710	5398011	Impuesto A La Nómina	1,308.00	0.00	1,308.00
82710	5398011	Impuesto A La Nómina	11,588.00	2,029.00	13,617.00
82710	5398011	Impuesto A La Nómina	1,645.00	0.00	1,645.00
82710	5398011	Impuesto A La Nómina	14,669.00	2,542.00	17,211.00
82710	5398011	Impuesto A La Nómina	731.00	0.00	731.00
82710	5398011	Impuesto A La Nómina	6,543.00	1,124.00	7,667.00
82710	5398011	Impuesto A La Nómina	1,226.00	0.00	1,226.00
82710	5398011	Impuesto A La Nómina	10,780.00	1,959.00	12,739.00
82710	5398011	Impuesto A La Nómina	650.00	0.00	650.00
82710	5398011	Impuesto A La Nómina	5,819.00	969.00	6,788.00
82710	5398011	Impuesto A La Nómina	1,972.00	0.00	1,972.00
82710	5398011	Impuesto A La Nómina	17,625.00	3,036.00	20,661.00
82710	5398011	Impuesto A La Nómina	314.00	0.00	314.00
82710	5398011	Impuesto A La Nómina	2,871.00	482.00	3,353.00
82710	5398011	Impuesto A La Nómina	5,168.00	0.00	5,168.00
82710	5398011	Impuesto A La Nómina	46,455.00	8,017.00	54,472.00
82710	5398011	Impuesto A La Nómina	385.00	0.00	385.00
82710	5398011	Impuesto A La Nómina	3,431.00	586.00	4,017.00

BALANZA DE COMPROBACIÓN A DETALLE AL 31 DE AGOSTO 2021

Plan de Cuentas	Objeto del Gasto	Descripción Objeto del Gasto	Saldo Inicial	Actv Período	Saldo Final
82710	5398011	Impuesto A La Nómina	5,516.00	0.00	5,516.00
82710	5398011	Impuesto A La Nómina	34,936.74	8,045.00	42,981.74
82710	5515011	Equipo De Cómputo Y De Tecnología	19,972.88	0.00	19,972.88
99999	0000000	Recepción OC Activo Fijo	-19,972.88	0.00	-19,972.88
99999	5515011	Equipo De Cómputo Y De Tecnología	19,972.88	0.00	19,972.88
			<b>0.00</b>	<b>0.00</b>	<b>0.00</b>



M. en E. Arturo Adolfo Vallejo Casanova  
Rector



C.P. Fabiola Velázquez Chaparro  
Dirección de Administración y Finanzas

PRESUPUESTO DE INGRESOS ACUMULADO AL 31 DE AGOSTO DE 2021

CONCEPTO		ESTIMADO	AMP/DISM	MODIFICADO	DEVENGADO	RECAUDADO	POR RECAUDAR
<b>RECURSOS</b>							
	Estatal	-14,945,390.00	-248,020.15	-15,193,410.15	-10,949,811.15	-10,949,811.15	-4,243,599.00
	Federal	-10,836,453.00	-1,291,512.33	-12,127,965.33	-9,695,691.33	-9,695,691.33	-2,432,274.00
	Propios	-3,213,338.00	-1,775,865.59	-4,989,203.59	-4,613,162.86	-4,613,162.86	-376,040.73
	<b>TOTALES</b>	<b>-28,995,181.00</b>	<b>-3,315,398.07</b>	<b>-32,310,579.07</b>	<b>-25,258,665.34</b>	<b>-25,258,665.34</b>	<b>-7,051,913.73</b>
<b>RECURSO ESTATAL</b>							
41510	4510401 Rendimientos Estatales	0.00	-5,690.19	-5,690.19	-5,690.19	-5,690.19	0.00
43990	4710217 Otros Ingresos	0.00	-242,329.96	-242,329.96	-242,329.96	-242,329.96	0.00
42210	4910201 Aportaciones Estatales	-14,945,390.00	0.00	-14,945,390.00	-10,701,791.00	-10,701,791.00	-4,243,599.00
	<b>TOTALES</b>	<b>-14,945,390.00</b>	<b>-248,020.15</b>	<b>-15,193,410.15</b>	<b>-10,949,811.15</b>	<b>-10,949,811.15</b>	<b>-4,243,599.00</b>
<b>RECURSO FEDERAL</b>							
41510	4510402 Rendimientos Federales	0.00	-97.56	-97.56	-97.56	-97.56	0.00
42130	4930102 Por Medio De La Federación	-10,836,453.00	0.00	-10,836,453.00	-8,404,179.00	-8,404,179.00	-2,432,274.00
43990	4710217 Otros ingresos	0.00	0.00	0.00	0.00	0.00	0.00
	<b>TOTALES</b>	<b>-10,836,453.00</b>	<b>-97.56</b>	<b>-10,836,550.56</b>	<b>-8,404,276.56</b>	<b>-8,404,276.56</b>	<b>-2,432,274.00</b>
<b>RECURSO PROPIO</b>							
41510	4510403 Rendimientos Propios	0.00	-25,865.59	-25,865.59	-25,865.59	-25,865.59	0.00
41730	Ingresos Por Venta de Bienes y S	-3,213,338.00	100,000.00	-3,113,338.00	-2,737,297.27	-2,737,297.27	-376,040.73
41730	4710215 Convenios de Colaboración Académ	0.00	-1,850,000.00	-1,850,000.00	-1,850,000.00	-1,850,000.00	0.00
42130	4710215 Convenios de Colaboración Academ	0.00	0.00	0.00	0.00	0.00	0.00
43190	4710217 Otros Ingresos	0.00	0.00	0.00	0.00	0.00	0.00
	<b>TOTALES</b>	<b>-3,213,338.00</b>	<b>-1,775,865.59</b>	<b>-4,989,203.59</b>	<b>-4,613,162.86</b>	<b>-4,613,162.86</b>	<b>-376,040.73</b>
<b>RECURSO PRODEP</b>							
41510	4510404 Rendimientos PRODEP	0.00	-15,466.74	-15,466.74	-15,466.74	-15,466.74	0.00
	<b>TOTALES</b>	<b>0.00</b>	<b>-15,466.74</b>	<b>-15,466.74</b>	<b>-15,466.74</b>	<b>-15,466.74</b>	<b>0.00</b>
<b>RECURSO PRODEP 2019</b>							
41510	4510407 Rendimientos PRODEP 2019	0.00	0.00	0.00	0.00	0.00	0.00
42130	4930102 Por Medio de la Federacion	0.00	0.00	0.00	0.00	0.00	0.00
	<b>TOTALES</b>	<b>0.00</b>	<b>0.00</b>	<b>0.00</b>	<b>0.00</b>	<b>0.00</b>	<b>0.00</b>
<b>REC. FORTALECIMIENTO FINANCIERO 2020</b>							
42130	4930102 Por medio de la Federacion	0.00	0.00	0.00	0.00	0.00	0.00
41510	4510409 Rendimientos Fortalecimiento Fin	0.00	-0.66	-0.66	-0.66	-0.66	0.00
	<b>TOTALES</b>	<b>0.00</b>	<b>-0.66</b>	<b>-0.66</b>	<b>-0.66</b>	<b>-0.66</b>	<b>0.00</b>
<b>REC. FORTALECIMIENTO FINANCIERO 2021</b>							
42130	4930102 Por medio de la Federacion	0.00	-1,275,947.37	-1,275,947.37	-1,275,947.37	-1,275,947.37	0.00
41510	4510410 Rendimientos Fortalecimiento Fin	0.00	0.00	0.00	0.00	0.00	0.00
	<b>TOTALES</b>	<b>0.00</b>	<b>-1,275,947.37</b>	<b>-1,275,947.37</b>	<b>-1,275,947.37</b>	<b>-1,275,947.37</b>	<b>0.00</b>
	<b>GRAN TOTAL</b>	<b>-28,995,181.00</b>	<b>-3,315,398.07</b>	<b>-32,310,579.07</b>	<b>-25,258,665.34</b>	<b>-25,258,665.34</b>	<b>-7,051,913.73</b>

M. en E. Arturo Adolfo Vallejo Casanova  
Rector

C.P. Fabiola Velázquez Chaparro  
Dirección de Administración y Finanzas

## PRESUPUESTO DE INGRESOS DETALLE AL 31 DE AGOSTO DE 2021

PLAN CTAS	OBJETO DEL GASTO	GASTO/PARTIDA	FTE	ESTIMADO	AMP/DISM	MODIFICADO	DEVENGADO	RECAUDADO	POR RECAUDAR
<b>RENDIMIENTOS VARIOS</b>									
41510	4510401	Rendimientos Estatales	F21	0.00	-5,690.19	-5,690.19	-5,690.19	-5,690.19	0.00
41510	4510402	Rendimientos Federales	77T	0.00	-97.56	-97.56	-97.56	-97.56	0.00
41510	4510403	Rendimientos Propios	01G	0.00	-25,865.59	-25,865.59	-25,865.59	-25,865.59	0.00
41510	4510404	Rendimientos Promep	74F	0.00	-15,466.74	-15,466.74	-15,466.74	-15,466.74	0.00
41510	4510409	Rendimientos FORTALECIMIENTO FINANCIERO	07T	0.00	-0.66	-0.66	-0.66	-0.66	0.00
<b>Totales</b>				<b>0.00</b>	<b>-47,120.74</b>	<b>-47,120.74</b>	<b>-47,120.74</b>	<b>-47,120.74</b>	<b>0.00</b>
<b>INGRESOS POR VENTA DE BIENES Y SERVICIOS</b>									
41730	4710201	Examen De Admisión	01G	0.00	-105,625.00	-105,625.00	-105,625.00	-105,625.00	0.00
41730	4710202	Inscripciones	01G	0.00	-285,038.00	-285,038.00	-285,038.00	-285,038.00	0.00
41730	4710203	Reinscripciones	01G	-3,213,338.00	1,719,225.00	-1,494,113.00	-1,121,539.27	-1,121,539.27	-372,573.73
41730	4710204	Constancia De Estudios	01G	0.00	-10,664.00	-10,664.00	-10,664.00	-10,664.00	0.00
41730	4710205	Reposición De Credencial Alumno	01G	0.00	-250.00	-250.00	-250.00	-250.00	0.00
41730	4710206	Kárdex	01G	0.00	-9,104.00	-9,104.00	-9,104.00	-9,104.00	0.00
41730	4710207	Examen A Título De Suficiencia	01G	0.00	0.00	0.00	0.00	0.00	0.00
41730	4710208	Examen Extraordinario	01G	0.00	-52,736.00	-52,736.00	-52,736.00	-52,736.00	0.00
41730	4710209	Trámite De Titulación Tsu	01G	0.00	-431,297.00	-431,297.00	-430,297.00	-430,297.00	-1,000.00
41730	4710210	Trámite De Cédula Profesional Para Tsu	01G	0.00	0.00	0.00	0.00	0.00	0.00
41730	4710211	Curso De Idioma Sabatino Para Público En G	01G	0.00	0.00	0.00	0.00	0.00	0.00
41730	4710212	Curso De Idioma Sabatino Para Alumnos Y Fu	01G	0.00	0.00	0.00	0.00	0.00	0.00
41730	4710213	Curso De Idioma Sabatino Por Hijo De Traba	01G	0.00	0.00	0.00	0.00	0.00	0.00
41730	4710218	Certificado de estudios	01G	0.00	-1,855.00	-1,855.00	-1,855.00	-1,855.00	0.00
41730	4710221	Trámite de equivalencia de estudios	01G	0.00	-1,374.00	-1,374.00	-1,374.00	-1,374.00	0.00
41730	4710222	Servicios de capacitación al sector produc	01G	0.00	0.00	0.00	0.00	0.00	0.00
41730	4710223	Renta de locker	01G	0.00	0.00	0.00	0.00	0.00	0.00
41730	4710224	Certificado de Estudios	01G	0.00	0.00	0.00	0.00	0.00	0.00
41730	4710227	Acta de Exención de Examen Profesional	01G	0.00	-28,096.00	-28,096.00	-28,096.00	-28,096.00	0.00
41730	4710228	SERVICIOS TECNOLÓGICOS	01G	0.00	0.00	0.00	0.00	0.00	0.00
41730	4710229	Inscripción a Ingeniería	01G	0.00	-128,805.00	-128,805.00	-128,805.00	-128,805.00	0.00
41730	4710230	Reinscripción a Ingeniería	01G	0.00	-561,768.00	-561,768.00	-559,301.00	-559,301.00	-2,467.00
41730	4710231	Constancia de Titulación	01G	0.00	-2,488.00	-2,488.00	-2,488.00	-2,488.00	0.00
41730	4710236	Duplicado de Certificado de Estudios	01G	0.00	0.00	0.00	0.00	0.00	0.00
41730	4710238	Duplicado de acta de exención de examen pr	01G	0.00	-125.00	-125.00	-125.00	-125.00	0.00
41730	4710239	Curso Remedial Matemáticas	01G	0.00	0.00	0.00	0.00	0.00	0.00
41730	4710240	Penalización por mora de Reinscripción Ing	01G	0.00	0.00	0.00	0.00	0.00	0.00
41730	4710241	Penalización por mora de Reinscripción TSU	01G	0.00	0.00	0.00	0.00	0.00	0.00
41730	4710244	Curso de Idiomas Estudiantes en General	01G	0.00	0.00	0.00	0.00	0.00	0.00
<b>Totales</b>				<b>-3,213,338.00</b>	<b>100,000.00</b>	<b>-3,113,338.00</b>	<b>-2,737,297.27</b>	<b>-2,737,297.27</b>	<b>-376,040.73</b>
<b>CONVENIOS</b>									
41730	4710215	Convenios De Colaboración Académica	01G	0.00	-1,850,000.00	-1,850,000.00	-1,850,000.00	-1,850,000.00	0.00
<b>Totales</b>				<b>0.00</b>	<b>-1,850,000.00</b>	<b>-1,850,000.00</b>	<b>-1,850,000.00</b>	<b>-1,850,000.00</b>	<b>0.00</b>
<b>OTROS INGRESOS</b>									
43990	4710217	Otros Ingresos	F21	0.00	-242,329.96	-242,329.96	-242,329.96	-242,329.96	0.00
<b>Totales</b>				<b>0.00</b>	<b>-242,329.96</b>	<b>-242,329.96</b>	<b>-242,329.96</b>	<b>-242,329.96</b>	<b>0.00</b>
<b>PARTICIPACIONES Y APORTACIONES</b>									
42130	4930102	Por Medio De La Federación	77T	-10,836,453.00	0.00	-10,836,453.00	-8,404,179.00	-8,404,179.00	-2,432,274.00
42130	4930102	Por Medio De La Federación	E20	0.00	-1,275,947.37	-1,275,947.37	-1,275,947.37	-1,275,947.37	0.00
<b>Totales</b>				<b>-10,836,453.00</b>	<b>-1,275,947.37</b>	<b>-12,112,400.37</b>	<b>-9,680,126.37</b>	<b>-9,680,126.37</b>	<b>-2,432,274.00</b>
<b>TRANSFERENCIAS, ASIGNACIONES, SUBSIDIOS Y OTRAS AYUDAS</b>									
42210	4910201	Aportaciones Estatales	F21	-14,945,390.00	0.00	-14,945,390.00	-10,701,791.00	-10,701,791.00	-4,243,599.00
<b>Totales</b>				<b>-14,945,390.00</b>	<b>0.00</b>	<b>-14,945,390.00</b>	<b>-10,701,791.00</b>	<b>-10,701,791.00</b>	<b>-4,243,599.00</b>
<b>TOTAL</b>				<b>-28,995,181.00</b>	<b>-3,315,398.07</b>	<b>-32,310,579.07</b>	<b>-25,258,665.34</b>	<b>-25,258,665.34</b>	<b>-7,051,913.73</b>

 M. en E. Arturo Adolfo Vallejo Casanova  
Rector

 C.P. Fabiola Velázquez Chaparro  
Dirección de Administración y Finanzas

PRESUPUESTO DE EGRESOS ACUMULADO AL 31 DE AGOSTO DE 2021

CONCEPTO	AUTORIZADO	AMP/DISM	ACTUALIZADO	COMPROMISO	EJERCIDO	POR EJERCER
<b>Presupuesto</b>						
1000 SERVICIOS PERSONALES	22,975,527.00	-1,141,578.79	21,833,948.21	0.00	13,239,405.43	8,594,542.78
2000 MATERIALES Y SUMINISTROS	636,959.00	832,917.28	1,469,876.28	49,861.52	773,194.54	646,820.22
3000 SERVICIOS GENERALES	5,291,040.00	4,382,234.62	9,673,274.62	505,786.05	4,249,483.01	4,918,005.56
4000 TRANSFERENCIAS, ASIGNACIONES...	91,655.00	42,000.00	133,655.00	0.00	0.00	133,655.00
5000 BIENES MUEBLES	0.00	902,689.39	902,689.39	0.00	19,972.88	882,716.51
9000 DEUDA PUBLICA	0.00	0.00	0.00	0.00	0.00	0.00
<b>TOTALES</b>	<b>28,995,181.00</b>	<b>5,018,262.50</b>	<b>34,013,443.50</b>	<b>555,647.57</b>	<b>18,282,055.86</b>	<b>15,175,740.07</b>
<b>Recurso Estatal</b>						
1000 SERVICIOS PERSONALES	12,154,431.00	-1,129,548.15	11,024,882.85	0.00	5,637,357.98	5,387,524.87
2000 MATERIALES Y SUMINISTROS	235,293.00	503,821.04	739,114.04	30,000.00	705,978.57	3,135.47
3000 SERVICIOS GENERALES	2,519,091.00	873,747.26	3,392,838.26	13,166.00	1,843,017.98	1,536,654.28
4000 TRANSFERENCIAS, ASIGNACIONES..	36,575.00	0.00	36,575.00	0.00	0.00	36,575.00
5000 BIENES INMUEBLES	0.00	0.00	0.00	0.00	0.00	0.00
<b>TOTALES</b>	<b>14,945,390.00</b>	<b>248,020.15</b>	<b>15,193,410.15</b>	<b>43,166.00</b>	<b>8,186,354.53</b>	<b>6,963,889.62</b>
<b>Recurso Federal</b>						
1000 SERVICIOS PERSONALES	10,821,096.00	-12,030.64	10,809,065.36	0.00	7,602,047.45	3,207,017.91
2000 MATERIALES Y SUMINISTROS	0.00	0.00	0.00	0.00	0.00	0.00
3000 SERVICIOS GENERALES	15,357.00	12,128.20	27,485.20	0.00	27,397.00	88.20
4000 TRANSFERENCIAS, ASIGNACIONES...	0.00	0.00	0.00	0.00	0.00	0.00
5000 BIENES MUEBLES	0.00	0.00	0.00	0.00	0.00	0.00
<b>TOTALES</b>	<b>10,836,453.00</b>	<b>97.56</b>	<b>10,836,550.56</b>	<b>0.00</b>	<b>7,629,444.45</b>	<b>3,207,106.11</b>
<b>Recurso Propio</b>						
1000 SERVICIOS PERSONALES	0.00	0.00	0.00	0.00	0.00	0.00
2000 MATERIALES Y SUMINISTROS	401,666.00	148,816.00	550,482.00	19,861.52	67,179.73	463,440.75
3000 SERVICIOS GENERALES	2,756,592.00	1,786,954.32	4,543,546.32	492,620.05	1,454,419.27	2,596,507.00
4000 TRANSFERENCIAS, ASIGNACIONES...	55,080.00	42,000.00	97,080.00	0.00	0.00	97,080.00
5000 BIENES MUEBLES	0.00	742,764.00	742,764.00	0.00	0.00	742,764.00
9000 DEUDA PUBLICA	0.00	0.00	0.00	0.00	0.00	0.00
<b>TOTALES</b>	<b>3,213,338.00</b>	<b>2,720,534.32</b>	<b>5,933,872.32</b>	<b>512,481.57</b>	<b>1,521,599.00</b>	<b>3,899,791.75</b>
<b>Recurso PRODEP</b>						
1000 SERVICIOS PERSONALES	0.00	0.00	0.00	0.00	0.00	0.00
2000 MATERIALES Y SUMINISTROS	0.00	180,244.00	180,244.00	0.00	0.00	180,244.00
3000 SERVICIOS GENERALES	0.00	433,453.59	433,453.59	0.00	0.00	433,453.59
4000 TRANSFERENCIAS, ASIGNACIONES...	0.00	0.00	0.00	0.00	0.00	0.00
5000 BIENES MUEBLES	0.00	88,050.00	88,050.00	0.00	0.00	88,050.00
<b>TOTALES</b>	<b>0.00</b>	<b>701,747.59</b>	<b>701,747.59</b>	<b>0.00</b>	<b>0.00</b>	<b>701,747.59</b>
<b>Recurso PRODEP 2019</b>						
1000 RECURSOS MATERIALES	0.00	0.00	0.00	0.00	0.00	0.00
2000 MATERIALES Y SUMINISTROS	0.00	0.00	0.00	0.00	0.00	0.00
3000 SERVICIOS GENERALES	0.00	3.88	3.88	0.00	0.00	3.88
4000 TRANSFERENCIAS, ASIGNACIONES...	0.00	0.00	0.00	0.00	0.00	0.00
5000 BIENES MUEBLES	0.00	71,875.39	71,875.39	0.00	19,972.88	51,902.51
<b>TOTALES</b>	<b>0.00</b>	<b>71,879.27</b>	<b>71,879.27</b>	<b>0.00</b>	<b>19,972.88</b>	<b>51,906.39</b>

PRESUPUESTO DE EGRESOS ACUMULADO AL 31 DE AGOSTO DE 2021

CONCEPTO	AUTORIZADO	AMP/DISM	ACTUALIZADO	COMPROMISO	EJERCIDO	POR EJERCER
<b>REC FORTALECIMIENTO FINANCIERO 2021</b>						
1000 RECURSOS MATERIALES	0.00	0.00	0.00	0.00	0.00	0.00
2000 MATERIALES Y SUMINISTROS	0.00	0.00	0.00	0.00	0.00	0.00
3000 SERVICIOS GENERALES	0.00	1,275,947.37	1,275,947.37	0.00	924,648.76	351,298.61
4000 TRANSFERENCIAS, ASIGNACIONES...	0.00	0.00	0.00	0.00	0.00	0.00
5000 BIENES MUEBLES	0.00	0.00	0.00	0.00	0.00	0.00
<b>TOTALES</b>	<b>0.00</b>	<b>1,275,947.37</b>	<b>1,275,947.37</b>	<b>0.00</b>	<b>924,648.76</b>	<b>351,298.61</b>
<b>REC FORTALECIMIENTO FINANCIERO</b>						
1000 RECURSOS MATERIALES	0.00	0.00	0.00	0.00	0.00	0.00
2000 MATERIALES Y SUMINISTROS	0.00	36.24	36.24	0.00	36.24	0.00
3000 SERVICIOS GENERALES	0.00	0.00	0.00	0.00	0.00	0.00
4000 TRANSFERENCIAS, ASIGNACIONES...	0.00	0.00	0.00	0.00	0.00	0.00
5000 BIENES MUEBLES	0.00	0.00	0.00	0.00	0.00	0.00
<b>TOTALES</b>	<b>0.00</b>	<b>36.24</b>	<b>36.24</b>	<b>0.00</b>	<b>36.24</b>	<b>0.00</b>
<b>GRAN TOTAL</b>	<b>28,995,181.00</b>	<b>5,018,262.50</b>	<b>34,013,443.50</b>	<b>555,647.57</b>	<b>18,282,055.86</b>	<b>15,175,740.07</b>

M. en E. Arturo Adolfo Vallejo Casanova  
Rector

C.P. Fabiola Velázquez Chaparro  
Dirección de Administración y Finanzas

## PRESUPUESTO DE EGRESOS DETALLE AL 31 DE AGOSTO DE 2021

REC	3ER NIV	OBJETO GTO	DESCRIPCION DE LA CUENTA	Suma de AUTORIZADO	Suma de AMP/DISM	Suma de ACTUALIZADO	Suma de COMPROMISO	Suma de EJERCIDO	Suma de POR EJERCER
01G	511	5113011	Sueldo Base Al Personal Permanente	0.00	0.00	0.00	0.00	0.00	0.00
	513	5132011	Primas De Vacaciones Y Dominical	0.00	0.00	0.00	0.00	0.00	0.00
		5132031	Gratificación De Fin De Año	0.00	0.00	0.00	0.00	0.00	0.00
		5137011	Honorarios Especiales	0.00	0.00	0.00	0.00	0.00	0.00
	514	5141021	Cuotas Del IMSS	0.00	0.00	0.00	0.00	0.00	0.00
		5144011	Seguro De Vida	0.00	0.00	0.00	0.00	0.00	0.00
	515	5152011	Liquidaciones Por Indemnización	0.00	0.00	0.00	0.00	0.00	0.00
		5152031	Antigüedad	0.00	0.00	0.00	0.00	0.00	0.00
	521	5211011	Materiales Útiles Y Equipos Menores De O	80,000.00	-876.00	79,124.00	3,020.64	9,520.06	66,583.30
		5214011	Mat. Útiles Y Equipo Menores De Tecnolo	94,050.00	0.00	94,050.00	0.00	10,184.32	83,865.68
		5215011	Material Impreso e Información digital.	20,000.00	0.00	20,000.00	0.00	0.00	20,000.00
		5216011	Material De Limpieza	80,000.00	2,144.60	82,144.60	0.00	13,205.78	68,938.82
	522	5221011	Productos Alimenticios Para Personas	2,000.00	410.00	2,410.00	0.00	410.00	2,000.00
		5221021	Productos alimenticios para el personal	0.00	0.00	0.00	0.00	0.00	0.00
		5222011	Productos alimenticios para animales	0.00	555.00	555.00	0.00	555.00	0.00
	524	5241011	Material Eléctrico Y Electrónico	0.00	0.00	0.00	0.00	0.00	0.00
		5246011	Material Eléctrico Y Electrónico	0.00	0.00	0.00	0.00	0.00	0.00
		5247011	Artículos Metálicos para la Construcción	0.00	0.00	0.00	0.00	0.00	0.00
		5249011	Materiales Y Accesorios Para Mantenimien	0.00	0.00	0.00	0.00	0.00	0.00
		5249021	Otros Materiales Y Artículos De Construc	3,000.00	0.00	3,000.00	0.00	0.00	3,000.00
	525	5251011	Productos Químicos Básicos	0.00	0.00	0.00	0.00	0.00	0.00
		5252011	Fertilizantes, pesticidas y otros agroqu	0.00	0.00	0.00	0.00	0.00	0.00
		5253011	Vacunas	0.00	0.00	0.00	0.00	0.00	0.00
		5253031	Medicinas Y Productos Farmacéuticos	17,399.00	1,000.00	18,399.00	16,840.88	1,000.00	558.12
		5255011	Bolsas de sangre	0.00	0.00	0.00	0.00	0.00	0.00
		5255031	Materiales, accesorios y suministros de	0.00	22,829.00	22,829.00	0.00	0.00	22,829.00
		5255041	Otros Materiales, Accesorios Y Suministr	20,000.00	116,127.00	136,127.00	0.00	4,141.99	131,985.01
		5259011	Substancias Químicas Para Laboratorio Mé	0.00	0.00	0.00	0.00	0.00	0.00
	526	5261011	Combustibles, Lubricantes Y Aditivos Par	36,076.00	-9,673.71	26,402.29	0.00	0.00	26,402.29
	527	5271011	Vestuario Y Uniformes	5,382.00	0.00	5,382.00	0.00	0.00	5,382.00
		5272011	Prendas De Seguridad Y Protección Person	0.00	0.00	0.00	0.00	0.00	0.00
		5273011	Artículos Deportivos	0.00	0.00	0.00	0.00	0.00	0.00
		5274011	Productos textiles	0.00	0.00	0.00	0.00	0.00	0.00
		5275011	Blancos Y Otros Productos Textiles, Exce	0.00	0.00	0.00	0.00	0.00	0.00
	529	5291011	Herramientas Menores	5,000.00	7,540.00	12,540.00	0.00	0.00	12,540.00
		5292011	Refacciones Y Accesorios Menores De Edif	6,887.00	0.00	6,887.00	0.00	0.00	6,887.00
		5293011	Refacciones Y Accesorios Menores De Mobi	2,090.00	0.00	2,090.00	0.00	0.00	2,090.00
		5294011	Refacciones Y Accesorios menores De Equi	0.00	959.00	959.00	0.00	958.00	1.00
		5295011	Refacciones Y Accesorios menores De Equi	0.00	0.00	0.00	0.00	0.00	0.00
		5296011	Refacciones Y Accesorios menores De Equi	0.00	7,326.00	7,326.00	0.00	7,326.00	0.00
		5296012	Neumáticos para transporte.	26,125.00	-1,120.00	25,005.00	0.00	14,626.47	10,378.53
		5298011	Refacciones y accesorios menores de maqu	3,657.00	1,595.11	5,252.11	0.00	5,252.11	0.00
	531	5311011	Energía Eléctrica	100,000.00	59,030.38	159,030.38	0.00	104,887.00	54,143.38
		5312011	Gas	800.00	0.00	800.00	0.00	0.00	800.00
		5313011	Agua	0.00	0.00	0.00	0.00	0.00	0.00
		5315011	Telefonía Celular	0.00	300.00	300.00	0.00	300.00	0.00
		5317011	Servicio De Acceso De Internet, Redes Y	320,061.00	165,157.92	485,218.92	0.00	348,512.49	136,706.43
		5318011	Servicios Postales Y Telegráficos	3,000.00	0.00	3,000.00	0.00	0.00	3,000.00
	532	5323011	Arrendamiento De Mobiliario Y	50,000.00	-30,000.00	20,000.00	0.00	12,691.79	7,308.21
		5327011	Arrendamiento de activos intangibles	0.00	3,655.00	3,655.00	0.00	3,655.00	0.00
		5329011	Espacios De Estacionamiento	0.00	0.00	0.00	0.00	0.00	0.00
	533	5331011	Servicios Legales De Contabilidad, Audit	20,000.00	67,489.99	87,489.99	0.00	22,489.99	65,000.00
		5333011	Servicios De Consultoría Admva. Procesos	0.00	280,000.00	280,000.00	0.00	0.00	280,000.00
		5333031	Otros Servicios Técnicos O Profesionales	0.00	0.00	0.00	0.00	0.00	0.00
		5334011	Servicios De Capacitación	0.00	17,400.00	17,400.00	0.00	17,400.00	0.00
		5335011	Serv de Invest Cientif y Des	0.00	396,100.00	396,100.00	0.00	0.00	396,100.00
		5336011	Impresiones De Documentos Oficiales Para	0.00	0.00	0.00	0.00	0.00	0.00
		5336021	Publicaciones Oficiales P/Difusión E Inf	0.00	0.00	0.00	0.00	0.00	0.00
		5336041	Servicio De Fotocopiado, Digitalización	0.00	58.00	58.00	0.00	58.00	0.00
		5336051	Publicaciones Oficiales Para Difusión	1,359.00	20,000.00	21,359.00	0.00	0.00	21,359.00
		5336061	Otros Servicios De Apoyo Administrativo	0.00	1,706.80	1,706.80	0.00	1,706.80	0.00
		5338011	Servicios De Vigilancia	660,000.00	10,853.94	670,853.94	259,840.00	366,602.68	44,411.26
		5339011	Servicios profesionales, científicos y t	0.00	499.00	499.00	0.00	499.00	0.00
	534	5341011	Servicios Financieros Y Bancarios	31,350.00	35,820.58	67,170.58	0.00	28,793.29	38,377.29
		5344011	Seguros De Responsabilidad Patrimonial Y	0.00	4,333.00	4,333.00	0.00	4,333.00	0.00
		5344021	Fianzas de fidelidad	4,639.00	0.00	4,639.00	0.00	0.00	4,639.00
		5345011	Seguro De Bienes Patrimoniales	168,182.00	44,803.51	212,985.51	0.00	115,686.50	97,299.01
	535	5351011	Conservación Y Mantenimiento Menor De In	0.00	29,493.65	29,493.65	0.00	0.00	29,493.65

## PRESUPUESTO DE EGRESOS DETALLE AL 31 DE AGOSTO DE 2021

REC	3ER NIV	OBJETO GTO	DESCRIPCION DE LA CUENTA	Suma de AUTORIZADO	Suma de AMP/DISM	Suma de ACTUALIZADO	Suma de COMPROMISO	Suma de EJERCIDO	Suma de POR EJERCER
	535	5352011	Mantenimiento y conservación de mobiliario	0.00	0.00	0.00	0.00	0.00	0.00
		5352021	Mantenimiento Y Conservación De Equipo D	0.00	0.00	0.00	0.00	0.00	0.00
		5352041	MANTENIMIENTO Y CONSERVACIÓN DE EQUIPO E	0.00	0.00	0.00	0.00	0.00	0.00
		5353011	Instalación, reparación y mantenimiento	0.00	0.00	0.00	0.00	0.00	0.00
		5354011	Instalación, reparación y mantenimiento	0.00	0.00	0.00	0.00	0.00	0.00
		5355011	Reparación Y Mantenimiento De Equipo De	104,500.00	0.00	104,500.00	0.00	79,465.42	25,034.58
		5357011	Instalación, reparación y mantenimiento	20,900.00	0.00	20,900.00	0.00	0.00	20,900.00
		5358011	Servicio De Limpieza Y Manejo De Desecho	470,000.00	126,929.00	596,929.00	174,540.00	230,459.96	191,929.04
		5358021	Manejo de Desechos (RPBI)	2,090.00	0.00	2,090.00	0.00	0.00	2,090.00
		5359011	Servicios De Jardinería Y Fumigación	56,430.00	25,185.33	81,615.33	16,240.00	21,344.00	44,031.33
	536	5361011	Dif Radio Y Tv Actividades Gubernamental	0.00	0.00	0.00	0.00	0.00	0.00
		5362011	Difusión Por Radio, Televisión Y Otros Y	33,440.00	0.00	33,440.00	0.00	0.00	33,440.00
		5366011	Servicio de creación y difusión de conte	94,050.00	0.00	94,050.00	42,000.05	41,999.96	10,049.99
	537	5371021	Pasajes Aéreos Nacionales	0.00	0.00	0.00	0.00	0.00	0.00
		5371031	Pasajes Aéreos Internacionales	0.00	0.00	0.00	0.00	0.00	0.00
		5372011	Pasajes terrestres estatales	2,090.00	-300.00	1,790.00	0.00	940.00	850.00
		5372021	Pasajes Terrestres Nacionales	59,711.00	4,923.96	64,634.96	0.00	15,988.46	48,646.50
		5372031	Pasajes Terrestres Internacionales	0.00	0.00	0.00	0.00	0.00	0.00
		5375011	Viáticos estatales	2,090.00	60.99	2,150.99	0.00	1,220.99	930.00
		5375021	Viáticos Nacionales En El País	73,150.00	43,780.26	116,930.26	0.00	6,769.96	110,160.30
		5376011	Viáticos en el extranjero	0.00	0.00	0.00	0.00	0.00	0.00
	538	5382011	Gastos De Orden Social Y Cultural	215,270.00	620.99	215,890.99	0.00	620.99	215,270.00
		5383011	Congresos Y Convenciones	177,650.00	-17,400.00	160,250.00	0.00	10,960.00	149,290.00
		5385011	Gastos De Representación	52,250.00	0.00	52,250.00	0.00	11,520.99	40,729.01
	539	5392011	Impuestos Y Derechos	33,580.00	496,452.02	530,032.02	0.00	5,513.00	524,519.02
		5398011	Impuesto A La Nómina	0.00	0.00	0.00	0.00	0.00	0.00
	544	5442021	Becas Estudiantes	55,080.00	42,000.00	97,080.00	0.00	0.00	97,080.00
	553	5532011	Instrumental médico y de laboratorio	0.00	669,916.00	669,916.00	0.00	0.00	669,916.00
	556	5561011	Maquinaria y equipo agropecuario	0.00	72,848.00	72,848.00	0.00	0.00	72,848.00
07T	513	5132031	Gratificación De Fin De Año	0.00	0.00	0.00	0.00	0.00	0.00
	521	5211011	Materiales Útiles Y Equipos Menores De O	0.00	36.24	36.24	0.00	36.24	0.00
	526	5261011	Combustibles, Lubricantes Y Aditivos Par	0.00	0.00	0.00	0.00	0.00	0.00
	534	5341011	Servicios Financieros Y Bancarios	0.00	0.00	0.00	0.00	0.00	0.00
28R	521	5211011	Materiales Útiles Y Equipos Menores De O	0.00	0.00	0.00	0.00	0.00	0.00
	529	5294011	Refacciones Y Accesorios menores De Equi	0.00	0.00	0.00	0.00	0.00	0.00
	534	5341011	Servicios Financieros Y Bancarios	0.00	3.88	3.88	0.00	0.00	3.88
	551	5515011	Equipo De Cómputo Y De Tecnología	0.00	71,875.39	71,875.39	0.00	19,972.88	51,902.51
74F	524	5241011	Material Eléctrico Y Electrónico	0.00	0.00	0.00	0.00	0.00	0.00
		5246011	Material Eléctrico Y Electrónico	0.00	180,244.00	180,244.00	0.00	0.00	180,244.00
	525	5251011	Productos Químicos Básicos	0.00	0.00	0.00	0.00	0.00	0.00
	533	5334011	Servicios De Capacitación	0.00	227,343.00	227,343.00	0.00	0.00	227,343.00
		5336061	Otros Servicios De Apoyo Administrativo	0.00	0.00	0.00	0.00	0.00	0.00
	534	5341011	Servicios Financieros Y Bancarios	0.00	151,558.23	151,558.23	0.00	0.00	151,558.23
	535	5351011	Conservación Y Mantenimiento Menor De In	0.00	0.00	0.00	0.00	0.00	0.00
	537	5372011	Pasajes terrestres estatales	0.00	54,552.36	54,552.36	0.00	0.00	54,552.36
		5372021	Pasajes Terrestres Nacionales	0.00	0.00	0.00	0.00	0.00	0.00
		5375021	Viáticos Nacionales En El País	0.00	0.00	0.00	0.00	0.00	0.00
	538	5383011	Congresos Y Convenciones	0.00	0.00	0.00	0.00	0.00	0.00
	553	5531011	Equipo Médico Y De Laboratorio	0.00	88,050.00	88,050.00	0.00	0.00	88,050.00
77T	511	5113011	Sueldo Base Al Personal Permanente	7,033,718.00	-45,278.65	6,988,439.35	0.00	5,920,297.35	1,068,142.00
	513	5131011	Prima quinquenal por años de servicios e	127,211.00	0.00	127,211.00	0.00	95,391.10	31,819.90
		5132011	Primas De Vacaciones Y Dominical	413,892.00	8,969.90	422,861.90	0.00	422,861.89	0.01
		5132031	Gratificación De Fin De Año	1,379,645.00	0.00	1,379,645.00	0.00	0.00	1,379,645.00
	514	5141021	Cuotas Del IMSS	625,163.00	0.00	625,163.00	0.00	248,337.72	376,825.28
		5143011	Aportaciones Al Sistema De Ahorro Para E	621,277.00	-21,128.19	600,148.81	0.00	299,233.69	300,915.12
	515	5154061	Despensa	259,200.00	0.00	259,200.00	0.00	213,200.00	46,000.00
		5154071	Despensa Especial	360,990.00	45,406.30	406,396.30	0.00	402,725.70	3,670.60
	534	5341011	Servicios Financieros Y Bancarios	0.00	88.20	88.20	0.00	0.00	88.20
	539	5398011	Impuesto A La Nómina	15,357.00	12,040.00	27,397.00	0.00	27,397.00	0.00
E20	533	5333031	Otros Servicios Técnicos O Profesionales	0.00	1,275,947.37	1,275,947.37	0.00	924,648.76	351,298.61
F21	511	5113011	Sueldo Base Al Personal Permanente	7,405,885.00	-368,105.11	7,037,779.89	0.00	3,796,257.20	3,241,522.69
	513	5131011	Prima quinquenal por años de servicios e	127,211.00	0.00	127,211.00	0.00	53,685.85	73,525.15
		5132011	Primas De Vacaciones Y Dominical	428,418.00	0.00	428,418.00	0.00	7,769.03	420,648.97
		5132031	Gratificación De Fin De Año	1,428,055.00	-304,431.56	1,123,623.44	0.00	25,896.80	1,097,726.64
	514	5141021	Cuotas Del IMSS	625,161.00	286,369.06	911,530.06	0.00	911,249.34	280.72
		5143011	Aportaciones Al Sistema De Ahorro Para E	629,051.00	151,418.94	780,469.94	0.00	446,639.27	333,830.67
		5144011	Seguro De Vida	130,000.00	-69,682.89	60,317.11	0.00	60,317.11	0.00
	515	5152031	Antigüedad	0.00	159,943.41	159,943.41	0.00	159,943.41	0.00

## PRESUPUESTO DE EGRESOS DETALLE AL 31 DE AGOSTO DE 2021

REC	3ER NIV	OBJETO GTO	DESCRIPCION DE LA CUENTA	Suma de AUTORIZADO	Suma de AMP/DISM	Suma de ACTUALIZADO	Suma de COMPROMISO	Suma de EJERCIDO	Suma de POR EJERCER
F21	515	5154011	Pago por fallecimiento de padres, cónyug	56,790.00	0.00	56,790.00	0.00	3,300.00	53,490.00
		5154021	Ayuda adquisición de lentes	70,000.00	0.00	70,000.00	0.00	43,899.97	26,100.03
		5154061	Despensa	268,800.00	0.00	268,800.00	0.00	128,400.00	140,400.00
	516	5161011	Incrementos a las percepciones	985,060.00	-985,060.00	0.00	0.00	0.00	0.00
	521	5215011	Material Impreso e información digital.	0.00	304,431.56	304,431.56	0.00	304,431.56	0.00
		5216011	Material De Limpieza	0.00	6,547.00	6,547.00	0.00	6,547.00	0.00
	525	5252011	Fertilizantes, pesticidas y otros agroqu	3,135.00	0.00	3,135.00	0.00	0.00	3,135.00
	526	5261011	Combustibles, Lubricantes Y Aditivos Par	232,158.00	192,842.48	425,000.48	30,000.00	395,000.01	0.47
	531	5311011	Energía Eléctrica	0.00	102,615.45	102,615.45	0.00	96,451.00	6,164.45
		5313011	Agua	29,260.00	-191.40	29,068.60	0.00	24,592.00	4,476.60
		5317011	Servicio De Acceso De Internet, Redes Y	0.00	112,407.03	112,407.03	0.00	45,530.00	66,877.03
	533	5331011	Servicios Legales De Contabilidad, Audit	77,725.00	69,600.00	147,325.00	0.00	69,600.00	77,725.00
		5333031	Otros Servicios Técnicos O Profesionales	1,846,478.00	755,116.59	2,601,594.59	0.00	1,365,366.84	1,236,227.75
	534	5341011	Servicios Financieros Y Bancarios	0.00	5,881.59	5,881.59	0.00	191.40	5,690.19
	535	5351011	Conservación Y Mantenimiento Menor De In	91,825.00	-78,400.00	13,425.00	13,166.00	0.00	259.00
	537	5372011	Pasajes terrestres estatales	2,090.00	0.00	2,090.00	0.00	0.00	2,090.00
		5375011	Viáticos estatales	15,675.00	-6,547.00	9,128.00	0.00	0.00	9,128.00
	539	5392011	Impuestos Y Derechos	86,735.00	-86,735.00	0.00	0.00	0.00	0.00
		5398011	Impuesto A La Nómina	369,303.00	0.00	369,303.00	0.00	241,286.74	128,016.26
	544	5442011	BECAS Hijos de Trabajadores	36,575.00	0.00	36,575.00	0.00	0.00	36,575.00
<b>Total general</b>				<b>28,995,181.00</b>	<b>5,018,262.50</b>	<b>34,013,443.50</b>	<b>555,647.57</b>	<b>18,282,055.86</b>	<b>15,175,740.07</b>

M. en E. Arturo Adolfo Vallejo Casanova  
Rector

C.P. Fabiola Velázquez Chaparro  
Dirección de Administración y Finanzas